



SERVICIOS DE SALUD DE SINALOA

SUBDIRECCION DE EPIDEMIOLOGIA

COVID-19 SINALOA

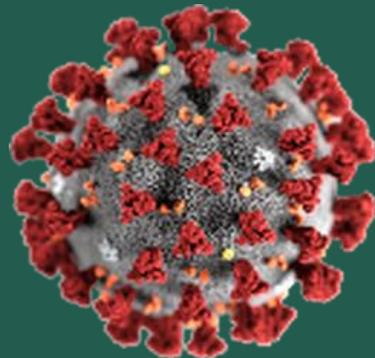
Comunicado Técnico Diario

NUEVA
NORMALIDAD

viernes, 14 de agosto de 2020

SALUD

SECRETARÍA DE SALUD



Dr. José Pablo Güémez Alvarez
Jefe de Depto. De Vigilancia Epidemiologica
Servicios de Salud de Sinaloa

Fecha Corte:	14/ago/2020
Hora Corte:	4:21 pm



SERVICIOS DE SALUD DE SINALOA
SUBDIRECCION DE EPIDEMIOLOGIA

PANORAMA EPIDEMIOLOGICO DE COVID-19
SINALOA

Información diaria

**NUEVA
NORMALIDAD**

viernes, 14 de agosto de 2020

SALUD
SECRETARÍA DE SALUD



SERVICIOS DE SALUD DE SINALOA

SINALOA , PLATAFORMA DE VIGILANCIA EPIDEMIOLOGICA COVID-19; ENTIDAD NOTIFICANTE

ESTADOS	Notificados en Plataforma	Acumulados al 14/ago/2020		RESULTADO FINAL			DEFUNCION	Letalidad	Tasa de Incidencia
	Num.-	Femeninos	Masculinos	POSITIVO SARS-CoV-2	No positivo SARS-CoV-2	Resultado pendiente			
AGUASCALIENTES	13,683	7,257	6,426	4,760	8,911	12	314	6.6%	331.79
BAJA CALIFORNIA	23,180	11,655	11,525	14,868	8,083	229	2,844	19.1%	409.04
BAJA CALIFORNIA SUR	12,823	6,715	6,108	5,938	6,865	20	241	4.1%	737.91
CAMPECHE	9,141	3,899	5,242	5,218	3,899	24	655	12.6%	521.48
COAHUILA DE ZARAGOZA	39,129	20,296	18,833	16,949	21,238	942	1,038	6.1%	526.58
COLIMA	4,459	2,250	2,209	2,592	1,865	2	305	11.8%	330.13
CHIAPAS	8,855	4,047	4,808	5,759	2,993	103	966	16.8%	100.50
CHIHUAHUA	12,711	6,352	6,359	6,329	5,878	504	1,002	15.8%	166.49
CIUDAD DE MÉXICO	242,584	122,543	120,041	101,140	135,323	6,121	9,668	9.6%	1121.45
DURANGO	14,793	7,903	6,890	4,993	9,361	439	362	7.3%	267.15
GUANAJUATO	58,555	30,583	27,972	25,504	32,760	291	1,335	5.2%	409.49
GUERRERO	20,836	10,214	10,622	12,652	7,872	312	1,492	11.8%	345.96
HIDALGO	13,110	6,390	6,720	8,105	4,968	37	1,285	15.9%	262.60
JALISCO	41,679	21,168	20,511	15,947	24,541	1,191	1,939	12.2%	189.63
MÉXICO	91,629	46,475	45,154	43,165	43,956	4,508	7,162	16.6%	247.68
MICHOACÁN DE OCAMPO	29,786	15,011	14,775	11,878	17,847	61	927	7.8%	246.16
SUBTOTAL	636953	322758	314195	285797	336360	14796	31535		

Información del Sistema de Vigilancia Epidemiológica de Enfermedades Respiratoria Viral, que informan las 475 unidades monitoras de enfermedad

<https://coronavirus.gob.mx/>

DATOS ABIERTOS 13/08/2020

SERVICIOS DE SALUD DE SINALOA

SINALOA , PLATAFORMA DE VIGILANCIA EPIDEMIOLOGICA COVID-19; ENTIDAD NOTIFICANTE

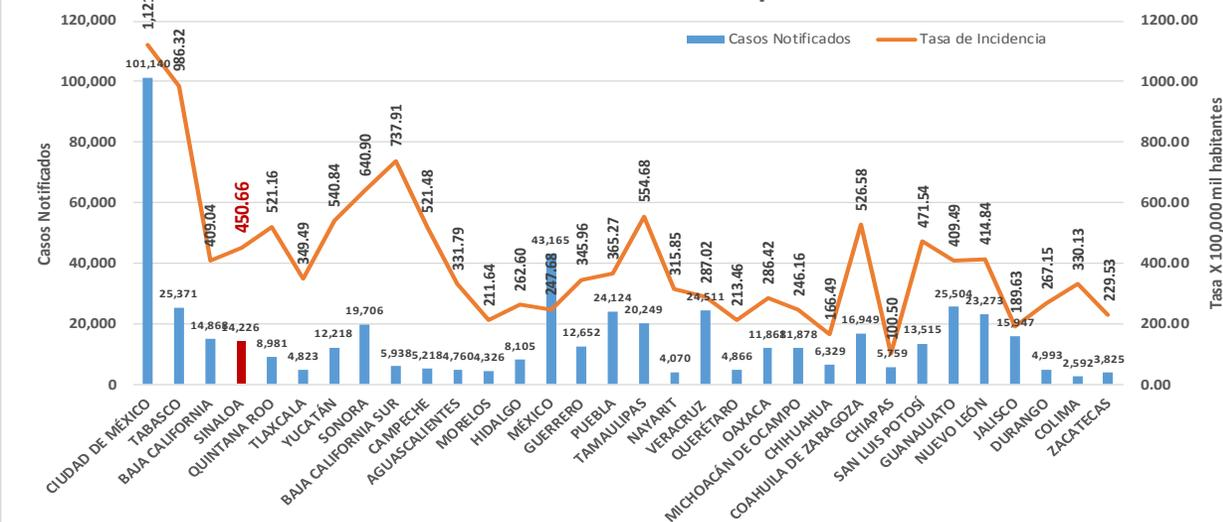
ESTADOS	Notificados en Plataforma	Acumulados al 14/ago/2020		RESULTADO FINAL			DEFUNCIÓN	Letalidad	Tasa de Incidencia
	Num.-	Femeninos	Masculinos	POSITIVO SARS-CoV-2	No positivo SARS-CoV-2	Resultado pendiente			
MORELOS	8,435	4,188	4,247	4,326	4,059	50	885	20.5%	211.64
NAYARIT	7,031	3,581	3,450	4,070	2,937	24	472	11.6%	315.85
NUEVO LEÓN	54,124	27,121	27,003	23,273	30,425	426	1,668	7.2%	414.84
OAXACA	16,884	8,209	8,675	11,868	4,754	262	1,097	9.2%	286.42
PUEBLA	47,262	23,211	24,051	24,124	21,684	1,454	2,985	12.4%	365.27
QUERÉTARO	8,601	4,220	4,381	4,866	3,721	14	581	11.9%	213.46
QUINTANA ROO	14,204	6,694	7,510	8,981	5,051	172	1,176	13.1%	521.16
SAN LUIS POTOSÍ	28,131	14,493	13,638	13,515	14,243	373	802	5.9%	471.54
SINALOA	24,334	12,261	12,073	14,226	9,579	529	2,512	17.7%	450.66
SONORA	31,400	16,560	14,840	19,706	10,941	753	2,381	12.1%	640.90
TABASCO	45,446	22,675	22,771	25,371	20,063	12	2,287	9.0%	986.32
TAMAULIPAS	43,763	20,959	22,804	20,249	22,935	579	1,453	7.2%	554.68
TLAXCALA	13,203	6,843	6,360	4,823	8,330	50	797	16.5%	349.49
VERACRUZ	36,040	16,777	19,263	24,511	10,870	659	3,201	13.1%	287.02
YUCATÁN	22,592	10,447	12,145	12,218	10,325	49	1,107	9.1%	540.84
ZACATECAS	8,414	4,161	4,253	3,825	4,581	8	354	9.3%	229.53
SUBTOTAL	409864	202400	207464	219952	184498	5414	23758		
Gran Total	1,046,817	525,158	521,659	505,749	520,858	20,210	55,293	10.9%	395.76

Información del Sistema de Vigilancia Epidemiológica de Enfermedades Respiratoria Viral, que informan las 475 unidades monitoras de enfermedad

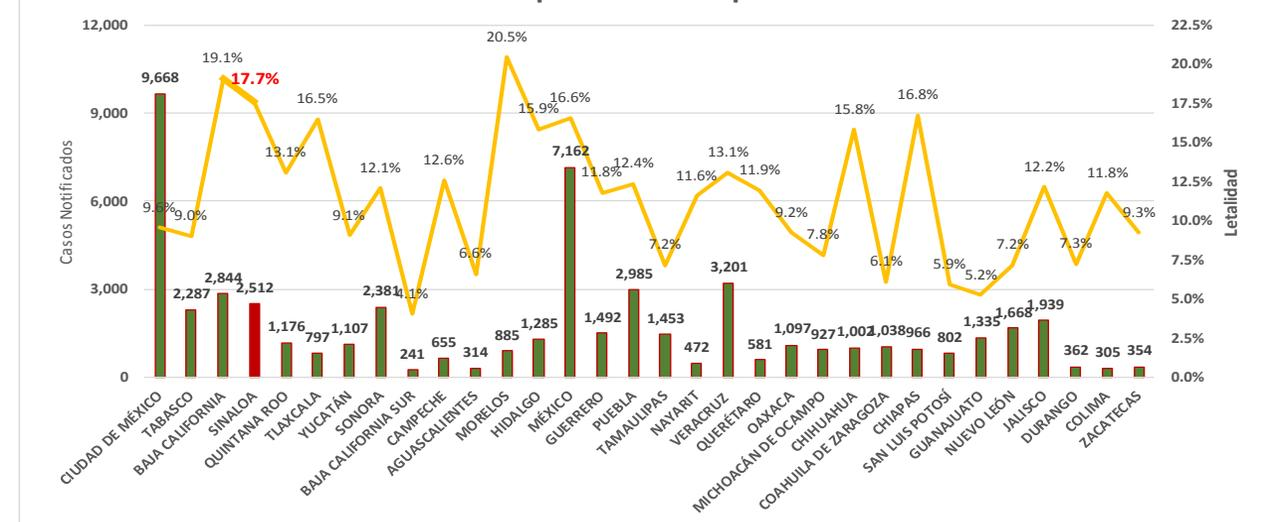
<https://coronavirus.gob.mx/>

DATOS ABIERTOS 13/08/2020

Incidencia de Casos COVID-19 por Estados



Letalidad por COVID-19 por Estados





SERVICIOS DE SALUD DE SINALOA

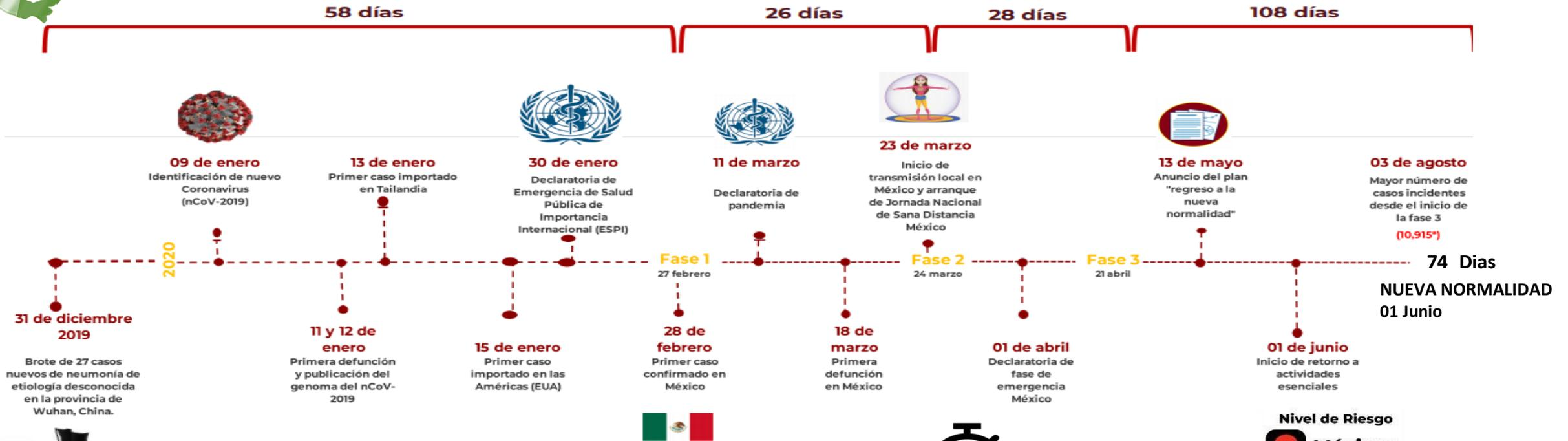
SUBDIRECCION DE EPIDEMIOLOGIA

Municipios	Notificados en Plataforma	Acumulados al 14/ago/2020		RESULTADO FINAL						Tasa de Incidencia	Total Activos*	Tasa de Incidencia Activos
	Num.-	Femeninos	Masculinos	RESULTADO NEGATIVO	RESULTADO INFLUENZA	OTROS DX	POSITIVO SARS-CoV-2	SOSPECHOSOS	DEFUNCION			
AHOME	3,940	1,879	2,061	1,421	46	235	2,146	92	544	448.3	49	10.2
CHOIX	65	26	39	25	3	2	32	3	7	88.0	1	2.8
EL FUERTE	424	209	215	156	3	29	218	18	61	199.9	3	2.8
GUASAVE	4,526	2,422	2,104	1,351	9	794	2,194	178	346	677.3	64	19.8
SINALOA	395	183	212	155	0	24	209	7	26	213.9	6	6.1
ANGOSTURA	304	143	161	82	0	23	181	18	45	361.0	8	16.0
MOCORITO	171	77	94	63	0	12	85	11	23	170.5	5	10.0
SALVADOR ALVARADO	1,071	553	518	349	1	48	653	20	107	735.9	7	7.9
BADIRAGUATO	142	70	72	50	0	25	58	9	10	184.2	5	15.9
CULIACÁN	13,168	6,860	6,308	4,476	27	2,719	5,256	690	863	525.8	299	29.9
NAVOLATO	932	496	436	300	8	120	442	62	96	297.9	17	11.5
COSALÁ	142	83	59	26	0	56	58	2	2	330.9	2	11.4
ELOTA	102	51	51	37	2	25	35	3	4	78.3	1	2.2
SAN IGNACIO	36	15	21	8	0	2	21	5	7	88.6	0	0.0
CONCORDIA	76	36	40	22	0	13	34	7	7	106.8	0	0.0
ESCUINAPA	397	218	179	96	5	43	240	13	30	386.2	3	4.8
MAZATLÁN	5,340	2,688	2,652	1,529	3	1,132	2,407	269	341	473.6	124	24.4
ROSARIO	185	94	91	50	1	22	103	9	10	188.3	3	5.5
Total	31,416	16,103	15,313	10,196	108	5,324	14,372	1,416	2,529	455.3	597	18.9
Otro Estado	173	60	113	69	2	17	74	11	13			

Fuente: Plataforma Nacional de Vigilancia Epidemiológica COVID-19. Acumulados al 14/ago/2020 Tasa de Incidencia por 100,000 Habitantes. Por Lugar de Residencia.

CASOS ACTIVOS*: Caso Confirmado Positivo con fecha de inicio de síntomas en los últimos 14 días.

Línea del tiempo COVID-2019, México



COVID-19 SINALOYA: Resumen de Casos Confirmados

27 feb - al viernes, 14 de agosto de 2020

227 Dias
[31/12/2019 - 14/08/2020]

Nivel de Riesgo
Máximo
Alto
Medio
Bajo

Confirmados acumulados

14,446

Casos Estudiados

31,589

Negativos acumulados

10,265

Casos Confirmados activos*

597

Defunciones

2,542

Nuevos Sospechosos

1,427

FASE 1
27/02/2020
Primer Caso Confirmado COVID-19

FASE 2
23/03/2020
4 Casos Confirmados COVID-19

FASE 3
21/04/2020
557 Casos Confirmados COVID-19

NUEVA NORMALIDAD
01/06/2020
3594 Casos Confirmados COVID-19

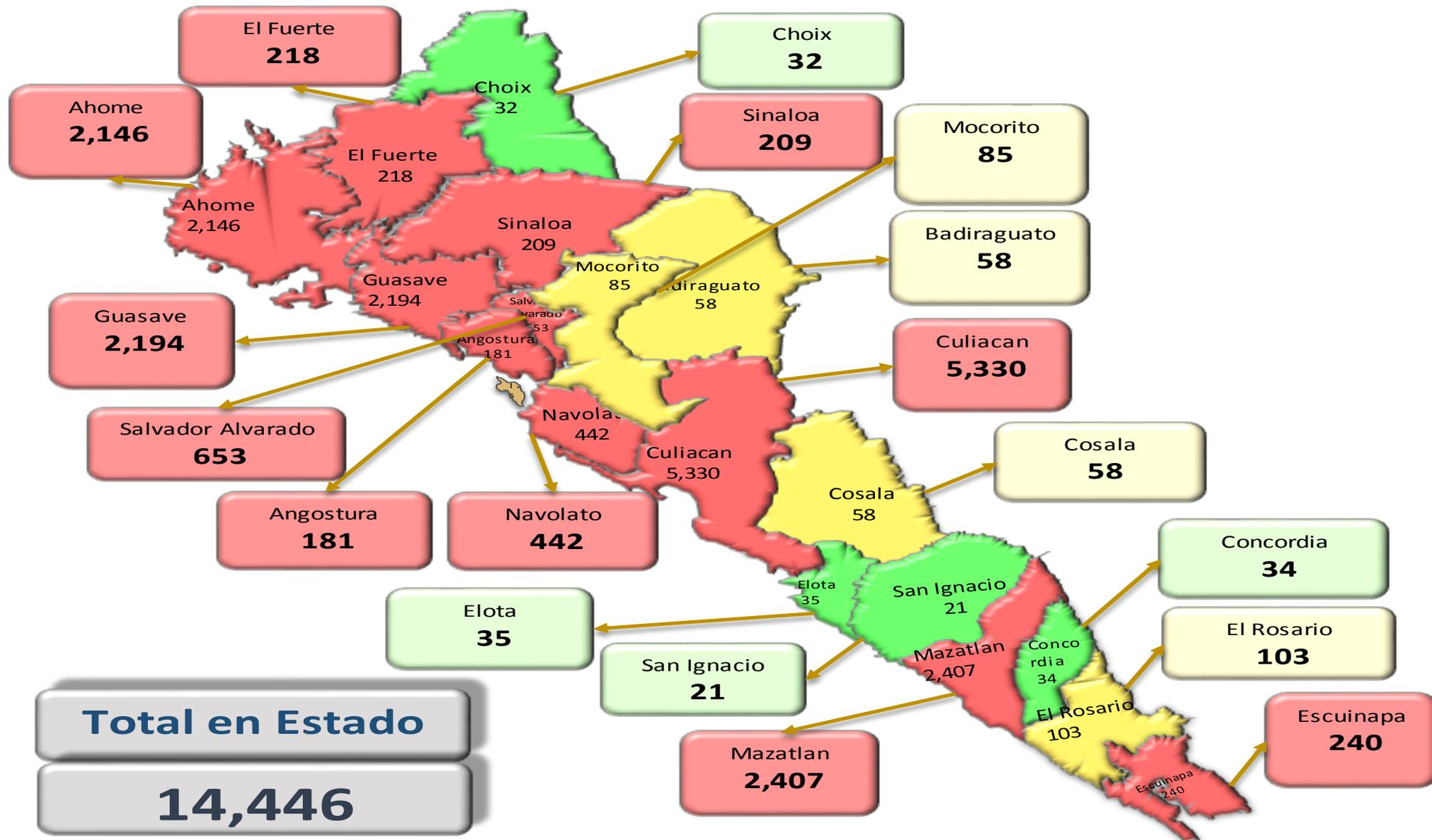


169 Dias

[27/02/2020 - 14/08/2020]

*CASO ACTIVO: Caso confirmado positivo con fecha de inicio de síntomas en los últimos 14 días.

COVID-19 Sinaloa: Mapa de casos confirmados acumulados por municipio de residencia



NUEVA NORMALIDAD

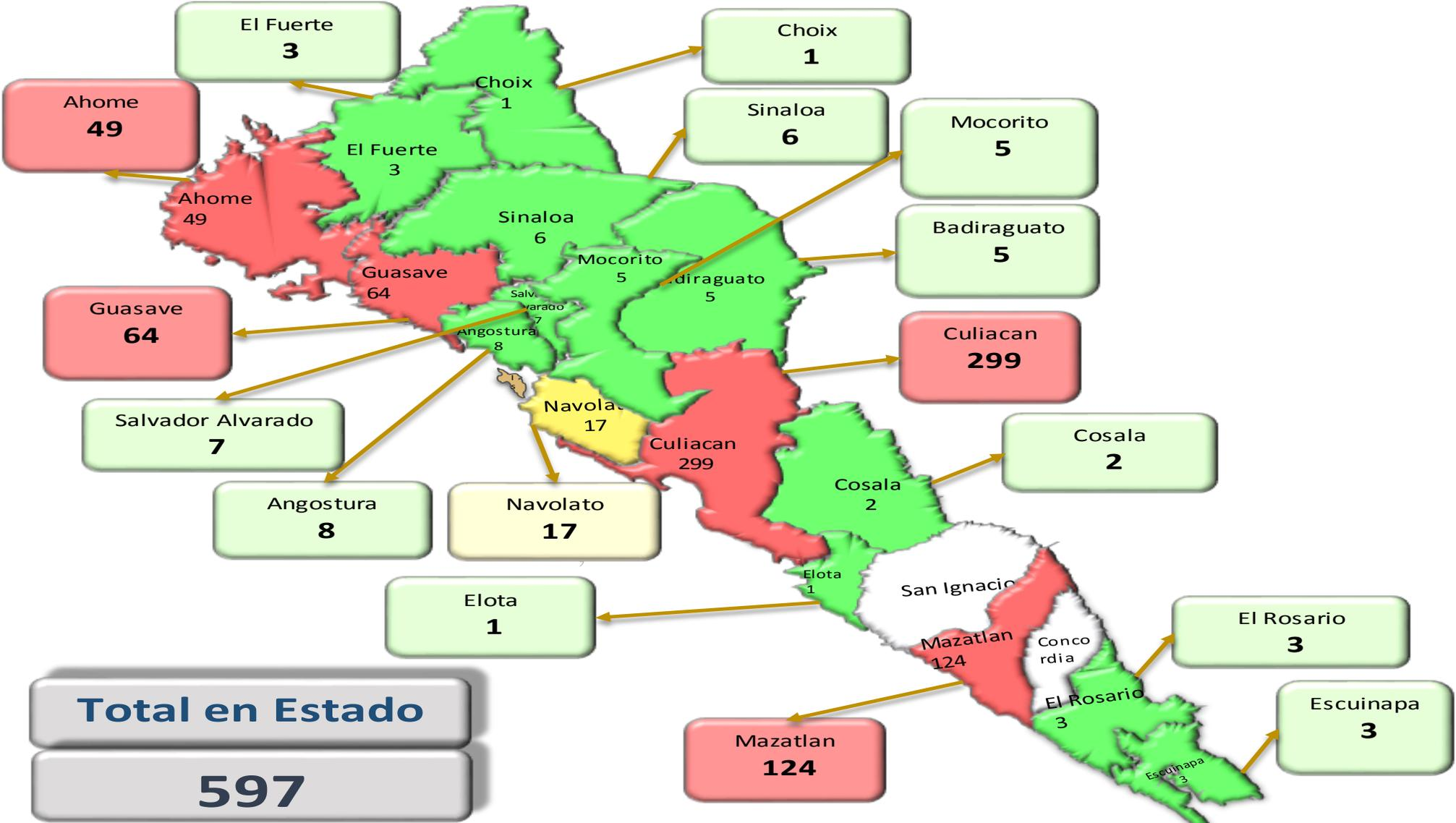
14,446

Confirmados acumulados



COVID-19 Sinaloa: Mapa de casos confirmados activos por municipio de residencia

CASOS ACTIVOS*: Caso Confirmado Positivo con fecha de inicio de síntomas en los últimos 14 días.



NUEVA NORMALIDAD

597

Confirmados activos



Total en Estado
597

COVID-19 Sinaloa: Tabla de Tasas de Letalidad, Mortalidad y Morbilidad

Municipio	Poblacion 2020	Defunciones Acumuladas a la			Casos confirmados Acumulados a la			Tasa letalidad X 100 (D/G)*100	Lugar Letalidad	Tasa de mortalidad (D/B por 100,000)	Lugar Mortalidad	Tasa de morbilidad (G/B por 100,000)	Lugar Morbilidad	Casos activos Ultimos 14 dias
		SEM EPI NUM-31	SEM EPI NUM-32	Aumento	SEM EPI NUM-31	SEM EPI NUM-32	Aumento							
AHOME	478,702	506	535	29	1996	2104	108	25.43	4	111.76	2	439.52	5	50
CHOIX	36,345	6	7	1	29	31	2	22.58	6	19.26	15	85.29	16	1
EL FUERTE	109,067	54	60	6	199	214	15	28.04	3	55.01	8	196.21	11	3
GUASAVE	323,928	323	336	13	2019	2114	95	15.89	12	103.73	3	652.61	2	64
SINALOA	97,695	21	23	2	180	199	19	11.56	16	23.54	13	203.69	10	6
ANGOSTURA	50,140	38	42	4	162	175	13	24.00	5	83.77	5	349.02	7	8
MOCORITO	49,852	20	22	2	74	78	4	28.21	2	44.13	10	156.46	14	5
SALVADOR ALVARADO	88,736	101	106	5	622	647	25	16.38	11	119.46	1	729.13	1	7
BADIRAGUATO	31,493	9	9	0	52	52	0	17.31	9	28.58	12	165.12	13	5
CULIACAN	999,591	814	845	31	4620	4969	349	17.01	10	84.53	4	497.10	3	294
NAVOLATO	148,357	88	93	5	394	424	30	21.93	7	62.69	7	285.80	9	16
COSALA	17,530	2	2	0	49	54	5	3.70	18	11.41	17	308.04	8	2
ELOTA	44,674	4	4	0	30	33	3	12.12	15	8.95	18	73.87	18	1
SAN IGNACIO	23,690	7	7	0	20	20	0	35.00	1	29.55	11	84.42	17	0
CONCORDIA	31,830	7	7	0	30	32	2	21.88	8	21.99	14	100.53	15	0
ESCUINAPA	62,140	30	30	0	212	226	14	13.27	14	48.28	9	363.69	6	3
MAZATLAN	508,203	311	331	20	2110	2272	162	14.57	13	65.13	6	447.07	4	123
ROSARIO	54,700	9	10	1	96	99	3	10.10	17	18.28	16	180.99	12	3
TOTAL SINALOA	3,156,674	2350	2469	119	12894	13,743	849	17.97		78.22		435.36		591

NUEVA NORMALIDAD

Tasa de Mortalidad
78.2
por 100 mil habt.

Tasa de Letalidad
18.0
por 100 habt.



COVID-19 Sinaloa: Tabla de Positividad e índice de pruebas por Municipio

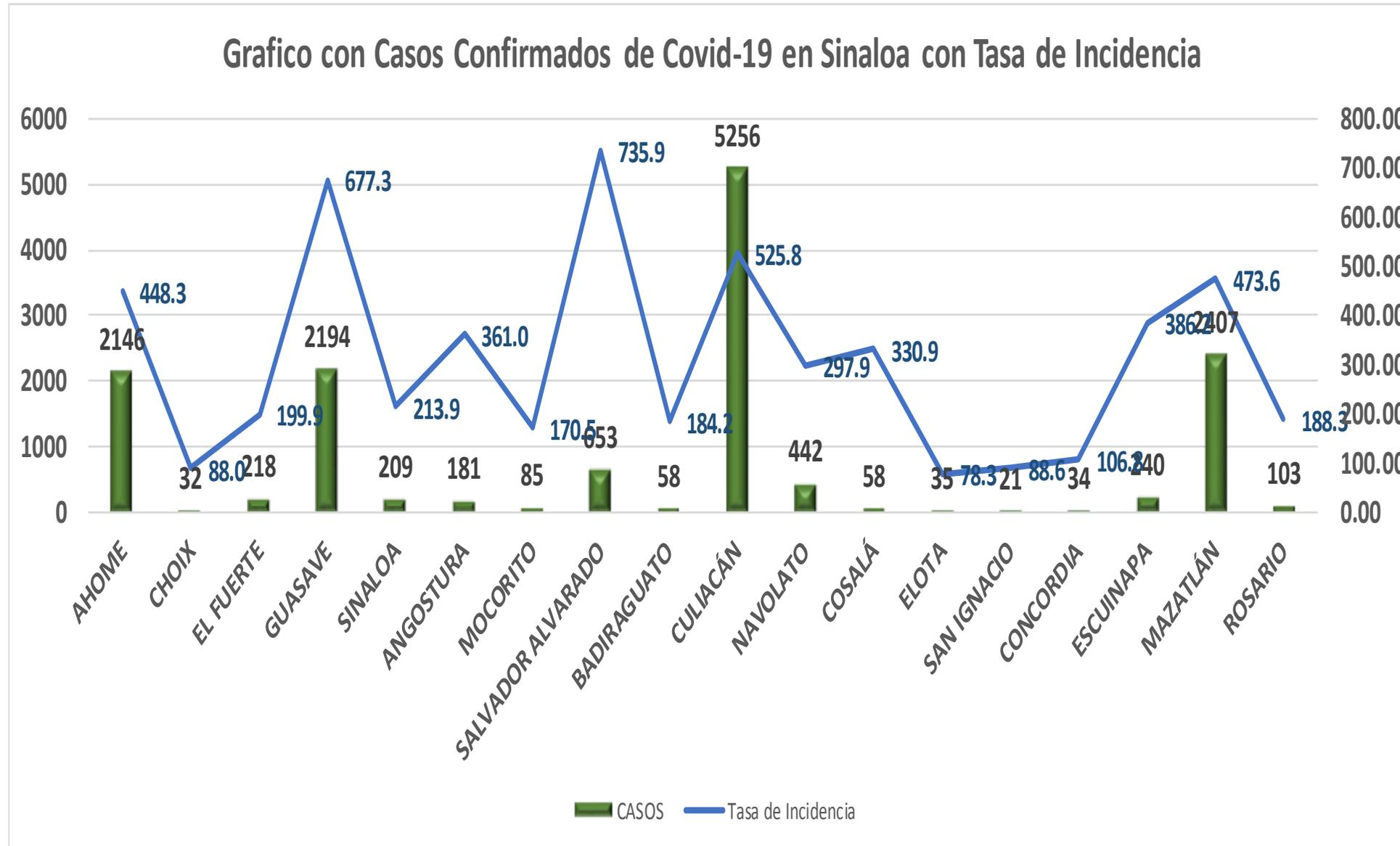
Municipio	Poblacion 2020	SOSPECHOSOS	NEGATIVOS	CASOS CONFIRMADOS	PRUEBAS REALIZADAS Acumuladas a la			INDICE DE POSITIVIDAD	Lugar de Indice de POSITIVIDAD	INDICE DE PRUEBAS POR 100,000	Lugar INDICE DE PRUEBAS
					SEM EPI NUM-31	SEM EPI NUM-32	Aumento				
AHOME	478,702	4038	1450	2154	3498	3658	160	58.88	10	764.15	5
CHOIX	36,345	65	25	32	57	59	2	54.24	16	162.33	16
EL FUERTE	109,067	428	158	218	374	385	11	56.62	15	352.99	11
GUASAVE	323,928	4622	1368	2198	3416	3618	202	60.75	9	1116.91	2
SINALOA	97,695	402	155	210	319	360	41	58.33	13	368.49	10
ANGOSTURA	50,140	307	82	183	246	261	15	70.11	2	520.54	7
MOCORITO	49,852	172	63	85	137	146	9	58.22	14	292.86	13
SALVADOR ALVARADO	88,736	1072	349	653	976	1002	26	65.17	6	1129.20	1
BADIRAGUATO	31,493	142	50	58	93	99	6	58.59	12	314.35	12
CULIACAN	999,591	13366	4512	5279	9204	9760	556	54.09	17	976.40	3
NAVOLATO	148,357	940	305	441	703	752	49	58.64	11	506.89	8
COSALA	17,530	143	26	59	77	81	4	72.84	1	462.07	9
ELOTA	44,674	107	39	35	77	81	4	43.21	18	181.31	15
SAN IGNACIO	23,690	39	9	21	32	33	1	63.64	7	139.30	18
CONCORDIA	31,830	76	22	34	48	51	3	66.67	5	160.22	17
ESCUINAPA	62,140	416	104	240	333	351	18	68.38	3	564.85	6
MAZATLAN	508,203	5335	1533	2406	3669	3906	237	61.60	8	768.59	4
ROSARIO	54,700	187	50	104	148	154	6	67.53	4	281.53	14
TOTAL SINALOA	3,156,674	31,857	10,300	14,410	23,407	24,757	1,350	41.60		326.29	

NUEVA NORMALIDAD

Indice de Positividad
41.6
Estado de SINALOA
SEM EPI NUM-32



COVID-19 Sinaloa: Grafico tasa de incidencia de casos Confirmados por municipio



NUEVA NORMALIDAD

14,446

Confirmados activos

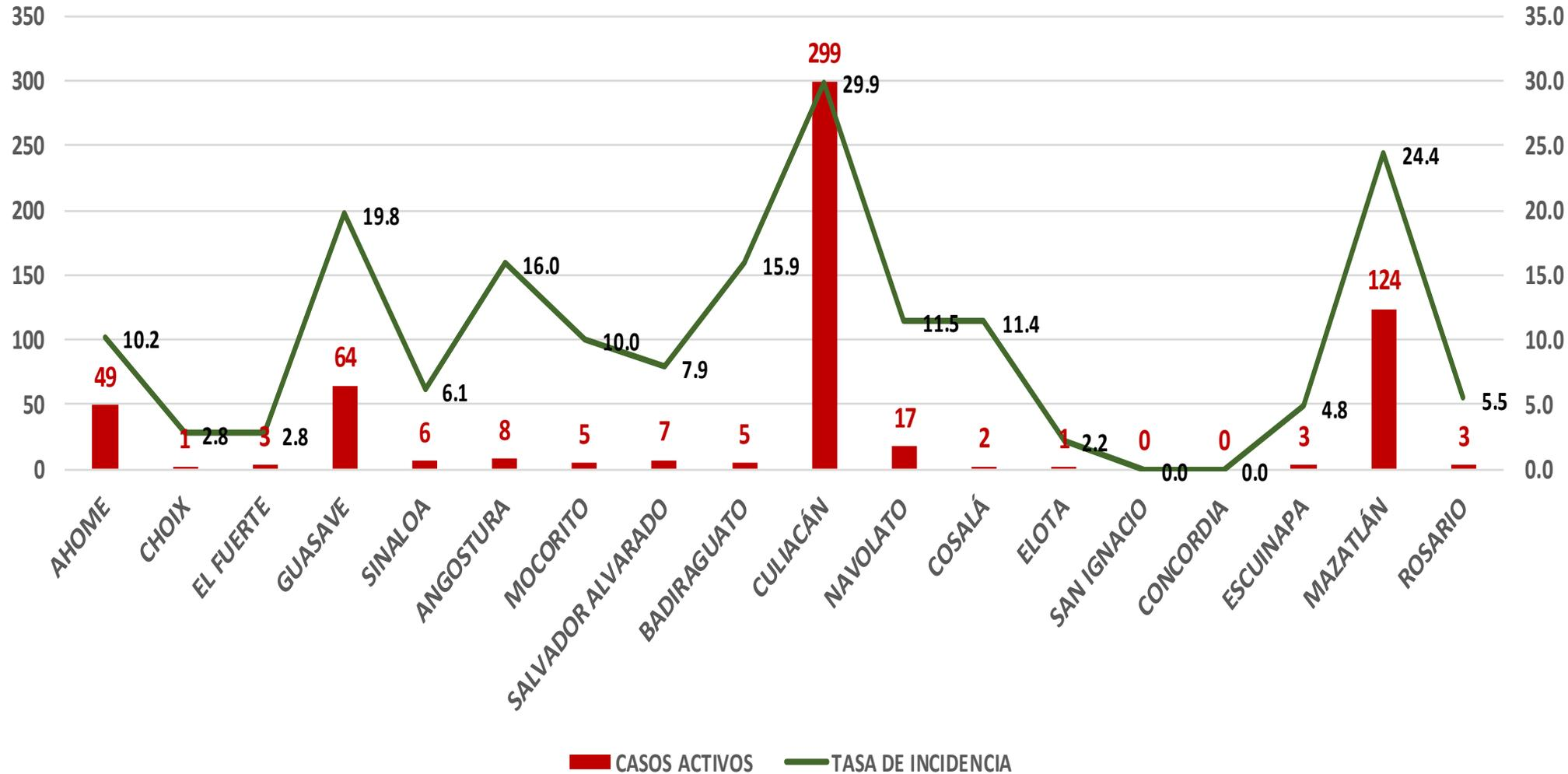
455.3

Incidenia Estatal Casos Confirmados por 100 mil hab.



COVID-19 Sinaloa: Grafico tasa de incidencia de casos activos por municipio

Casos Confirmados Activos* de Covid-19 en Sinaloa con Tasa de Incidencia



NUEVA NORMALIDAD

597

Confirmados activos

18.9

Incidencia Estatal Casos Activos por 100 mil hab.

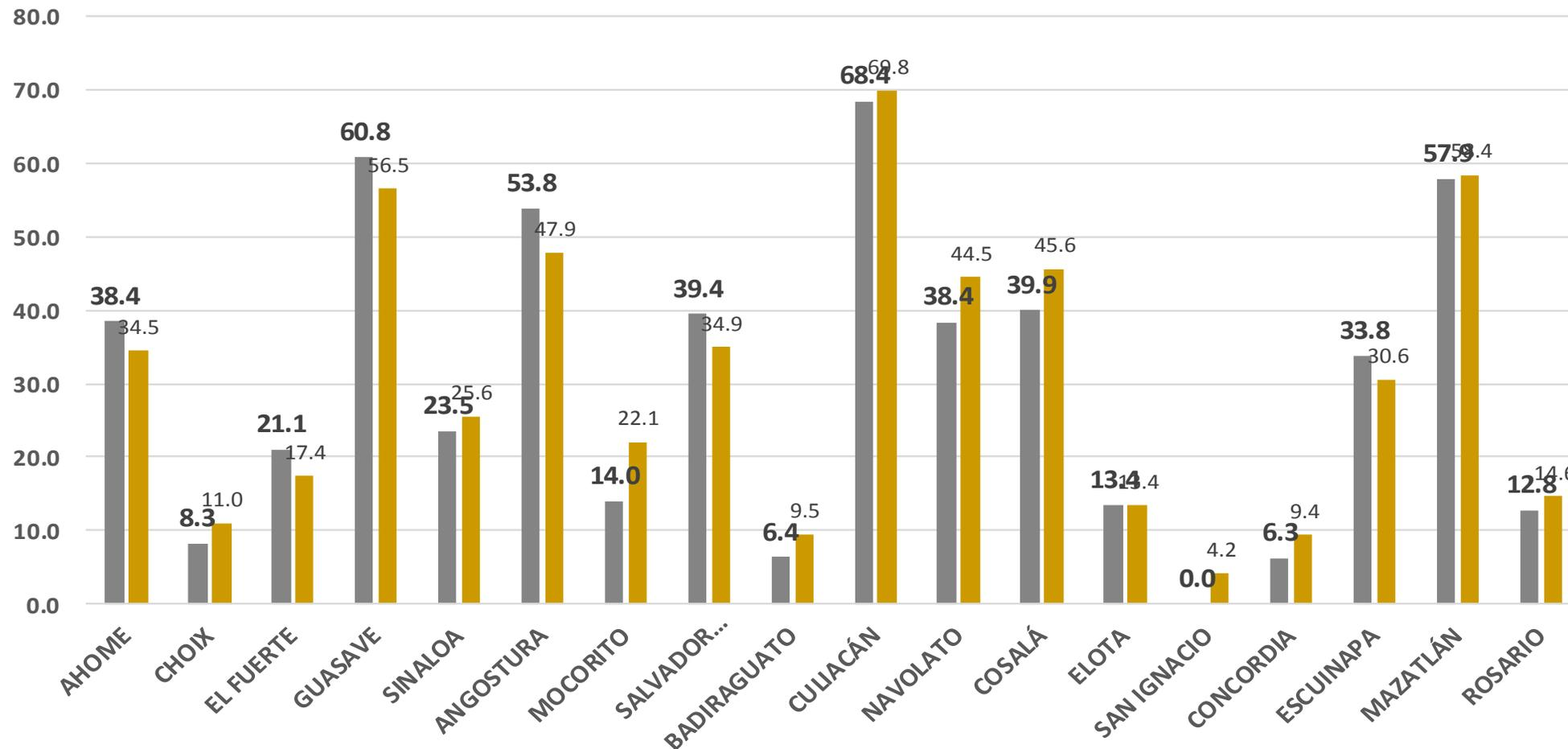


Fuente: Plataforma Nacional de Vigilancia Epidemiológica SISVER/SINAVE-COVID-19 Acumulados al 14/ago/2020 corte de información 4:21 pm , Dr. José P. Güémez A.

COVID-19 Sinaloa: Grafico tasa de incidencia de casos activos por municipio

INCIDENCIA DE CASOS ACTIVOS POR MUNICIPIO

■ 19 jul-1 ago ■ 26 jul - 8 ago



NUEVA NORMALIDAD

597

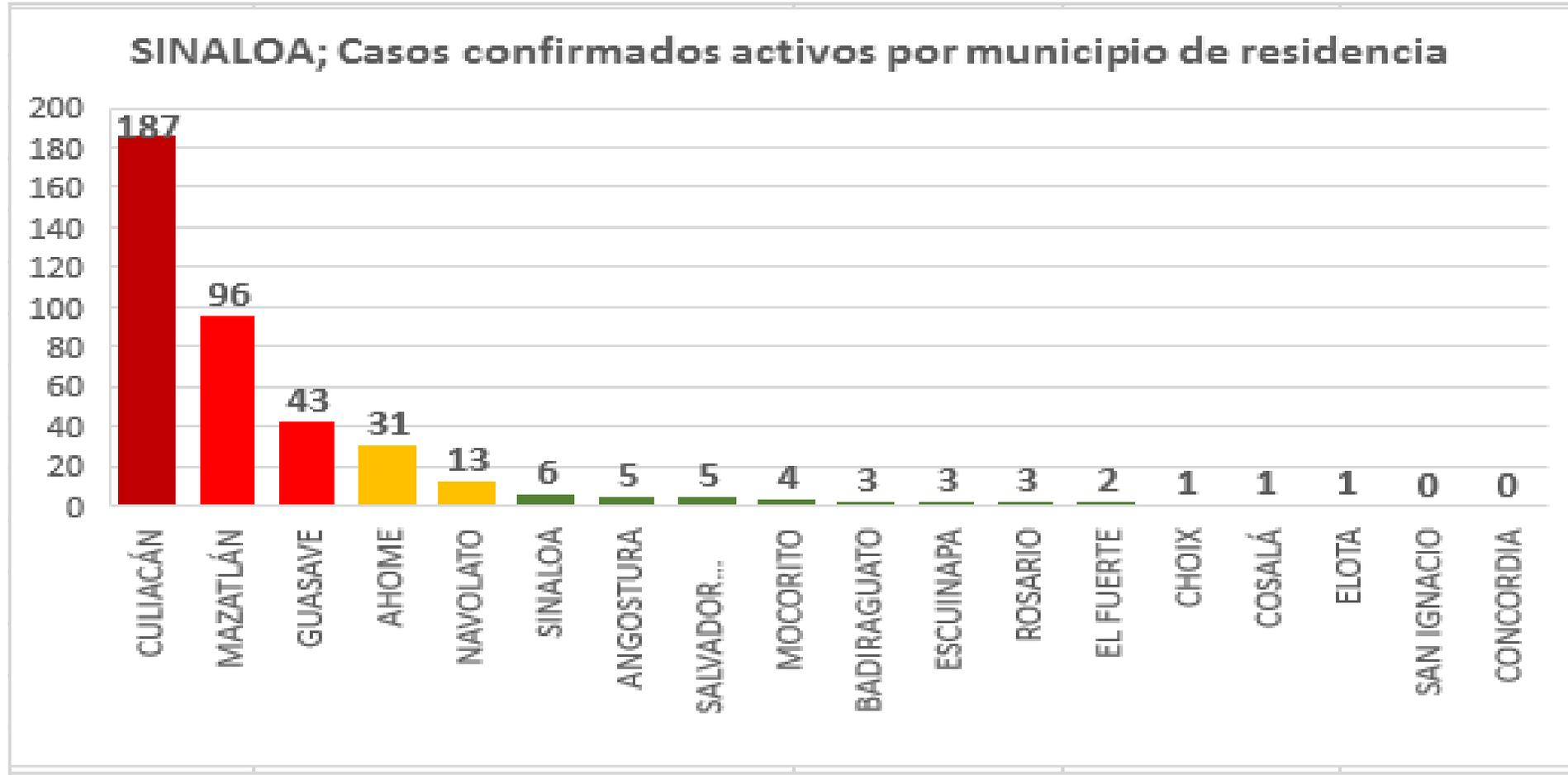
Confirmados activos

18.9

Incidencia Estatal Casos Activos por 100 mil hab.



COVID-19 Sinaloa: Casos Confirmados Activos por Municipio de Residencia



NUEVA NORMALIDAD

597

Confirmados activos

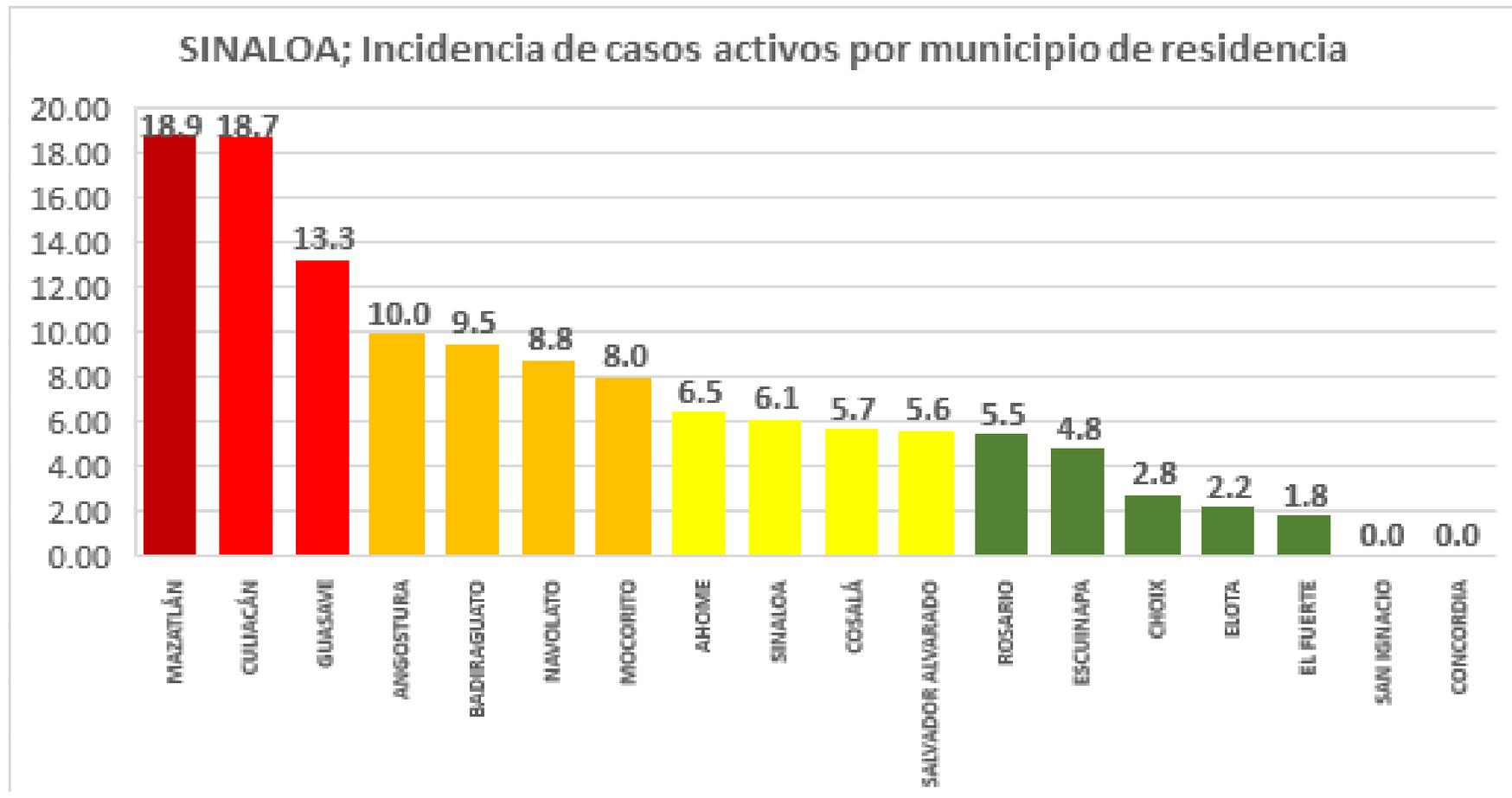
18.9

Incidencia Estatal Casos Activos por 100 mil hab.



Este grafico tiene fuente de :
Información del Sistema de Vigilancia Epidemiológica de Enfermedades Respiratoria Viral, que informan las 475 unidades monitoras de enfermedad
DATOS ABIERTOS
13/08/2020

COVID-19 Sinaloa: Incidencia de Casos Activos Confirmados por Municipio de Residencia



Incidencia: por 100 mil habitantes

Este grafico tiene fuente de :
 Información del Sistema de Vigilancia
 Epidemiológica de Enfermedades
 Respiratoria Viral, que informan las
 475 unidades monitoras de
 enfermedad
 DATOS ABIERTOS
 13/08/2020

**NUEVA
NORMALIDAD**

597

**Confirmados
activos**

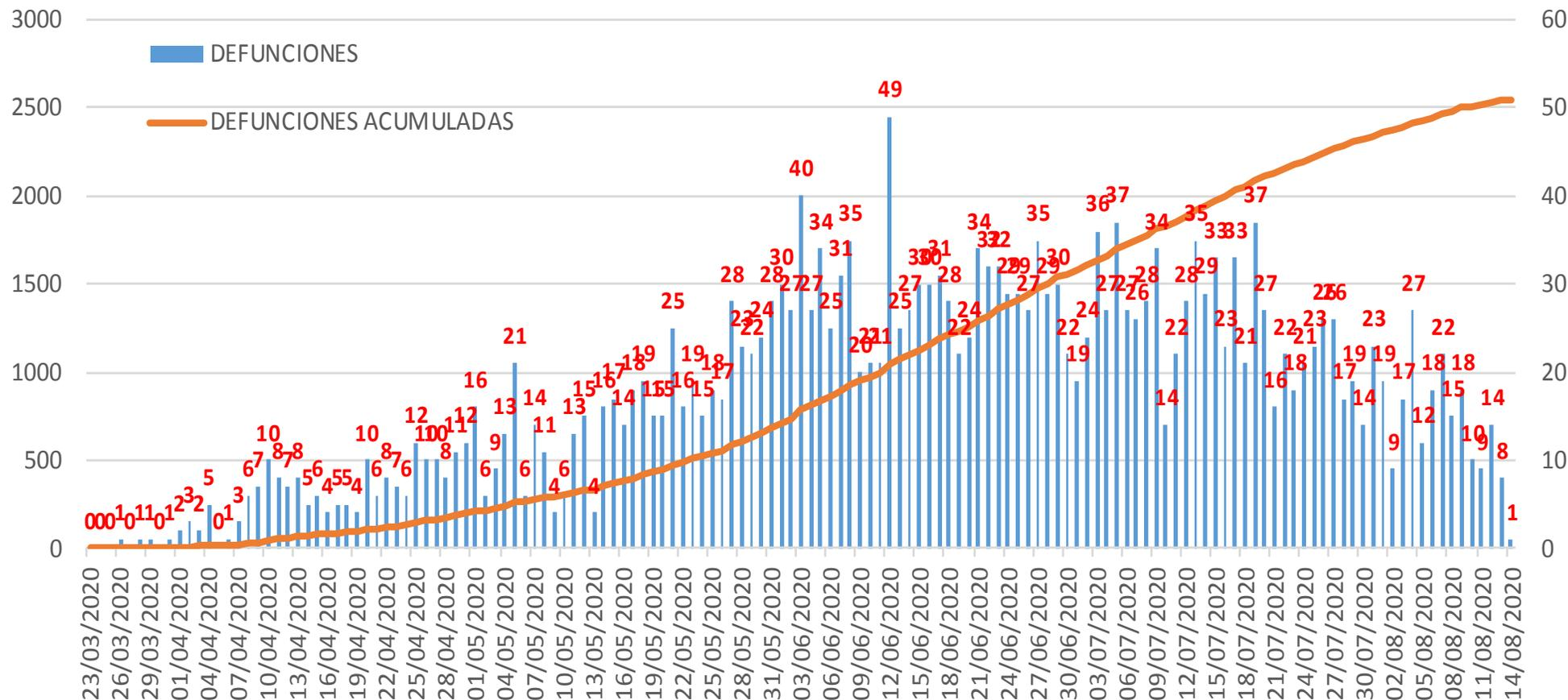
18.9

**Incidencia
Estatual Casos
Activos por
100 mil hab.**



COVID-19 Sinaloa: Defunciones acumuladas por fecha de defunción asociadas a Sars-CoV-2

Defunciones por día y acumuladas por fecha de defunción



NUEVA NORMALIDAD

2,542

Defunciones Acumuladas

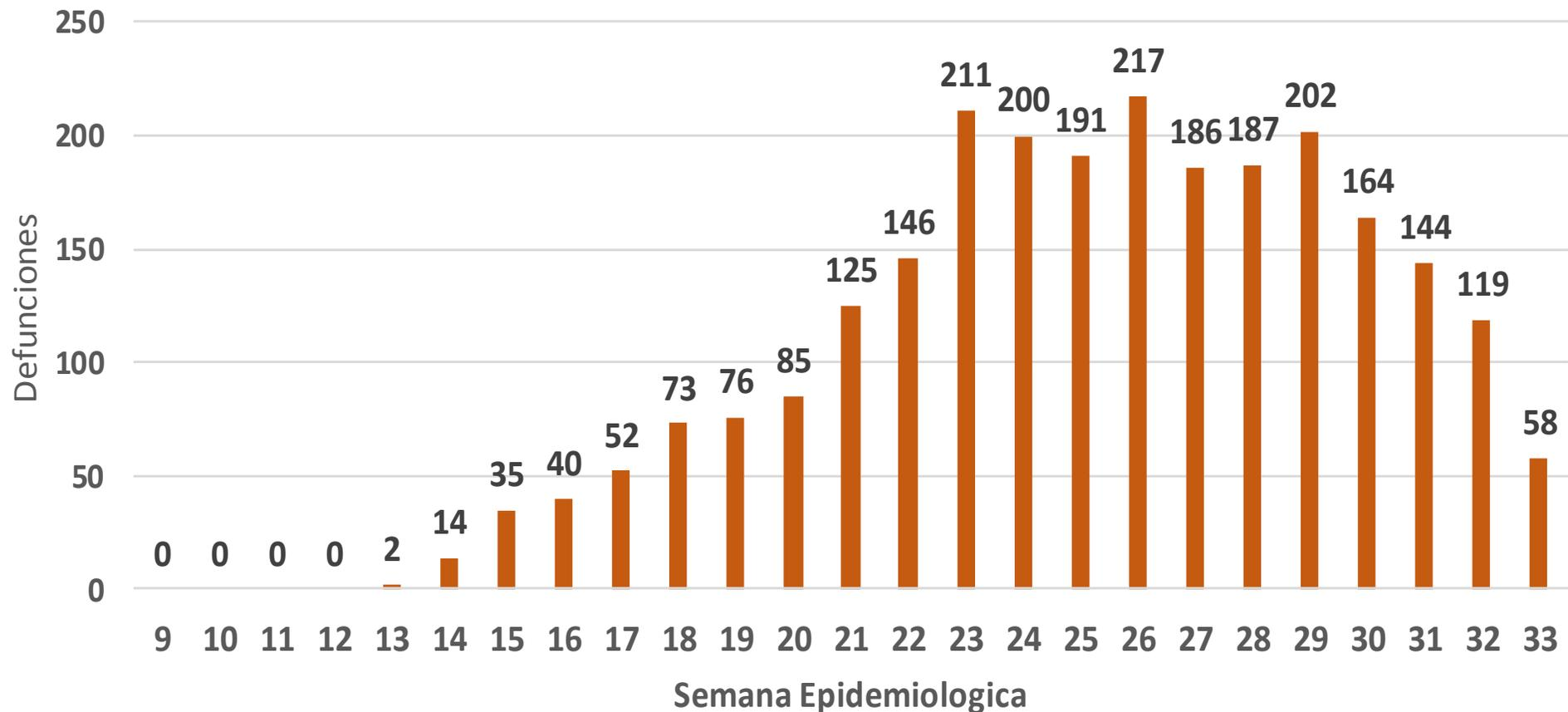
222

Defunciones últimos 14 días



COVID-19 Sinaloa: Defunciones Asociadas a SARS-CoV-2 Notificadas por Semana Epidemiológica

Defunciones Asociadas a SARS-CoV-2 Notificadas por semana en SINALOA Mpio. Residentes



NUEVA NORMALIDAD

2,542

Defunciones Acumuladas

222

Defunciones últimos 14 días



COVID-19 Sinaloa: Embarazadas y Menores de 15 años

MUJERES EN EDAD FERTIL Y EMBARAZADAS

POSITIVAS A SARS-CoV-2

MUJERES EN EDAD FERTIL POR GRUPO DE EDAD	Mujeres Sospechosas	%	Mujeres (+) COVID-19	%	CON SARS-Cov2		%	DEFUNCIÓN	Hospitalizadas COVID-19	Índice de Hospitalización	
					EMBARAZADAS	En PUERPERIO					
De 10 a 14 años	123	1.2%	29	0.7%	0	0	0.0%	0	0	0.0%	
De 15 a 19 años	286	2.8%	80	1.9%	13	1	9.7%	0	7	53.8%	
De 20 a 24 años	840	8.1%	296	7.0%	28	5	22.9%	1	10	35.7%	
De 25 a 44 años	7,399	71.2%	3,078	72.5%	86	11	67.4%	2	27	31.4%	
De 45 a 49 años	1,751	16.8%	762	18.0%	0	0	0.0%	0	0	0.0%	
TOTAL	10,399	100.0%	4,245	100.0%	127	17	100.0%	3	44	34.6%	
					144						

NUEVA NORMALIDAD

2,542

Defunciones Acumuladas

222

Defunciones últimos 14 días

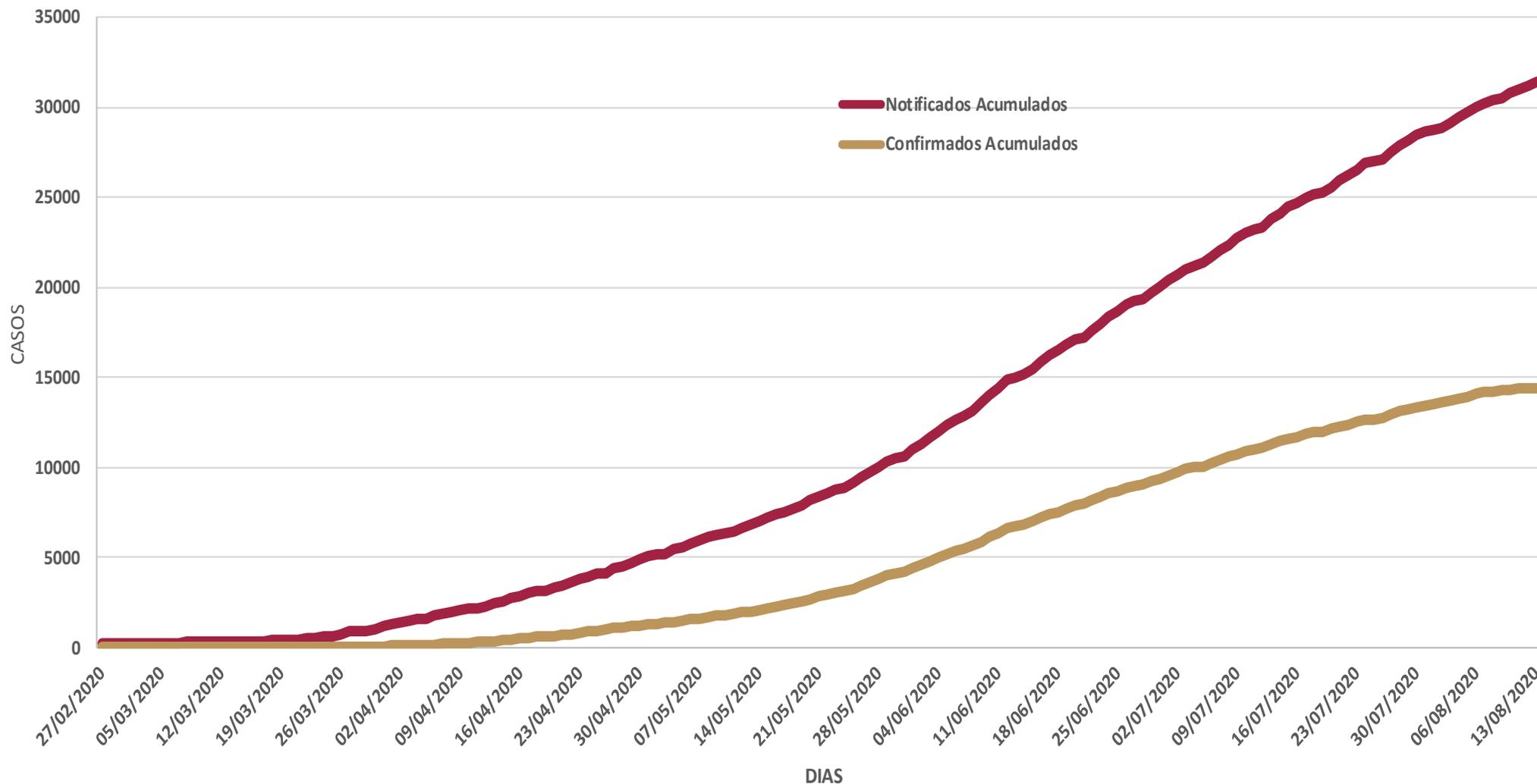


MENORES DE 15 AÑOS POSITIVOS A SARS-CoV-2

Grupo de Edad	Sospechosos	%	CASOS (+) COVID-19	%	Defuncion	Letalidad	Hosp-COVID-19	Índice de Hospitalización	Tasa de Incidencia
De 00 años	128	14.6%	20	11.4%	0	0.0%	13	65.0%	39.8
De 01 a 04 años	253	28.8%	35	19.9%	1	2.9%	12	34.3%	17.2
De 05 a 09 años	241	27.5%	59	33.5%	3	5.1%	16	27.1%	22.4
De 10 a 14 años	255	29.1%	62	35.2%	3	4.8%	10	16.1%	22.8
TOTAL < 15 AÑOS	877	100.0%	176	100.0%	7	4.0%	51	29.0%	



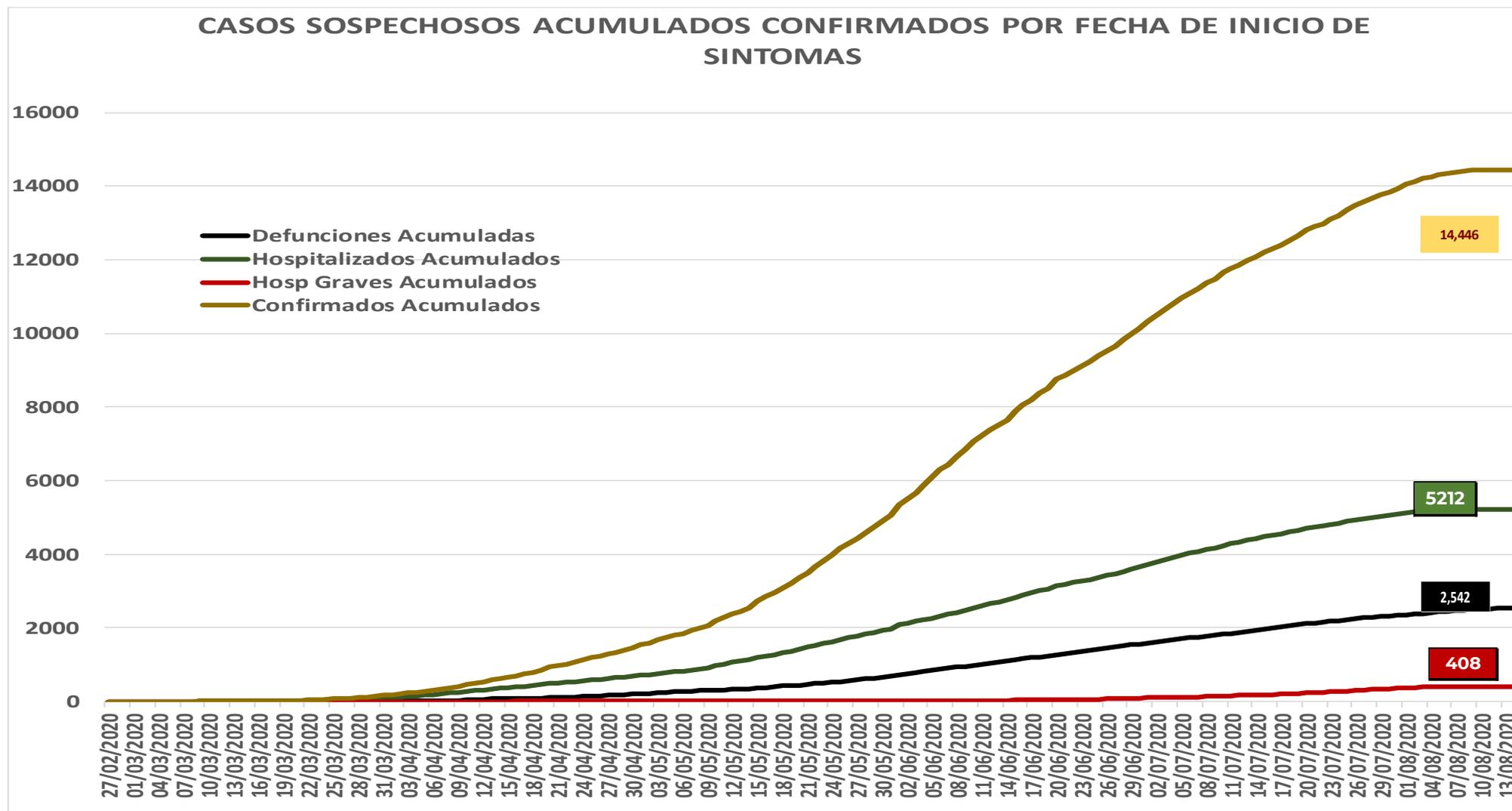
COVID-19 Sinaloa: Casos acumulados sospechosos y confirmados por fecha de inicio de síntomas



**NUEVA
NORMALIDAD**



COVID-19 Sinaloa: Casos sospechosos y confirmados por fecha de inicio de síntomas



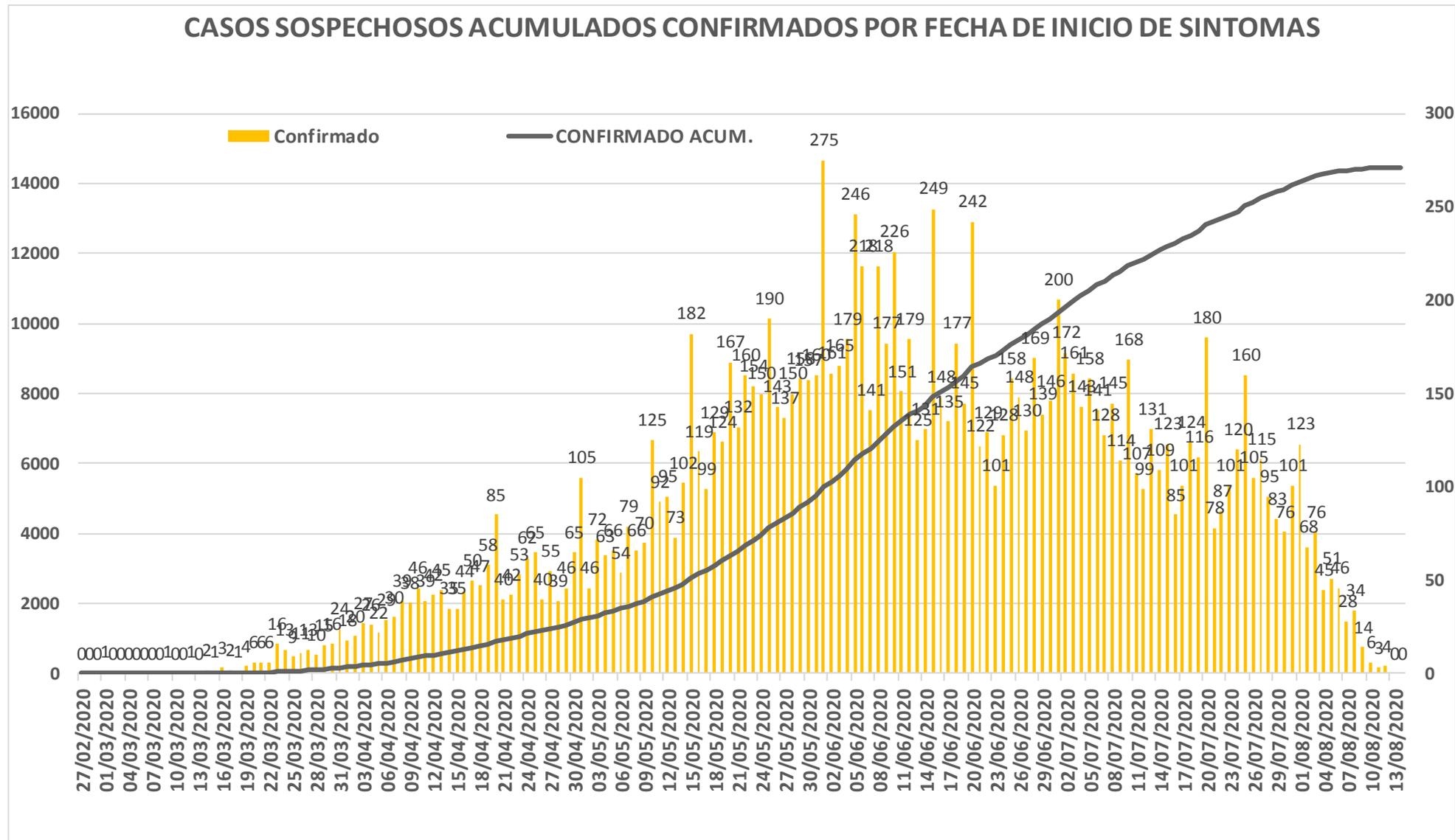
NUEVA NORMALIDAD

1,427
Nuevos Sospechosos

14,446
Confirmados



COVID-19 Sinaloa: Curva epidémica de casos acumulados Incidentes por fecha de inicio de síntomas.



**NUEVA
NORMALIDAD**

**Confirmados
acumulados
14,446**



COVID-19 Sinaloa: Curva epidémica de casos incidentes por fecha de resultado del LESPS.

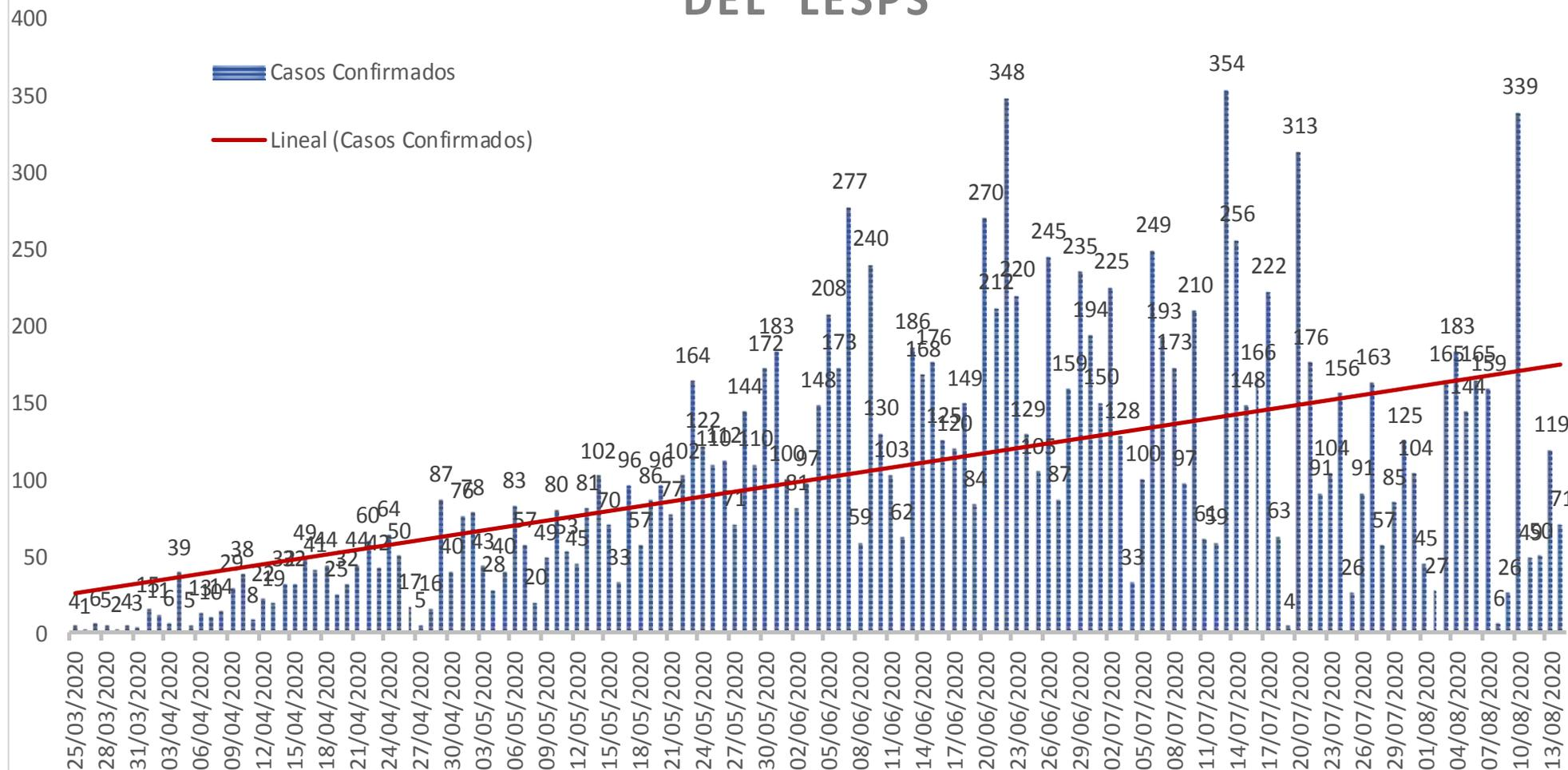
**NUEVA
NORMALIDAD**

**Estatad
Confirmados
acumulados**

14,446

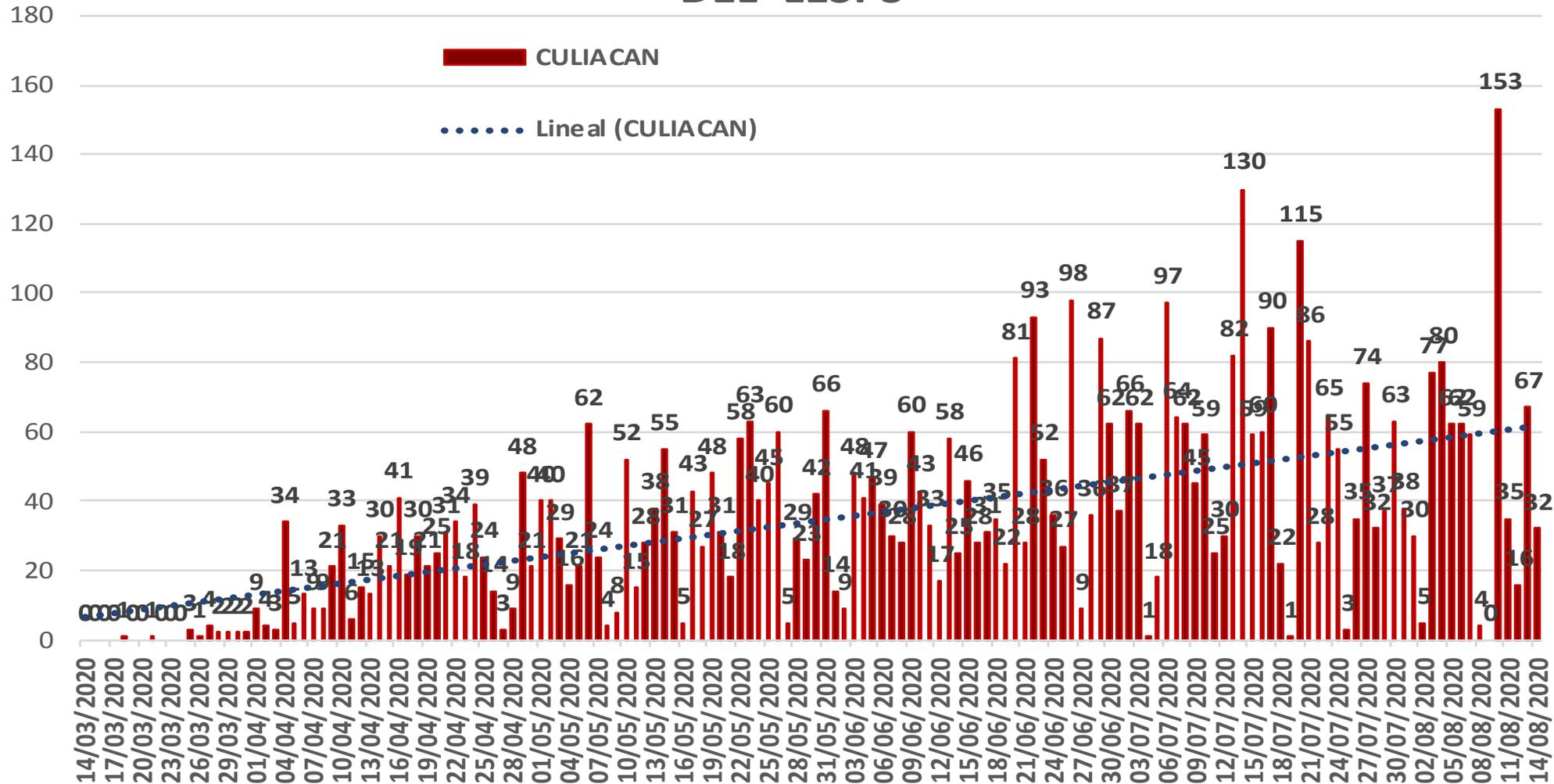


CASOS CONFIRMADOS SEGÚN FECHA DE RESULTADO DEL LESPS



COVID-19 Sinaloa: Curva epidémica de casos incidentes por fecha de resultado del LESPS.

CASOS CONFIRMADOS SEGÚN FECHA DE RESULTADO DEL LESPS



NUEVA NORMALIDAD

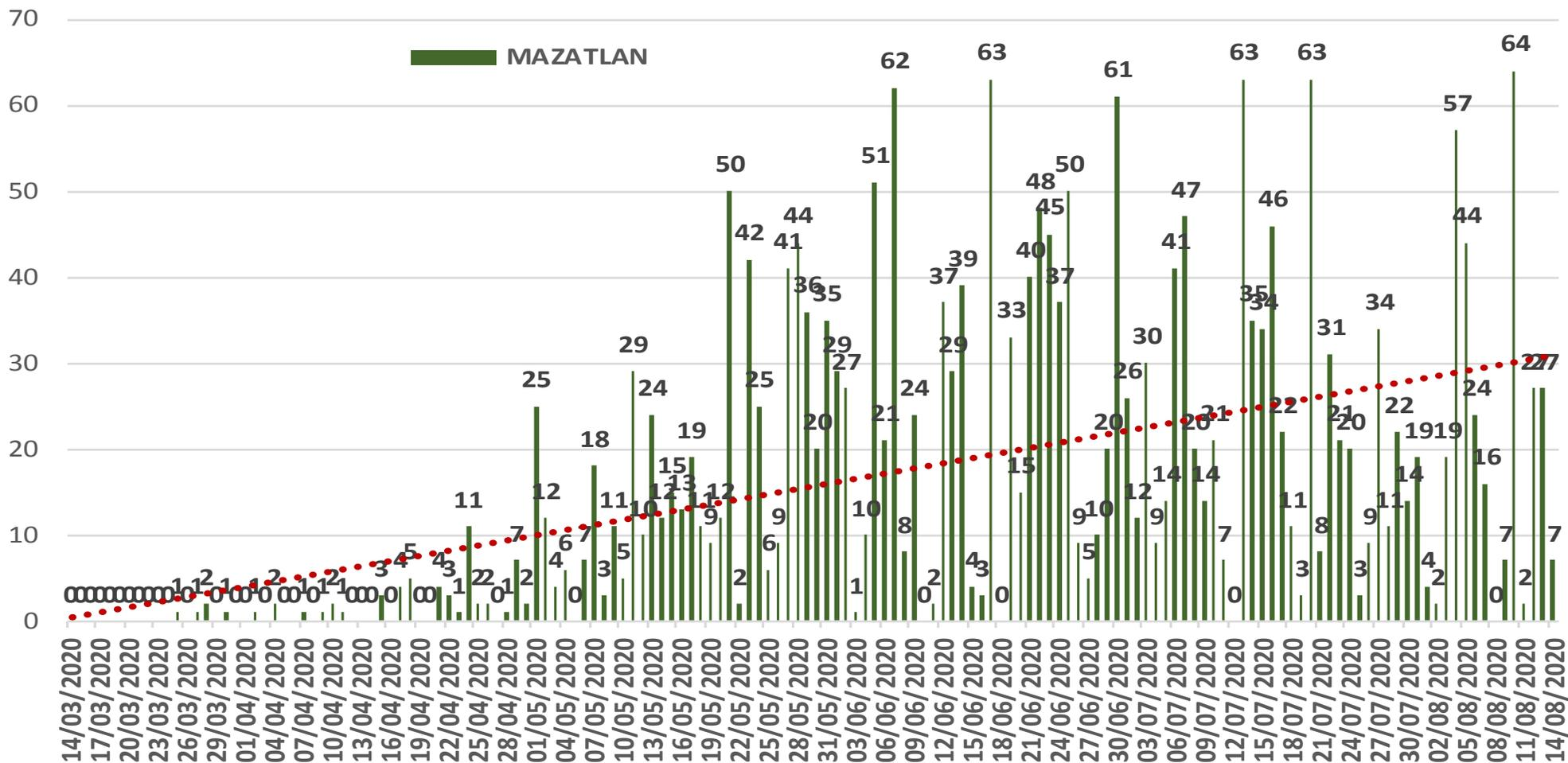
Estatal Confirmados acumulados
14,446

Casos Confirmados CULIACAN
5,256



COVID-19 Sinaloa: Curva epidémica de casos incidentes por fecha de resultado del LESPS.

CASOS CONFIRMADOS SEGÚN FECHA DE RESULTADO DEL LESPS



NUEVA NORMALIDAD

Estatal Confirmados acumulados

14,446

Casos Confirmados

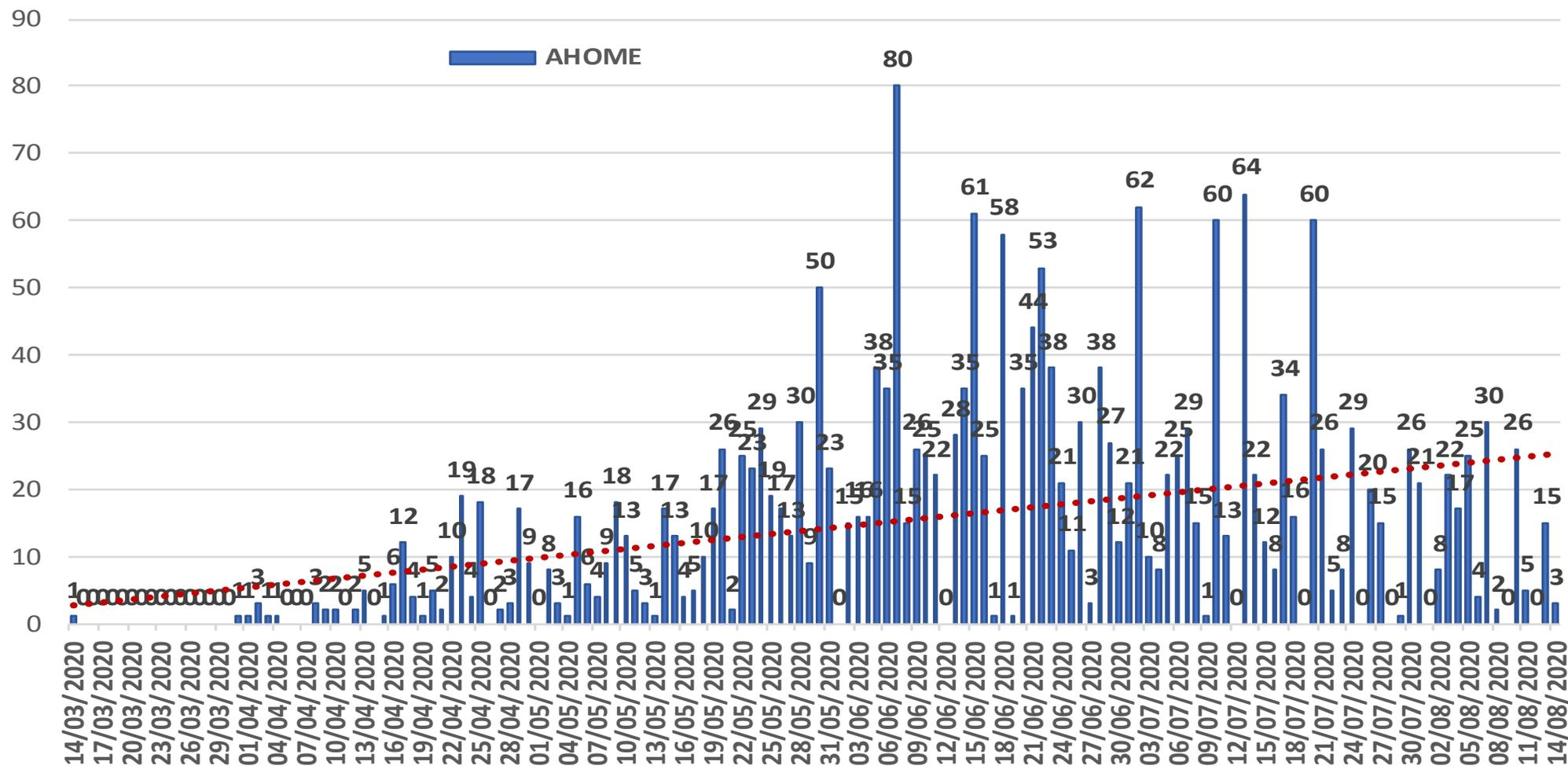
MAZATLAN

2,407



COVID-19 Sinaloa: Curva epidémica de casos incidentes por fecha de resultado del LESPS.

CASOS CONFIRMADOS SEGÚN FECHA DE RESULTADO DEL LESPS



NUEVA
NORMALIDAD

Estatad
Confirmados
acumulados

14,446

Casos
Confirmados

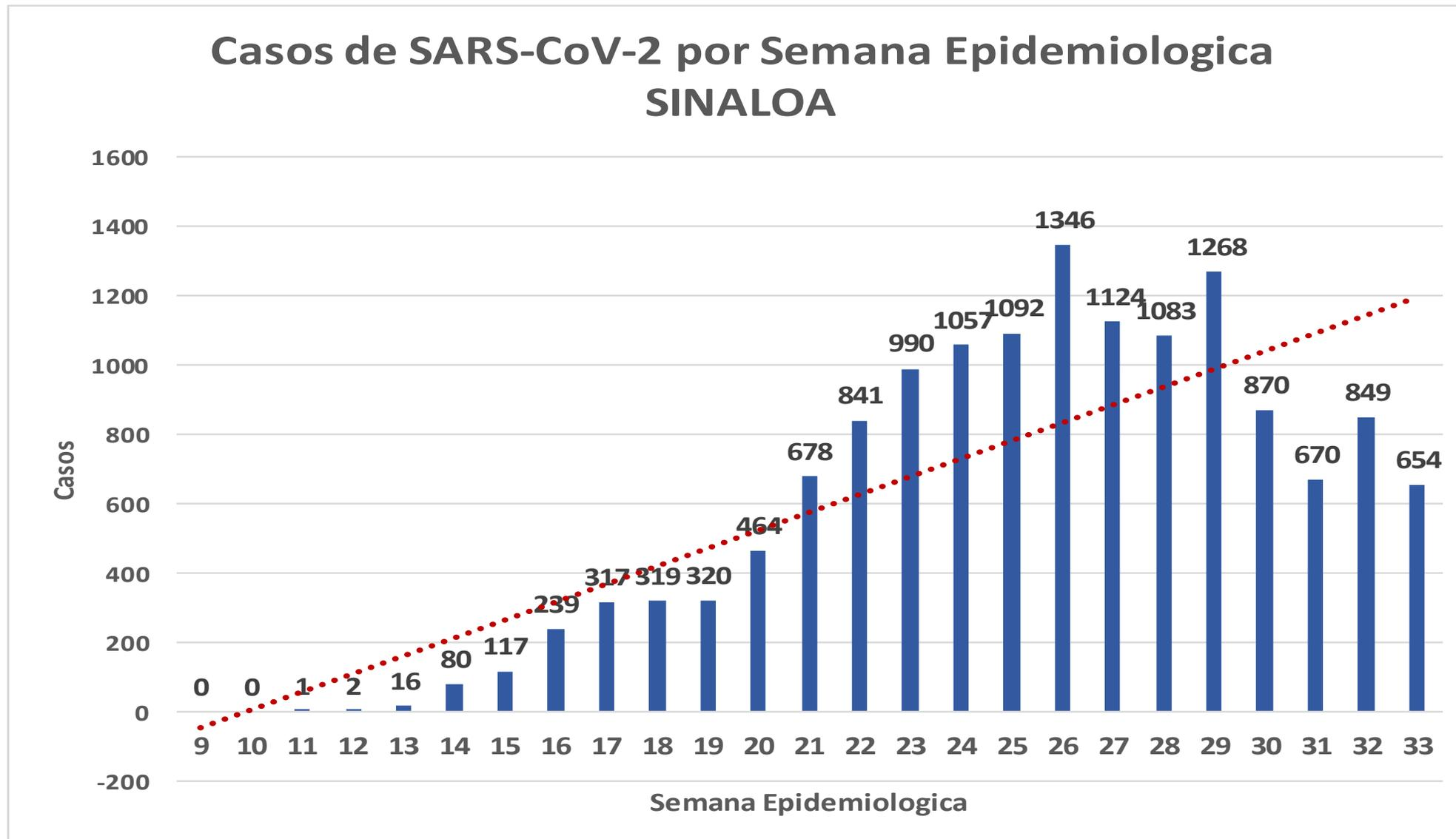
AHOME

2,146



COVID-19 Sinaloa: Curva epidémica de casos incidentes por fecha de resultado del LESPS.

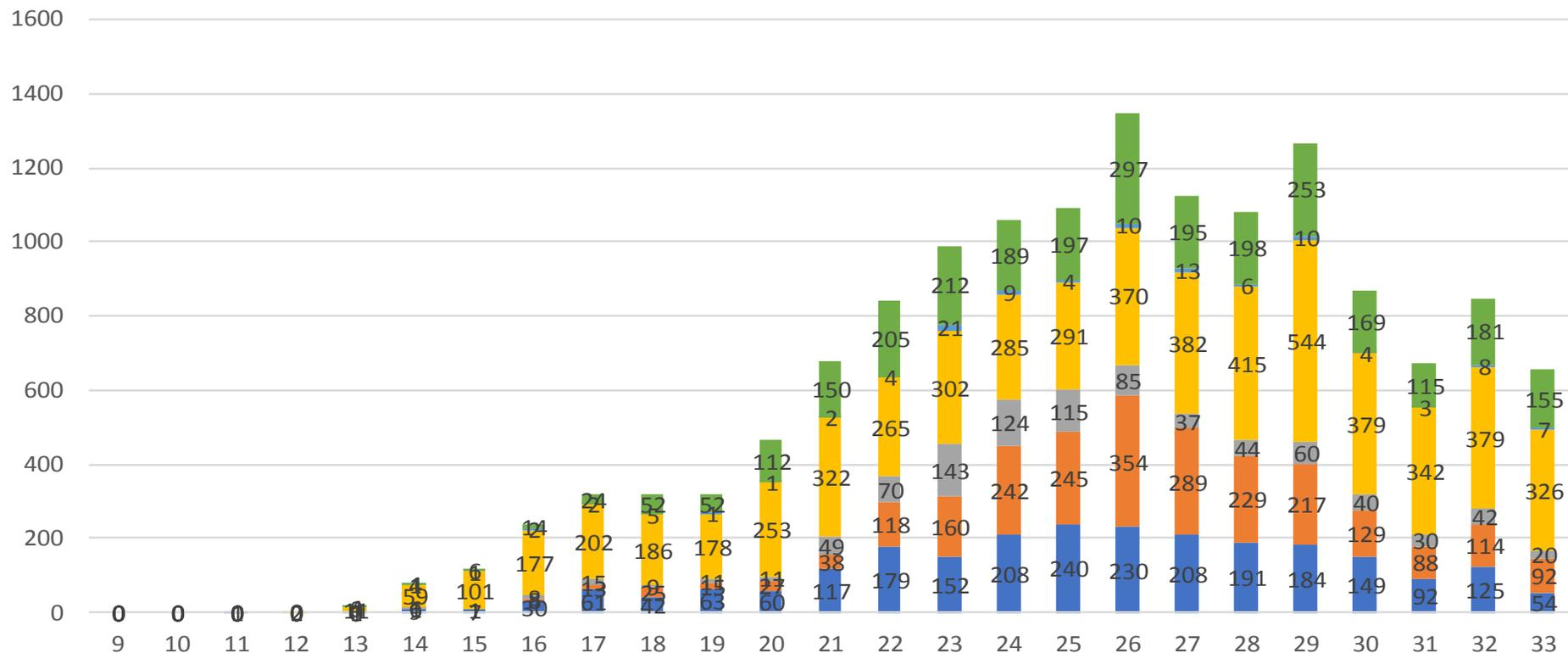
**NUEVA
NORMALIDAD**



COVID-19 Sinaloa: Curva epidémica de casos incidentes por fecha de resultado del LESPS.

Casos SARS-CoV-2 pr Semana epidemiologica y Jurisdicción

- Jurisd. No. 1 Mochis
- Jurisd. No. 2 Guasave
- Jurisd. No. 3 Guamuchil
- Jurisd. No. 4 Culiacan
- Jurisd. No. 5 Elota
- Jurisd. No. 6 Mazatlan



NUEVA NORMALIDAD

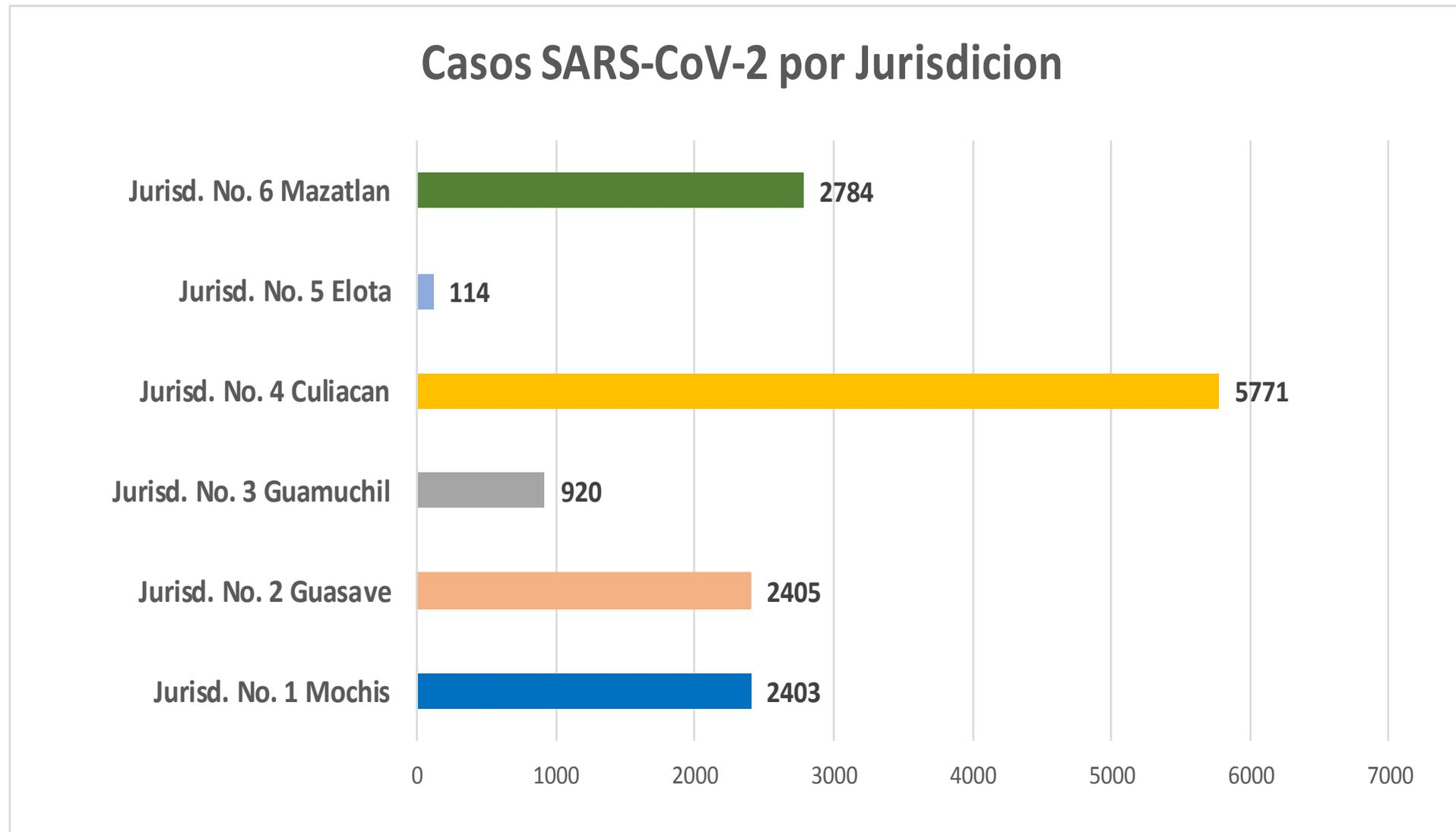
Estatal Confirmados acumulados

14,446



COVID-19 Sinaloa: Curva epidémica de casos incidentes por fecha de resultado del LESPS.

**NUEVA
NORMALIDAD**

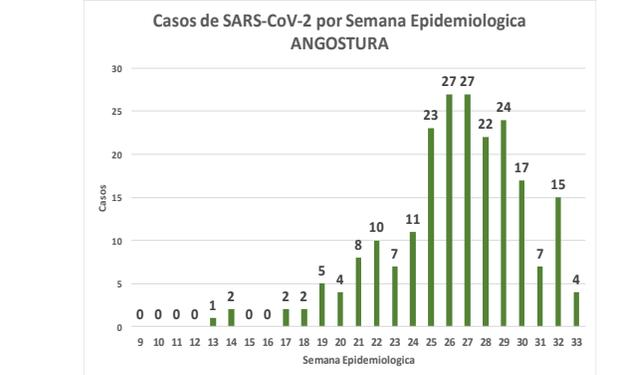
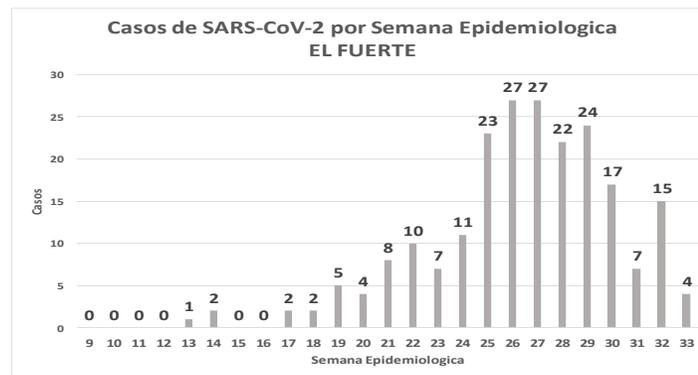
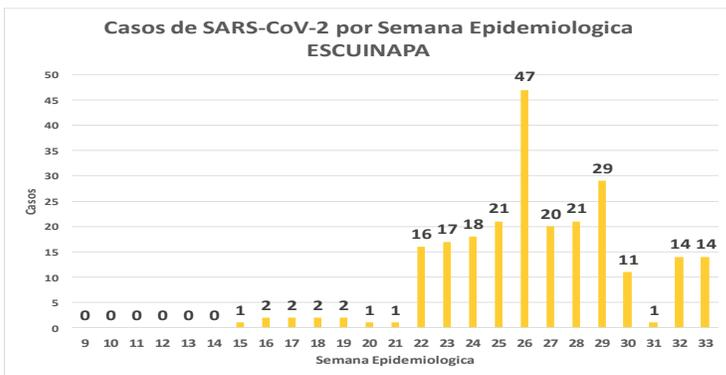
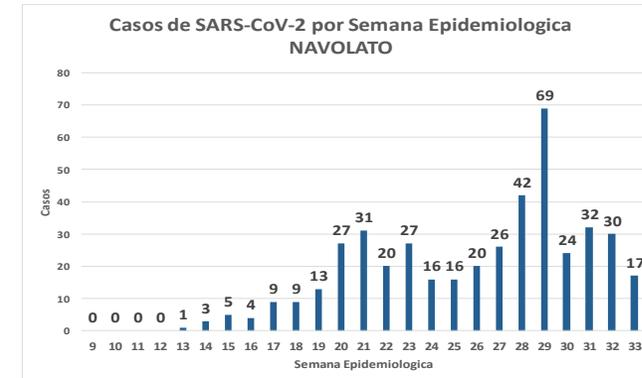
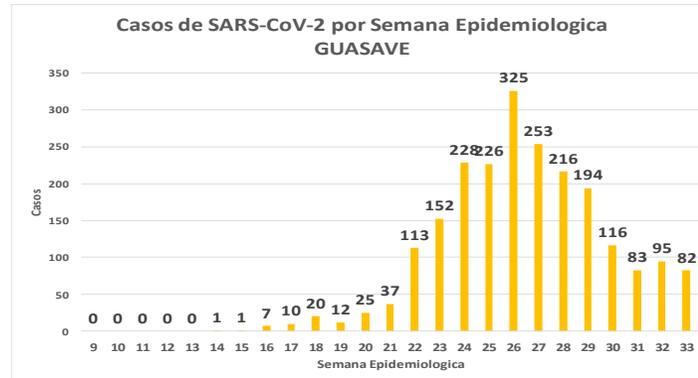
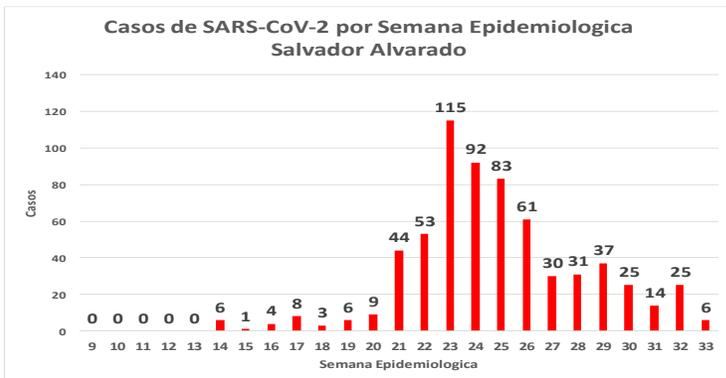
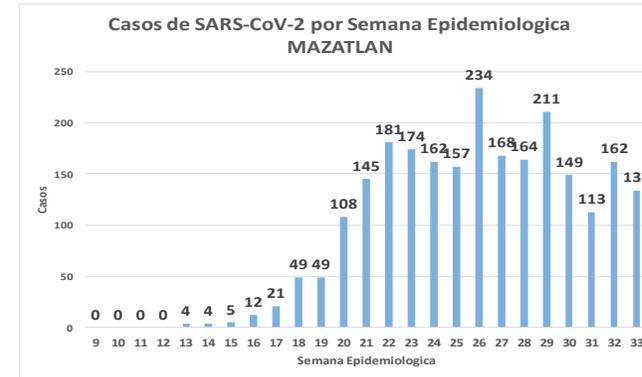
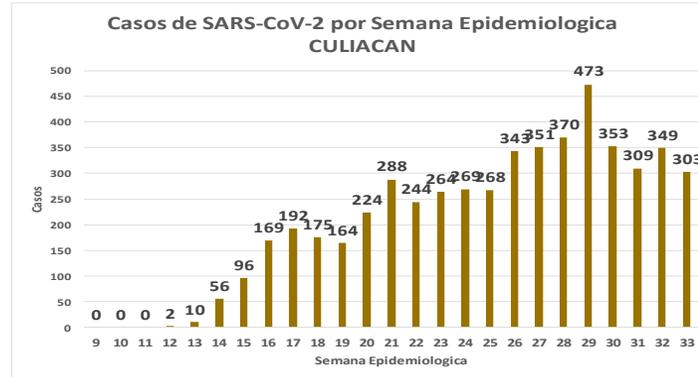
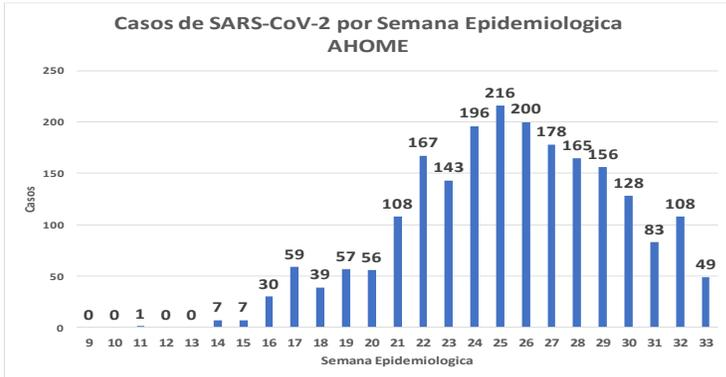


COVID-19 Sinaloa: Comportamiento COVID-19 por Municipio.



SALUD
SECRETARÍA DE SALUD

NUEVA NORMALIDAD



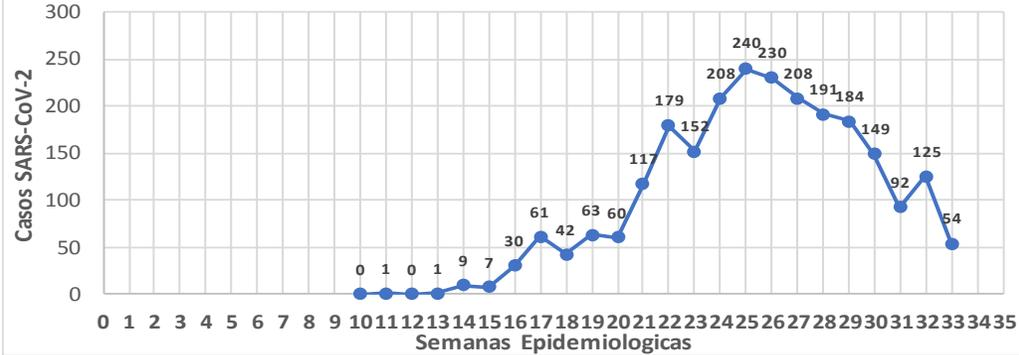
COVID-19 Sinaloa: Comportamiento COVID-19 por JURISDICCION.



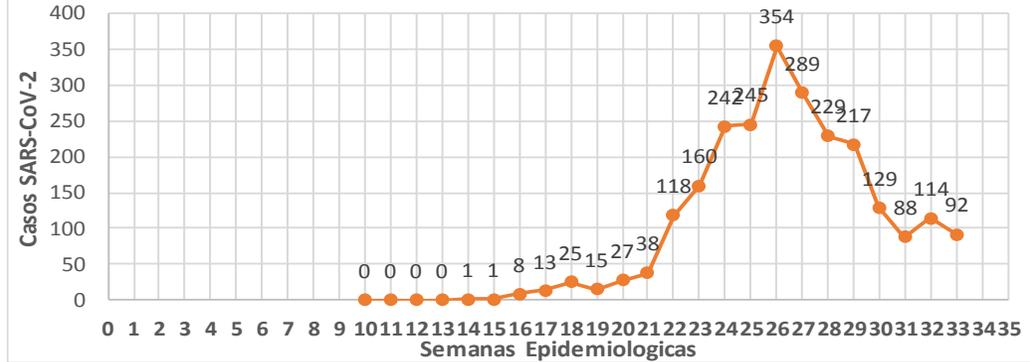
SALUD
SECRETARÍA DE SALUD

NUEVA NORMALIDAD

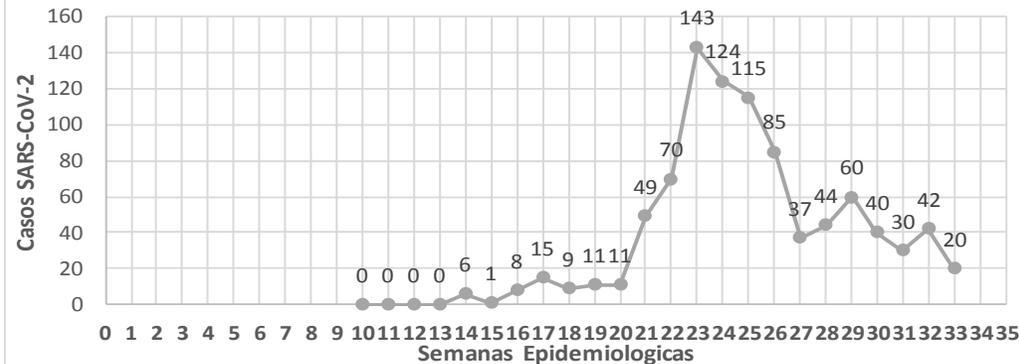
CASOS SARS-CoV-2 por Semana Epidemiologica
JURISDICCION MOCHIS



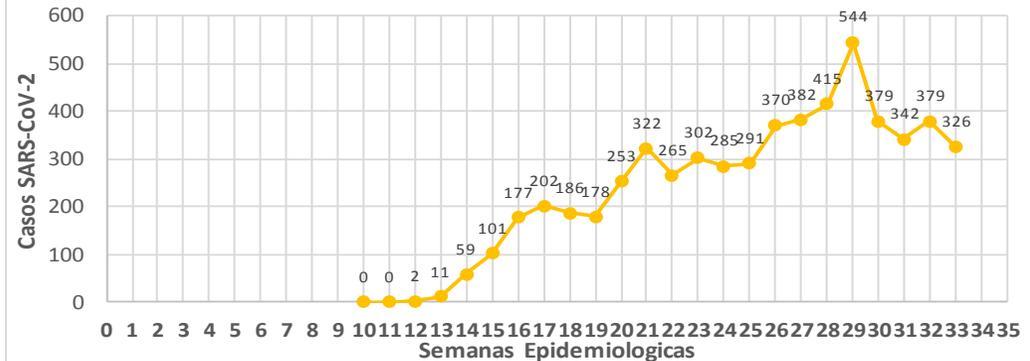
CASOS SARS-CoV-2 por Semana Epidemiologica
JURISDICCION GUASAVE



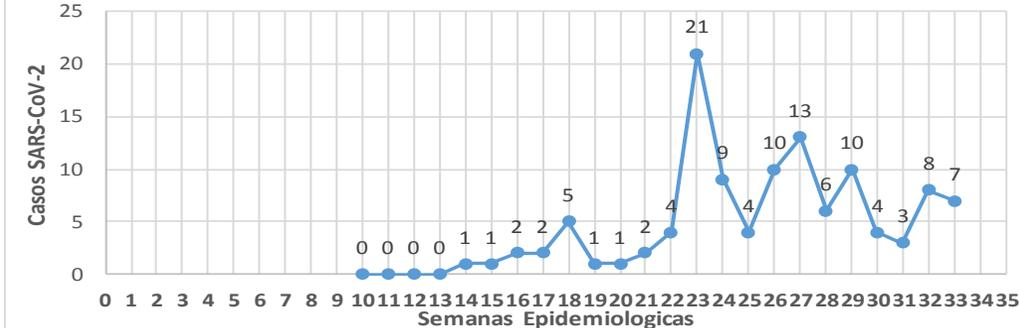
CASOS SARS-CoV-2 por Semana Epidemiologica
JURISDICCION GUAMUCHIL



CASOS SARS-CoV-2 por Semana Epidemiologica
JURISDICCION CULIACAN



CASOS SARS-CoV-2 por Semana Epidemiologica
JURISDICCION ELOTA



CASOS SARS-CoV-2 por Semana Epidemiologica
JURISDICCION MAZATLAN



COVID-19 Sinaloa: Total de registros con toma de muestras en Plataforma SISVER.

DATOS TOTALES DE REGISTROS EN PLATAFORMA SISVER

SINALOA: SOSPECHOSOS POR SECTOR						
INSTITUCION	NO ADECUADO	RECHAZADA	NO RECIBIDA	SOSPECHOSOS	TOTAL CON MUESTRA	% SOSPECHOSOS
IMSS	0	315	91	11,530	11,936	43.5%
IMSS-OPORTUNIDADES	0	18	0	360	378	1.4%
ISSSTE	2	14	20	1,567	1,603	5.8%
PRIVADA	4	3	155	852	1,014	3.7%
SEDENA	0	2	2	208	212	0.8%
SEMAR	0	7	3	207	217	0.8%
SSA	36	52	31	11,059	11,178	40.7%
PEMEX	0	0	0	4	4	0.0%
ESTATAL	0	3	2	646	651	2.4%
MUNICIPAL	2	1	0	247	250	0.9%
TOTAL	44	415	304	26,680	27,443	100.0%
	0.2%	1.5%	1.1%	97.2%	100.0%	

RESULTADO DEFINITIVO EN PLATAFORMA SISVER	
SARS-CoV-2	14,548
NEGATIVO	10,470
NO RECIBIDA	304
INF AH1N1 PMD	98
RECHAZADA	415
B	65
A H3	20
METAPNEUMOVIRUS	9
ENTEROV//RHINOVIRUS	22
CORONA OC43	2
NO ADECUADO	44
INF A	9
CORONA 229E	1
CORONA NL63	1
CORONA HKU1	1
VSR	2
ADENOVIRUS	1
PARAINFLUENZA 3	1
NO SUBTIPIFICADO	1

NUEVA NORMALIDAD

27,443 SOSPECHOSOS **14,548** CONFIRMADOS **53.0%**

0.5%	145	DE LOS REGISTROS SIN RESULTADO TIENEN UNA FECHA DE RECEPCION EN LABORATORIO
4.8%	1,309	SIN RECEPCION EN LABORATORIO Y SIN RESULTADO
5.3%	1,454	SIN REGISTRO DE RECEPCION EN LABORATORIO
0.2%	44	NO ADECUADAS
1.5%	415	RECHAZADAS
1.1%	304	NO RECIBIDAS
	32	TIENEN MAS DE 72 HORAS DE RECEPCION EN EL LABORATORIO
	26	CORRESPONDEN A REGISTROS CON MAS DE 7 DIAS DE TRANSITO

81.3%



COVID-19 Sinaloa: Total de registros con toma de muestras en Plataforma SISVER.



INFORMACION AL DIA : viernes, 14 de agosto de 2020

SE TOMO MUESTRA PERO SIN RECEPCION EN LABORATORIO

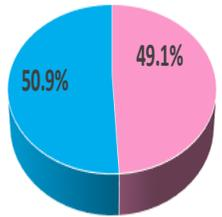
Municipios	IMSS	IMSS-OPORTUNIDADES	ISSSTE	PRIVADA	SEDENA	SEMAR	SSA	PEMEX	ESTATAL	MUNICIPAL	TOTAL
AHOME	67	2	4	1	0	5	15	0	0	0	94
CHOIX	1	1	0	0	0	0	1	0	0	0	3
EL FUERTE	6	10	2	0	0	0	0	0	0	0	18
GUASAVE	139	0	2	8	0	1	35	0	0	0	185
SINALOA	2	0	0	2	0	0	5	0	0	0	9
ANGOSTURA	12	0	1	2	0	0	5	0	0	0	20
MOCORITO	0	0	1	7	0	0	4	0	0	0	12
SALVADOR ALVARADO	20	0	0	0	0	0	1	0	0	0	21
BADIRAGUATO	1	0	0	1	0	0	7	0	0	0	9
CULIACAN	240	0	30	297	1	0	124	0	12	0	704
NAVOLATO	47	0	1	5	0	0	8	0	2	0	63
COSALA	0	0	0	0	0	0	2	0	0	0	2
ELOTA	1	0	0	1	0	0	0	0	1	0	3
SAN IGNACIO	0	0	1	2	0	0	2	0	0	0	5
CONCORDIA	0	0	0	1	1	0	5	0	0	0	7
ESCUINAPA	0	0	1	0	1	1	10	0	0	0	13
MAZATLAN	136	4	10	62	9	13	31	0	0	1	266
ROSARIO	1	0	3	3	0	0	2	0	0	0	9
Total	673	17	56	392	12	20	257	0	15	1	1,443
Otro Estado	2	1	1	5	1	0	0	0	0	1	11

Municipios	REGISTROS SIN RESULTADO Y TIENEN FECHA DE RECEPCION EN LABORATORIO	TIENEN MAS DE 72 HORAS DE RECEPCION EN EL LABORATORIO Y SIN RESULTADO
AHOME	6	5
CHOIX	0	0
EL FUERTE	0	0
GUASAVE	25	1
SINALOA	3	0
ANGOSTURA	2	1
MOCORITO	1	0
SALVADOR ALVARADO	1	1
BADIRAGUATO	6	1
CULIACAN	58	13
NAVOLATO	4	0
COSALA	0	0
ELOTA	1	1
SAN IGNACIO	1	0
CONCORDIA	3	0
ESCUINAPA	5	1
MAZATLAN	26	7
ROSARIO	1	1
Total	143	32
Otro Estado	2	0

COVID-19 Sinaloa: Casos confirmados por edad y sexo

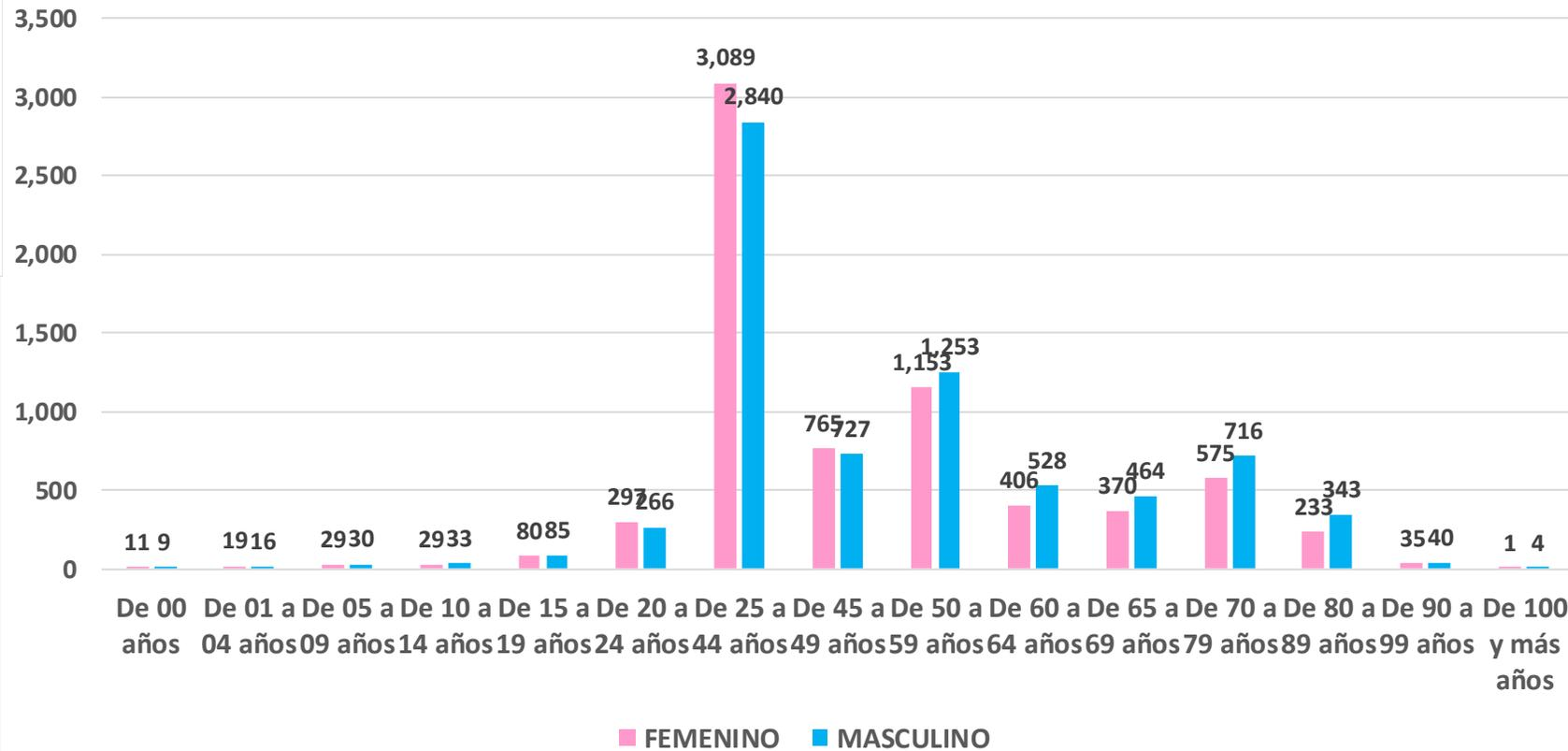
Mediana de edad: **46** años

CASOS CONFIRMADOS SEGÚN SEXO



■ MUJER ■ HOMBRE

Casos Confirmados COVID-19, por Edad y Sexo



NUEVA NORMALIDAD

14,446

Confirmados acumulados



COVID-19 Sinaloa: Casos confirmados por edad y sexo

GRUPOS DE EDAD NOTIFICADOS EN PLATAFORMA POR COVID-19, SINALOA

Grupo de Edad	Sospechosos	%	CASOS (+) COVID-19	%	Defuncion	Letalidad	Hosp-COVID-19	Indice de Hospitalizacion	Tasa de Incidencia
De 00 años	128	0.41%	20	0.1%	0	0.0%	13	65.0%	39.8
De 01 a 04 años	253	0.8%	35	0.2%	1	2.9%	12	34.3%	17.2
De 05 a 09 años	241	0.76%	59	0.4%	3	5.1%	16	27.1%	22.4
De 10 a 14 años	255	0.8%	62	0.4%	3	4.8%	10	16.1%	22.8
De 15 a 19 años	553	1.75%	165	1.1%	1	0.6%	26	15.8%	59.7
De 20 a 24 años	1,626	5.1%	563	3.9%	9	1.6%	44	7.8%	208.0
De 25 a 44 años	13,785	43.64%	5,929	41.0%	173	2.9%	798	13.5%	647.0
De 45 a 49 años	3,264	10.3%	1,492	10.3%	160	10.7%	431	28.9%	755.8
De 50 a 59 años	4,951	15.67%	2,406	16.7%	474	19.7%	1,098	45.6%	737.6
De 60 a 64 años	1,712	5.4%	934	6.5%	300	32.1%	578	61.9%	765.1
De 65 a 69 años	1,404	4.44%	834	5.8%	356	42.7%	622	74.6%	322.5
De 70 a 79 años	2,223	7.0%	1,291	8.9%	673	52.1%	1,030	79.8%	
De 80 a 89 años	1,034	3.27%	576	4.0%	347	60.2%	474	82.3%	
De 90 a 99 años	153	0.5%	75	0.5%	42	56.0%	58	77.3%	
De 100 y más años	8	0.03%	5	0.0%	0	0.0%	2	40.0%	
Total general	31,590	100.0%	14,446	100.0%	2,542	17.6%	5,212	36.1%	457.6

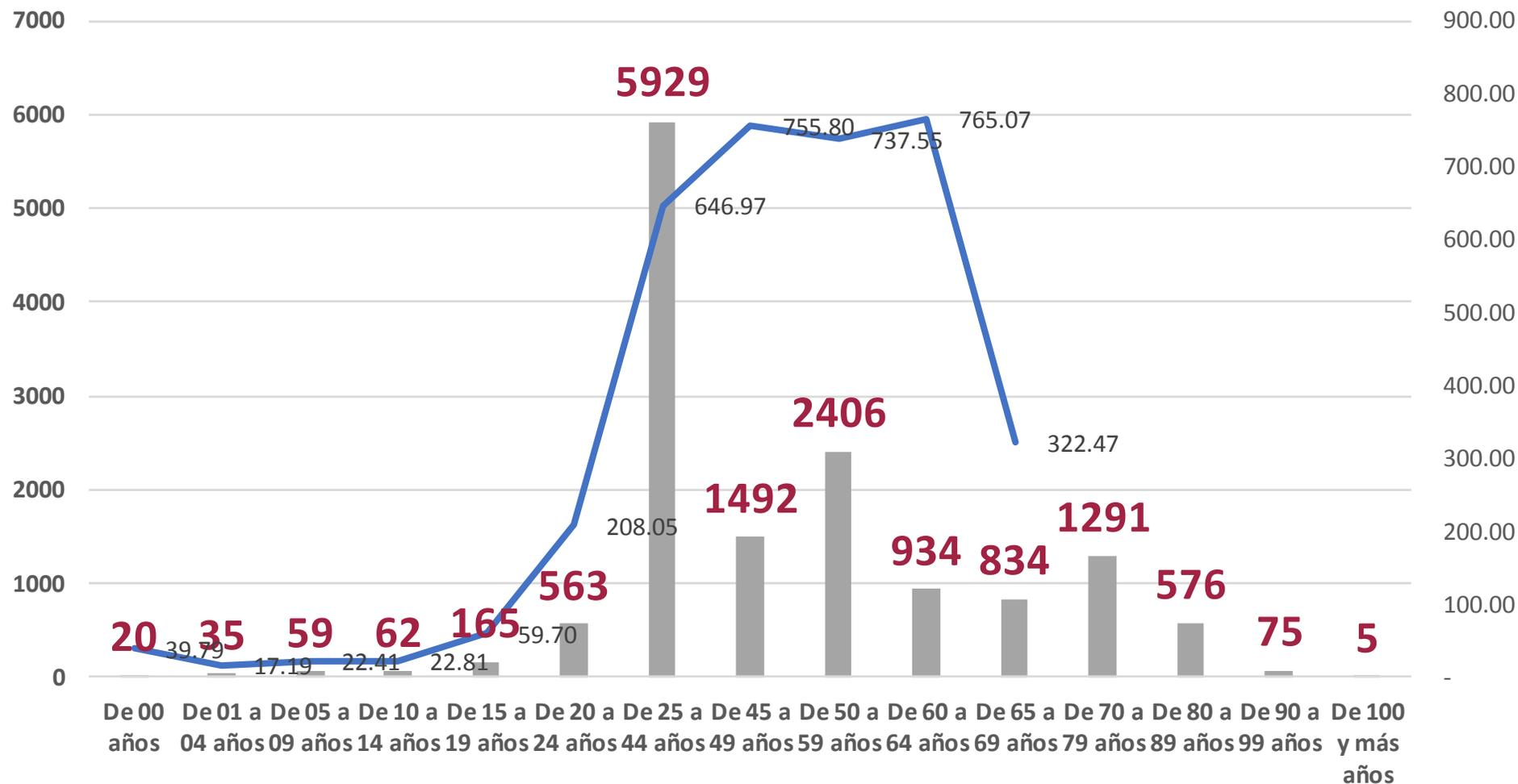
**NUEVA
NORMALIDAD**

Tasa de Letalidad Estatal
17.6%



COVID-19 Sinaloa: Casos confirmados por edad y sexo

Casos Notificados y Confirmados en el Estado de Sinaloa por Grupo de Edad en Plataforma COVID-19



NUEVA NORMALIDAD

Tasa de Incidencia Estatal
457.63
Por 100 mil habt.



COVID-19 Sinaloa: Defunciones acumuladas por edad y sexo

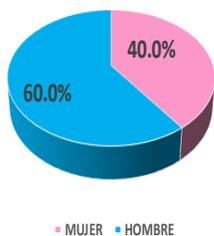
Mediana de edad: 66 años

NUEVA NORMALIDAD

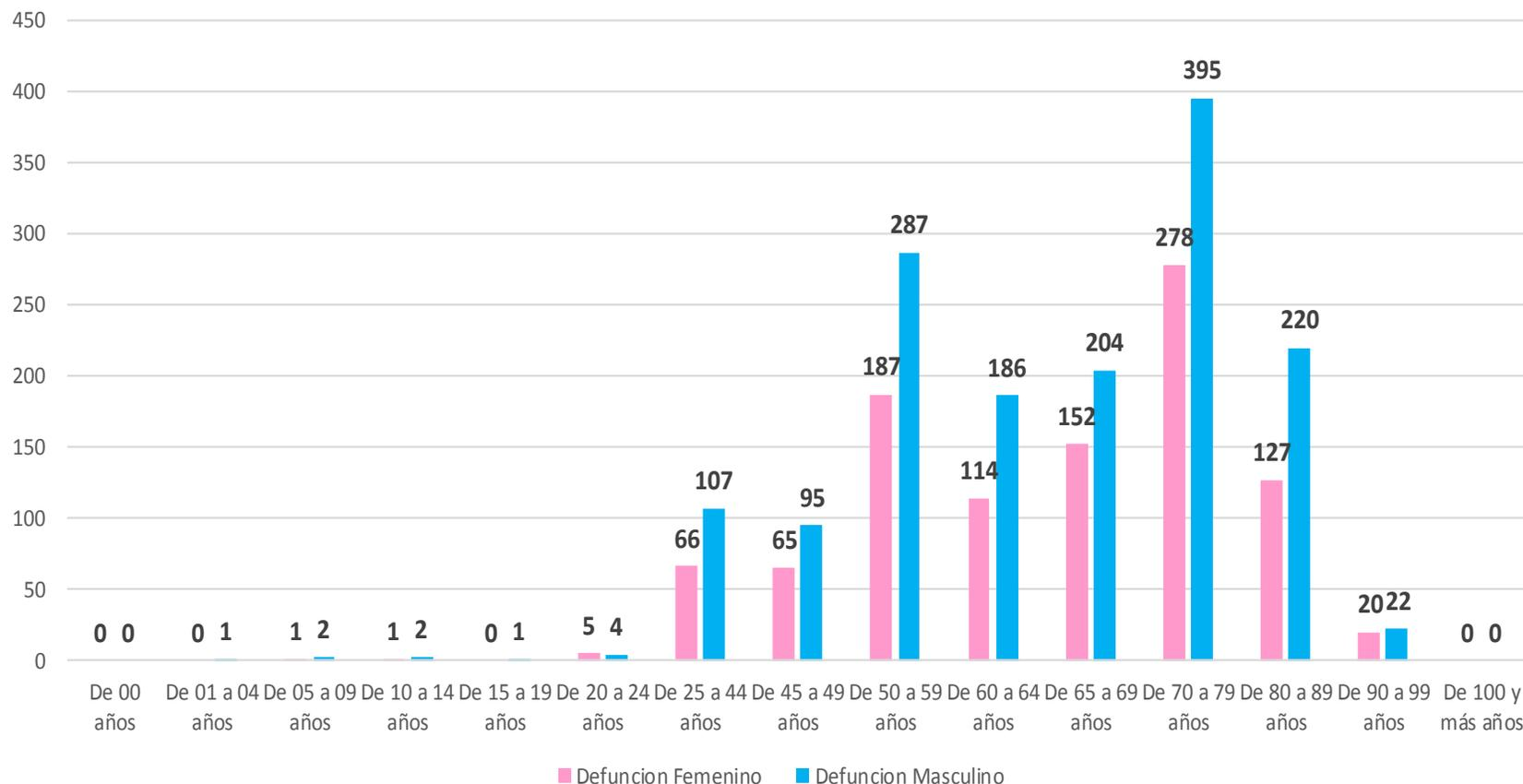
2,542

Defunciones

DEFUNCIONES CONFIRMADAS SEGÚN SEXO



DEFUNCIONES DE CASOS CONFIRMADOS COVID-19, POR EDAD Y SEXO



COVID-19 Sinaloa: Defunciones acumuladas por comorbilidad

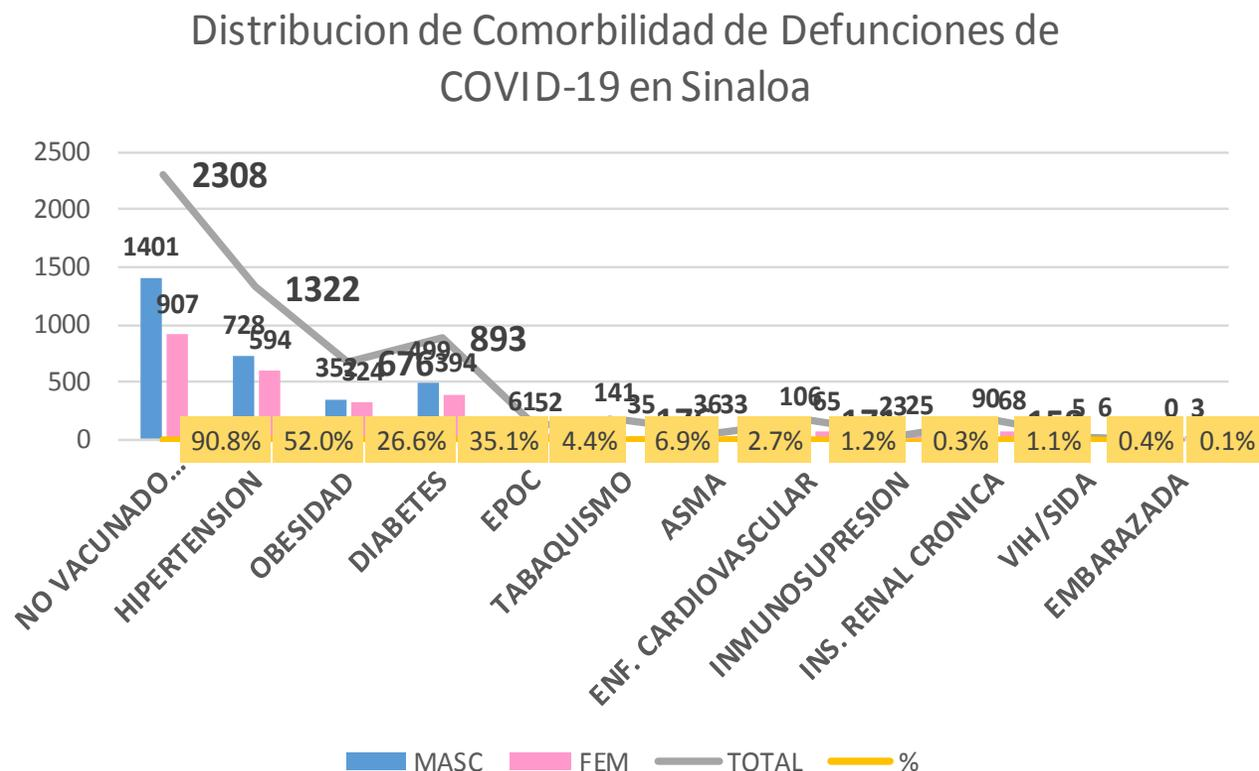
NUEVA
NORMALIDAD

2,542

Defunciones

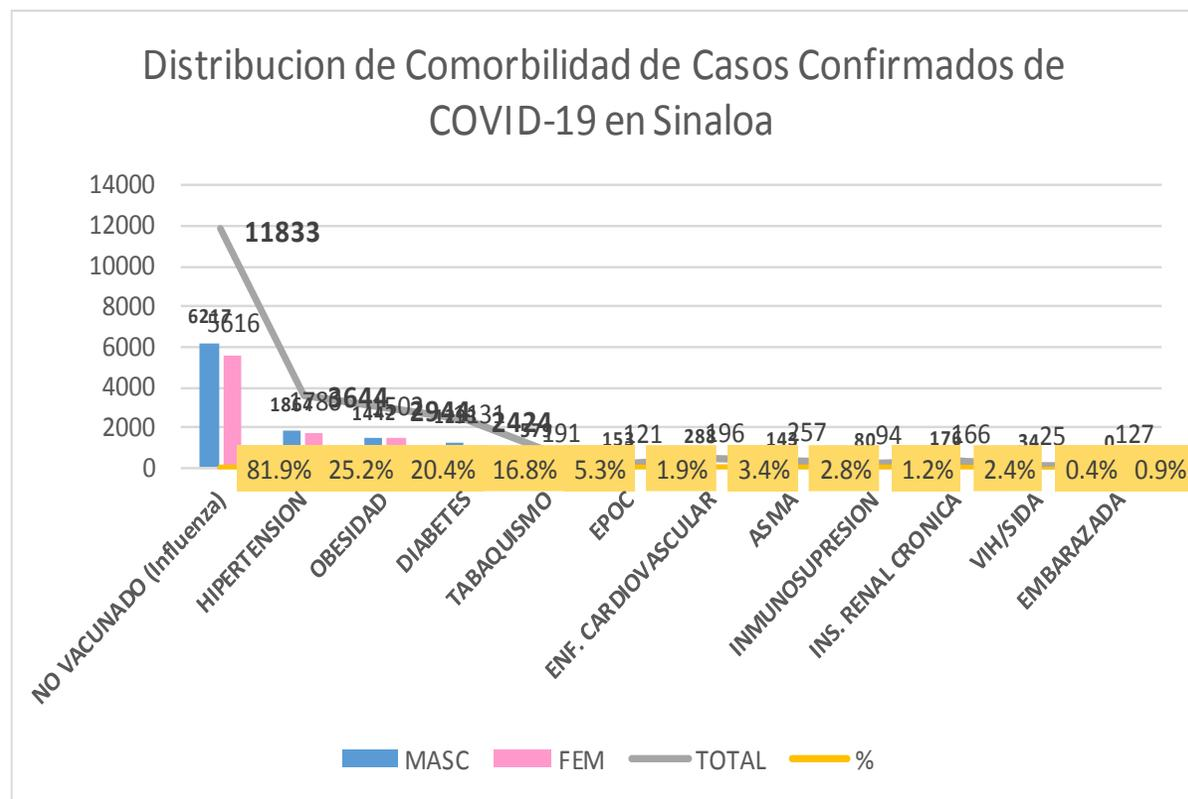


DEFUNCIONES				
2542	1526	1016		
COMORBILIDAD	MASC	FEM	TOTAL	%
NO VACUNADO (Influenza)	1401	907	2308	90.8%
HIPERTENSION	728	594	1322	52.0%
OBESIDAD	352	324	676	26.6%
DIABETES	499	394	893	35.1%
EPOC	61	52	113	4.4%
TABAQUISMO	141	35	176	6.9%
ASMA	36	33	69	2.7%
ENF. CARDIOVASCULAR	106	65	171	1.2%
INMUNOSUPRESION	23	25	48	0.3%
INS. RENAL CRONICA	90	68	158	1.1%
VIH/SIDA	5	6	11	0.4%
EMBARAZADA	0	3	3	0.1%



COVID-19 Sinaloa: Casos Confirmados por comorbilidad

CASOS CONFIRMADOS				
	14445	7354	7091	
COMORBILIDAD	MASC	FEM	TOTAL	%
NO VACUNADO (Influenza)	6217	5616	11833	81.9%
HIPERTENSION	1864	1780	3644	25.2%
OBESIDAD	1442	1502	2944	20.4%
DIABETES	1293	1131	2424	16.8%
TABAQUISMO	579	191	770	5.3%
EPOC	153	121	274	1.9%
ENF. CARDIOVASCULAR	288	196	484	3.4%
ASMA	143	257	400	2.8%
INMUNOSUPRESION	80	94	174	1.2%
INS. RENAL CRONICA	176	166	342	2.4%
VIH/SIDA	34	25	59	0.4%
EMBARAZADA	0	127	127	0.9%



**NUEVA
NORMALIDAD**

**Confirmados
acumulados**

14,446



COVID-19 Sinaloa: Confirmados y Defunciones acumuladas por Institución

CONFIRMADOS POR INSTITUCION EN PLATAFORMA POR COVID-19, SINALOA

Institucion	Notificados	Confirmados	%	Defunciones
SSA	11,700	5,531	38.3%	526
IMSS	14,561	6,537	45.3%	1,442
IMSS_PR	399	199	1.4%	23
ISSSTE	2,214	1,042	7.2%	363
PEMEX	0	0	0.0%	0
Privados	1,137	293	2.0%	55
SEDENA	297	141	1.0%	16
SEMAR	347	125	0.9%	22
Servicios Estatales	686	417	2.9%	85
Servicios Municipales	249	161	1.1%	10
Universitarios	0	0	0.0%	0
Cruz Roja	0	0	0.0%	0
DIF	0	0	0.0%	0
Total	31,590	14,446	100.0%	2,542

NUEVA
NORMALIDAD

2,542

Defunciones



COVID-19 Sinaloa: Tipo de Paciente por Evolución Hospitalaria

TIPO DE PACIENTE REG. CONFIRMADO POR COVID-19, SIN

TIPO DE PACIENTE CONFIRMADO POR COVID-19, SINALOA POR EVOLUCION DE GRAVEDAD AL 14/ago/2020

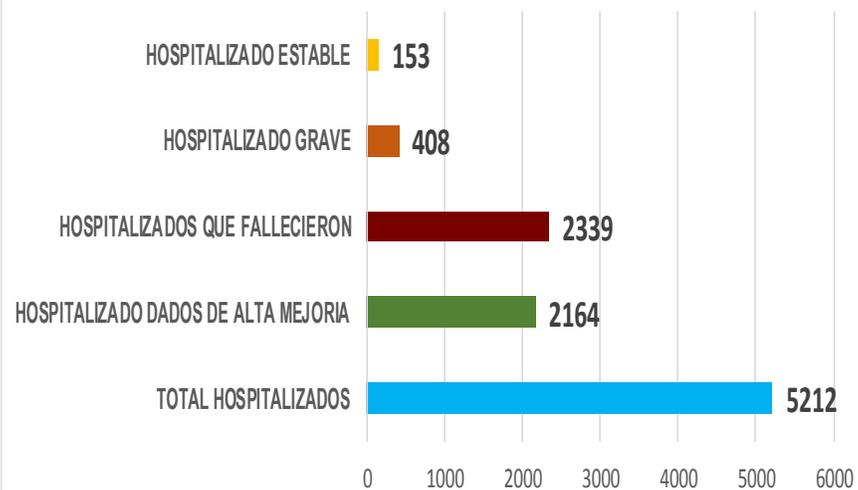
EVOLUCION HOSPITALIA	Casos	%
AMBULATORIO	9234	63.9%
HOSPITALIZADO	5212	36.1%
	14446	100.0%

TIPO DE PACIENTE HOSPITALIZADOS Y CONFIRMADO POR COVID-19, SINALOA

TOTAL HOSPITALIZADOS	5212	%
HOSPITALIZADO DADOS DE ALTA MEJORIA	2164	41.5%
HOSPITALIZADOS QUE FALLECIERON	2339	44.9%
HOSPITALIZADO GRAVE	408	7.8%
HOSPITALIZADO ESTABLE	153	2.9%

NUEVA NORMALIDAD

Tipo de paciente Hospitalizado y Confirmado por COVID-19



Casos Hospitalizados Intubados y Positivos a SARS-Cov-2

Total de Casos Intubados	439	100.0%
Total de Intubados No Grave	3	0.7%
Total de Intubados Grave	52	11.8%
Total de Intubados con Alta Mejoria	54	12.3%
Total de Intubados Fallecidos	320	72.9%
Total de Intubados Alta Traslado	8	1.8%



COVID-19 Sinaloa: Casos confirmados y Defunciones por Ocupación

NUEVA
NORMALIDAD

2,542

Defunciones

Confirmados
acumulados

14,446



ESTATAL

OCUPACIÓN	ESTATAL	
	CASOS CONFIRMADOS COVID-19	DEFUNCIONES COVID-19 ESTATAL
OTROS TRABAJADORES DE LA SALUD	933	8
MEDICOS	868	24
ENFERMERAS	1446	8
DENTISTAS	30	1
LABORATORISTAS	66	1
OTROS PROFESIONISTAS	329	19
ESTUDIANTES	389	11
JUBILADO / PENSIONADO	1220	614
GERENTES O PROPIETARIOS DE EMPRESAS O NEGOCIOS	68	12
HOGAR	2374	743
COMERCIANTES DE MERCADOS FIJOS O AMBULANTES	235	51
CHOFERES	133	29
MAESTROS	174	22
CAMPESINOS	186	61
OBREROS	108	30
OTROS	1682	265
DESEMPLEADOS	875	292
EMPLEADOS	3329	351

14445

2542

17.6%

DEFUNCIONES EN PERSONAL DE LA SALUD POR GRUPO DE EDAD CON SARS-Cov2

DEFUNCIONES POR GRUPO DE EDAD CON SARS-Cov2	MEDICOS	ENFERMERAS	OTROS TRABAJADORES DE LA SALUD	LABORATORISTAS	DENTISTAS	Total	%
De 20 a 24 años	0	0	0	0	0	0	0.0%
De 25 a 44 años	2	3	0	0	0	5	11.9%
De 45 a 49 años	2	1	1	0	0	4	9.5%
De 50 a 59 años	5	4	4	1	0	14	33.3%
De 60 a 64 años	5	0	0	0	0	5	11.9%
De 65 a 69 años	6	0	2	0	1	9	21.4%
De 70 a 79 años	4	0	1	0	0	5	11.9%
De 80 a 89 años	0	0	0	0	0	0	0.0%
De 90 a 99 años	0	0	0	0	0	0	0.0%
De 100 y más años	0	0	0	0	0	0	0.0%
Total general	24	8	8	1	1	42	100.0%

57.1% 19.0% 19.0% 2.4% 2.4% 100.0%

COVID-19 Sinaloa: Casos confirmados en personal de la salud por Municipio

CASOS CONFIRMADOS SARS-Cov2 EN PERSONAL DE LA SALUD POR MUNICIPIO							
Municipios	MEDICOS	ENFERMERAS	OTROS TRABAJADORES DE LA SALUD	LABORATORISTAS	DENTISTAS	Total	%
AHOME	158	286	217	15	4	680	20.3%
CHOIX	1	2	2	0	0	5	0.1%
EL FUERTE	6	20	12	1	0	39	1.2%
GUASAVE	74	173	79	9	2	337	10.1%
SINALOA	8	13	4	1	0	26	0.8%
ANGOSTURA	11	14	1	0	0	26	0.8%
MOCORITO	2	3	1	0	0	6	0.2%
SALVADOR ALVARADO	40	50	19	1	0	110	3.3%
BADIRAGUATO	0	1	1	0	0	2	0.1%
CULIACÁN	382	536	387	22	14	1341	40.1%
NAVOLATO	8	71	28	0	1	108	3.2%
COSALÁ	8	3	2	0	1	14	0.4%
ELOTA	3	1	1	0	0	5	0.1%
SAN IGNACIO	0	0	1	0	0	1	0.0%
CONCORDIA	2	1	0	0	0	3	0.1%
ESCUINAPA	18	42	19	1	1	81	2.4%
MAZATLÁN	141	223	157	16	7	544	16.2%
ROSARIO	5	7	1	0	0	13	0.4%
Total	867	1446	932	66	30	3341	99.8%
Otro Estado	3	1	3	0	0	7	0.2%

NUEVA NORMALIDAD

2,542

Defunciones

Confirmados acumulados

14,446



COVID-19 Sinaloa: Casos confirmados en personal de la salud por Institución y Grupo de Edad

CASOS CONFIRMADOS SARS-Cov2 EN PERSONAL DE LA SALUD POR INSTITUCION							
INSTITUCION	MEDICOS	ENFERMERAS	OTROS TRABAJADORES DE LA SALUD	LABORATORISTAS	DENTISTAS	Total	%
SSA	370	481	332	23	18	1224	36.6%
IMSS	337	727	487	32	7	1590	47.6%
IMSS_PR	26	28	19	1	1	75	2.2%
ISSSTE	56	133	47	4	2	242	7.2%
PEMEX	0	0	0	0	0	0	0.0%
Privados	25	16	8	3	0	52	1.6%
SEDENA	1	2	1	0	0	4	0.1%
SEMAR	4	13	4	1	2	24	0.7%
*Servicios	37	35	23	2	0	97	2.9%
**Servicios	12	11	12	0	0	35	1.0%
Universitaria	0	0	0	0	0	0	0.0%
Cruz Roja	0	0	0	0	0	0	0.0%
DIF	0	0	0	0	0	0	0.0%
TOTAL	868	1446	933	66	30	3343	100.0%

*Servicios Estatales (Hosp. Civil Culiacan)

**Servicios Municipales (Hosp. Maza de Juarez Mazatlan)

CASOS CONFIRMADOS SARS-Cov2 EN PERSONAL DE LA SALUD POR GRUPO DE EDAD							
GRUPO DE EDAD EN PERSONAL DE LA SALUD CON COVID-19	MEDICOS	ENFERMERAS	OTROS TRABAJADORES DE LA SALUD	LABORATORISTAS	DENTISTAS	Total	%
De 20 a 24 años	14	61	47	3	0	125	3.7%
De 25 a 44 años	560	1018	604	41	16	2239	67.1%
De 45 a 49 años	87	192	134	8	4	425	12.7%
De 50 a 59 años	119	154	118	14	8	413	12.4%
De 60 a 64 años	50	11	13	0	1	75	2.2%
De 65 a 69 años	23	4	8	0	1	36	1.1%
De 70 a 79 años	8	2	8	0	0	18	0.5%
De 80 a 89 años	4	1	0	0	0	5	0.1%
De 90 a 99 años	2	1	0	0	0	3	0.1%
De 100 y más años	0	0	0	0	0	0	0.0%
Total general	867	1444	932	66	30	3339	100.0%

NUEVA NORMALIDAD

2,542

Defunciones

Confirmados acumulados

14,446





SERVICIOS DE SALUD DE SINALOA

SUBDIRECCION DE EPIDEMIOLOGIA

Situación de la Notificación de Casos y Defunciones en las Diferentes Unidades de Salud

CLUES	INSTIT	NOMBRE DE LA UNIDAD	Notificados	Confirmados	Defunciones Positivas a Sars-CoV-2
SLSSA000024	SSA	HOSPITAL GENERAL LOS MOCHIS	891	486	194
SLSSA000963	SSA	HOSPITAL INTEGRAL CHOIX	14	7	0
SLSSA002573	SSA	HOSPITAL INTEGRAL VALLE DEL CARRIZO	0	0	0
SLSSA001255	SSA	HOSPITAL GENERAL GUASAVE	329	215	73
SLSSA002136	SSA	HOSPITAL INTEGRAL DE SINALOA DE LEYVA	0	0	0
SLSSA000193	SSA	HOSPITAL INTEGRAL ANGOSTURA	26	19	0
SLSSA001716	SSA	HOSPITAL INTEGRAL MOCORITO	33	16	1
SLSSA018113	SSA	HOSPITAL GENERAL DE GUAMUCHIL	461	277	49
SLSSA000246	SSA	HOSPITAL INTEGRAL BADIRAGUATO	87	34	0
SLSSA000666	SSA	HOSPITAL GENERAL CULIACÁN	1297	620	126
SLSSA002491	SSA	HOSPITAL INTEGRAL NAVOLATO	64	29	0
SLSSA017582	SSA	HOSPITAL INTEGRAL VALLE DE SAN LORENZO	2	0	0
SLSSA018265	SSA	HOSPITAL GENERAL EL DORADO	128	32	1
SLSSA000572	SSA	HOSPITAL INTEGRAL COSALA	118	48	0
SLSSA017570	SSA	HOSPITAL INTEGRAL SAN IGNACIO	1	0	0
SLSSA017594	SSA	HOSPITAL GENERAL LA CRUZ	18	6	0
SLSSA000473	SSA	HOSPITAL INTEGRAL CONCORDIA	22	9	1
SLSSA001873	SSA	HOSPITAL INTEGRAL DE EL ROSARIO	96	58	2
SLSSA002585	SSA	HOSPITAL GENERAL DE MAZATLÁN	360	250	56
SLSSA018253	SSA	HOSPITAL GENERAL ESCUINAPA	312	180	13

TOTAL DE CASOS COVID-19 NOTIFICADOS EN MPIO. DE CULIACAN				8206	3520	979
MUNICIPIO	CLUES	INSTIT	NOMBRE DE LA UNIDAD	Notificados	Confirmados	Defunciones (Positivas a SARS-CoV-2)
CULIACÁN	SLIMS000131	IMSS	HGR 1 CULIACÁN	2862	1412	494
CULIACÁN	SLIMS000184	IMSS	HGZMF 28 COSTA RICA	564	188	49
CULIACÁN	SLIST000073	ISSSTE	C.M.F. CULIACAN	9	6	0
CULIACÁN	SLIST000085	ISSSTE	DR. MANUEL CARDENAS DE LA VEGA	1483	605	202
CULIACÁN	SLSME000016	SME	HOSPITAL CIVIL DE CULIACÁN	680	415	85
CULIACÁN	SLSMP000365	SMP	CLÍNICA DE REHABILITACIÓN Y ESPECIALIDADES	41	21	1
CULIACÁN	SLSMP000370	SMP	CLÍNICA HOSPITAL CULIACÁN S. A. DE C. V.	133	15	8
CULIACÁN	SLSMP000394	SMP	SANATORIO CEMSI CHAPULTEPEC	17	2	0
CULIACÁN	SLSMP000411	SMP	SANATORIO BATIZ RAMOS	3	1	0
CULIACÁN	SLSMP000440	SMP	OPERADORA NUEVA CLÍNICA SANTA MARÍA S.A DE	25	6	3
CULIACÁN	SLSMP000534	SMP	HOSPITAL ÁNGELES CULIACÁN	469	2	0
CULIACÁN	SLSSA017606	SSA	HOSPITAL DE LA MUJER	99	34	1
CULIACÁN	SLSSA018265	SSA	HOSPITAL GENERAL EL DORADO	128	32	1
CULIACÁN	SLSME000021	SME	-HOSPITAL PEDIATRICO	6	2	0
CULIACÁN	SLSSA002556	SSA	HOSPITAL PEDIATRICO DE SINALOA	313	107	3
CULIACÁN	SLSMP002815	SMP	MEDICA DE LA CIUDAD	77	52	6
CULIACÁN	SLSSA000666	SSA	HOSPITAL GENERAL CULIACÁN	1297	620	126



SERVICIOS DE SALUD DE SINALOA

SUBDIRECCION DE EPIDEMIOLOGIA

Situación de la OCUPACION HOSPITALARIA en los Municipios

Municipios	CAMAS COVID	Casos Acumulados	Defunciones Acumuladas	Hospitalizados Según Plataforma SISVER	PORCENTAJE DE OCUPACION HOSPITALARIA -SINALOA-																															
					15-jul-20	16-jul-20	17-jul-20	18-jul-20	19-jul-20	20-jul-20	21-jul-20	22-jul-20	23-jul-20	24-jul-20	25-jul-20	26-jul-20	27-jul-20	28-jul-20	29-jul-20	30-jul-20	31-jul-20	01-ago-20	02-ago-20	03-ago-20	04-ago-20	05-ago-20	06-ago-20	07-ago-20	08-ago-20	09-ago-20	10-ago-20	11-ago-20	12-ago-20			
AHOME	188	2,166	544	954	76%	77%	77%	74%	76%	75%	68%	70%	71%	74%	71%	71%	71%	70%	74%	72%	73%	72%	72%	71%	55%	56%	60%	55%	57%	57%	53%	53%				
CHOIX	3	32	7	15	0%	0%	0%	0%	0%	0%	0%	0%	0%	0%	0%	0%	0%	0%	0%	0%	0%	0%	0%	0%	0%	0%	0%	0%	0%	0%	0%					
EL FUERTE	0	219	61	112	0%	0%	0%	0%	0%	0%	0%	0%	0%	0%	0%	0%	0%	0%	0%	0%	0%	0%	0%	0%	0%	0%	0%	0%	0%	0%	0%					
GUASAVE	180	2,206	346	624	47%	52%	49%	49%	47%	48%	40%	43%	33%	33%	32%	32%	32%	33%	32%	32%	32%	32%	33%	32%	25%	27%	27%	31%	28%	29%	28%	23%				
SINALOA	3	215	26	59	0%	0%	0%	0%	0%	0%	0%	0%	0%	0%	0%	0%	0%	0%	0%	0%	0%	0%	0%	0%	0%	0%	0%	0%	0%	0%	0%					
ANGOSTURA	3	184	45	108	0%	0%	0%	0%	0%	0%	0%	0%	0%	0%	0%	0%	0%	0%	0%	0%	0%	0%	0%	0%	0%	0%	0%	0%	0%	0%	0%					
MOCORITO	3	85	23	53	0%	0%	0%	0%	0%	0%	0%	0%	0%	0%	0%	0%	0%	0%	0%	0%	0%	0%	0%	0%	0%	0%	0%	0%	0%	0%	0%					
SALVADOR ALVARADO	64	654	107	263	53%	55%	53%	59%	61%	59%	55%	58%	53%	53%	61%	64%	61%	59%	58%	59%	53%	53%	55%	52%	53%	53%	55%	50%	50%	50%	39%					
BADIRAGUATO	3	58	10	21	0%	0%	0%	0%	0%	0%	0%	0%	0%	61%	0%	0%	0%	0%	0%	0%	0%	0%	0%	0%	0%	0%	0%	0%	0%	0%	0%					
CULIACAN	491	5,294	862	1,776	69%	70%	69%	67%	68%	67%	67%	66%	65%	65%	64%	64%	66%	64%	64%	65%	65%	63%	64%	67%	63%	62%	61%	63%	64%	62%	62%					
NAVOLATO	3	442	95	166	0%	0%	0%	0%	0%	0%	0%	0%	0%	0%	0%	0%	0%	0%	0%	0%	0%	0%	0%	0%	0%	0%	0%	0%	0%	0%	0%					
COSALA	3	59	2	8	0%	0%	0%	0%	0%	0%	0%	0%	0%	0%	0%	0%	0%	0%	0%	0%	0%	0%	0%	0%	0%	0%	0%	0%	0%	0%	0%					
ELOTA	15	37	4	23	0%	0%	0%	0%	0%	0%	0%	0%	0%	0%	0%	0%	0%	0%	0%	0%	0%	0%	0%	0%	0%	0%	0%	0%	0%	0%	0%					
SAN IGNACIO	3	21	7	16	0%	0%	0%	0%	0%	0%	0%	0%	0%	0%	0%	0%	0%	0%	0%	0%	0%	0%	0%	0%	0%	0%	0%	0%	0%	0%	0%					
CONCORDIA	3	34	7	15	0%	0%	0%	0%	0%	0%	0%	0%	0%	0%	0%	0%	0%	0%	0%	0%	0%	0%	0%	0%	0%	0%	0%	0%	0%	0%	0%					
ESCUINAPA	80	242	30	100	14%	14%	20%	14%	21%	14%	14%	14%	14%	5%	6%	6%	6%	6%	8%	8%	8%	8%	8%	6%	8%	8%	8%	11%	11%	11%	11%					
MAZATLAN	271	2,420	341	844	52%	56%	50%	50%	53%	51%	50%	52%	52%	54%	55%	56%	55%	47%	52%	54%	52%	51%	54%	53%	49%	50%	49%	49%	52%	52%	51%	48%				
ROSARIO	3	106	10	46	0%	0%	0%	0%	0%	0%	0%	0%	0%	0%	0%	0%	0%	0%	0%	0%	0%	0%	0%	0%	0%	0%	0%	0%	0%	0%	0%					
Total	1319	14,474	2527	5,203	57%	59%	57%	56%	57%	56%	54%	55%	53%	53%	53%	53%	54%	51%	52%	53%	52%	52%	52%	51%	49%	48%	48%	47%	49%	49%	48%	47%				

Fuente: Atencion Medica; <http://saludsinaloa.gob.mx/index.php/coronavirus/>



SERVICIOS DE SALUD DE SINALOA
SUBDIRECCION DE EPIDEMIOLOGIA

**REPORTES POR
JURISDICCION SANITARIA**

PLATAFORMA SISVER

COVID-19 Sinaloa: Casos y Defunciones JURISDICCIÓN MOCHIS



NUEVA NORMALIDAD

612

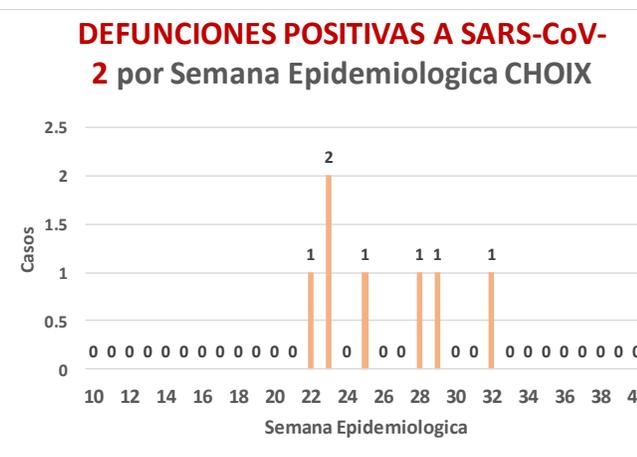
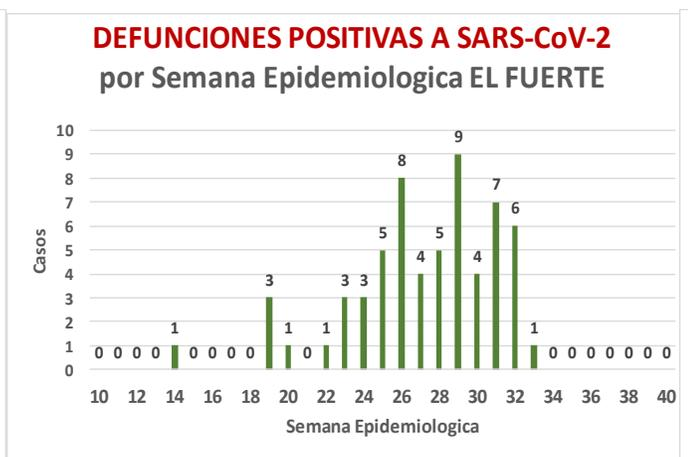
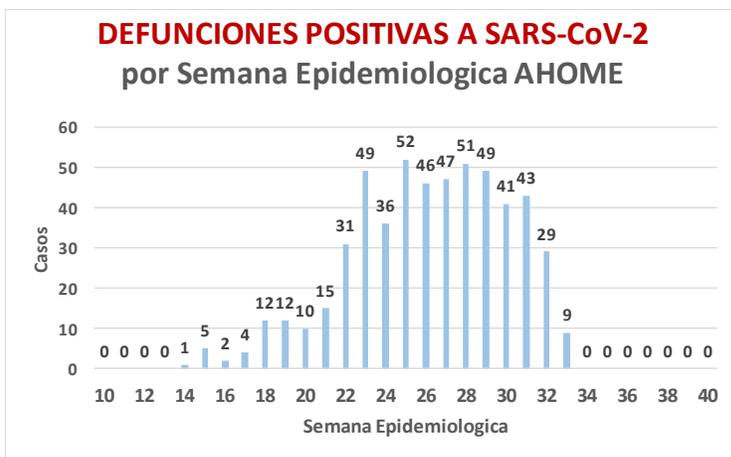
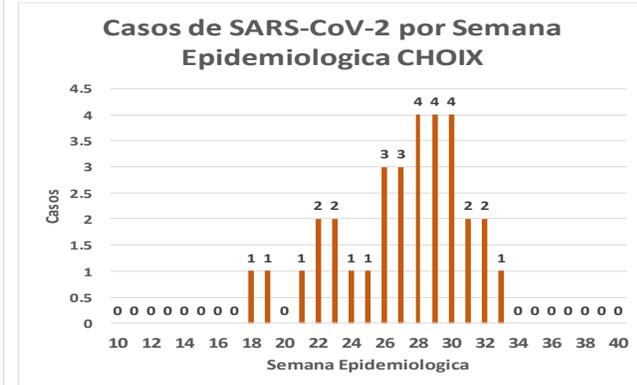
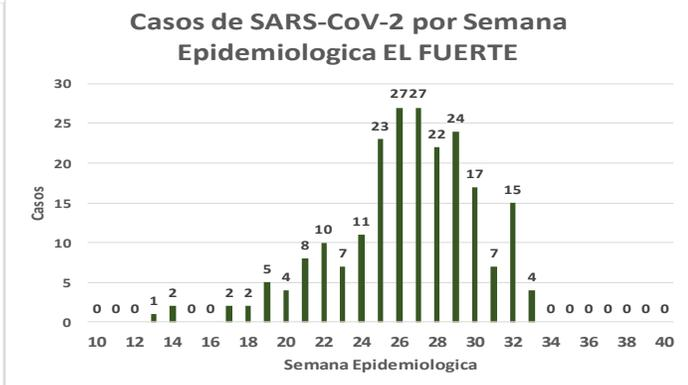
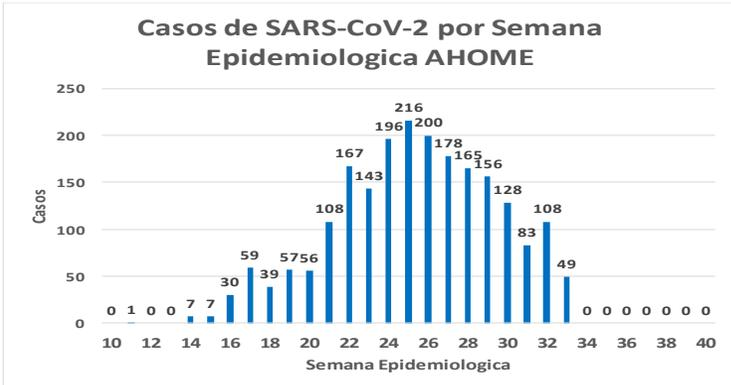
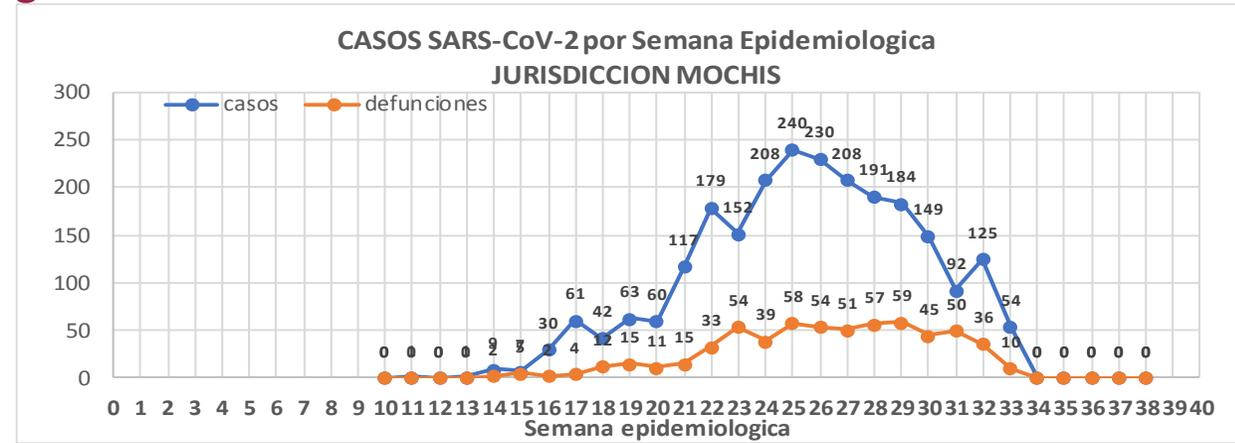
Defunciones Jurisdicción Mochis



Datos actualizados al **viernes, 14 de agosto de 2020**

JURISDICCION SANITARIA	Casos Acum. SARS-CoV-2*	%
Jurisd. No. 1 Mochis	2403	100.0%
AHOME	2153	89.6%
CHOIX	32	1.3%
EL FUERTE	218	9.1%

* Municipio de residencia



COVID-19 Sinaloa: Muestreo de Casos JURISDICCIÓN MOCHIS



SALUD
SECRETARÍA DE SALUD

**NUEVA
NORMALIDAD**

612

**Defunciones
Jurisdicción
Mochis**



JURISDICCION No. 1 , MOCHIS

INSTITUCION	NO ADECUADO	RECHAZADA	NO RECIBIDA	SOSPECHOSOS	TOTAL CON MUESTRA	% SOSPECHOSOS
IMSS	0	36	13	1,991	2,040	47.3%
IMSS-OPORTUNIDADES	0	5	0	180	185	4.3%
ISSSTE	0	0	0	299	299	6.9%
PRIVADA	1	0	0	79	80	1.9%
SEDENA	0	0	0	5	5	0.1%
SEMAR	0	0	1	79	80	1.9%
SSA	4	0	0	1,616	1,620	37.6%
PEMEX	0	0	0	0	0	0.0%
ESTATAL	0	0	0	3	3	0.1%
MUNICIPAL	0	1	0	0	1	0.0%
TOTAL	5	42	14	4,252	4,313	100.0%
	0.1%	1.0%	0.3%	98.6%	100.0%	

RESULTADO DEFINITIVO EN PLATAFORMA SISVER; JUR MOCHIS	
SARS-CoV-2	2417
NEGATIVO	1639
NO RECIBIDA	14
INF AH1N1 PMD	54
RECHAZADA	42
B	18
A H3	1
METAPNEUMOVIRUS	3
ENTEROV//RHINOVIRUS	2
CORONA OC43	0
NO ADECUADO	5
INF A	4
CORONA 229E	0
CORONA NL63	0
CORONA HKU1	0
VSR	1
ADENOVIRUS	0
PARAINFLUENZA 3	0
NO SUBTIPIFICADO	0

INFORMACION AL DIA : viernes, 14 de agosto de 2020

SE TOMO MUESTRA PERO SIN RECEPCION EN LABORATORIO

Municipios	IMSS	IMSS-OPORTUNIDADES	ISSSTE	PRIVADA	SEDENA	SEMAR	SSA	PEMEX	ESTATAL	MUNICIPAL	TOTAL
AHOME	67	2	4	1	0	5	15	0	0	0	94
CHOIX	1	1	0	0	0	0	1	0	0	0	3
EL FUERTE	6	10	2	0	0	0	0	0	0	0	18
TOTAL JURISDICCION	74	13	6	1	0	5	16	0	0	0	115

COVID-19 Sinaloa: Informe ejecutivo: JURISDICCIÓN MOCHIS



Unidades de Salud que han reportado en SISVER

MUNICIPIO	CLUES	SECTOR	UNIDAD	Defunciones en la Semana Epidemiológica			Total Defunciones Asociadas a SarsCov-2	Casos confirmados en la Semana Epidemiológica			Total de Casos Confirmados	Tasa letalidad X 100 (D/G)*100	Lugar Letalidad	PRUEBAS REALIZADAS en la Sem Epidemiologica			INDICE DE POSITIVIDAD	Lugar de Índice de Positividad	
				SEM EPI NUM-31	SEM EPI NUM-32	Aumento		SEM EPI NUM-31	SEM EPI NUM-32	Aumento				SEM EPI NUM-31	SEM EPI NUM-32	Aumento			
AHOME	SLMPO00831	PRIVADA	CLINICA ANGELES	0	0	0	0	0	0	0	1	0.00	12	0	0	0	-	-	
AHOME	SLMPO00032	PRIVADA	CLINICA SANTA MARIA	0	0	0	0	0	0	0	1	0.00	12	0	0	0	-	-	
AHOME	SLIMS000015	IMSS	HGP 2 LOS MOCHIS	0	0	0	2	0	0	0	60	3.33	8	2	1	-1	0.00	11	
AHOME	SLIMS000020	IMSS	HGZ 49 LOS MOCHIS	31	20	-11	359	74	40	-34	962	37.32	5	102	60	-42	66.67	7	
AHOME	SLMPO00114	PRIVADA	HOSPITAL FATIMA	0	0	0	18	0	6	6	50	36.00	6	0	9	9	66.67	7	
AHOME	SLMPO00155	PRIVADA	HOSPITAL GENERAL CENTRO MEDICO DE LOS MOCHIS	0	0	0	1	0	0	0	2	50.00	1	0	0	0	-	-	
AHOME	SLSSA000024	SSA	HOSPITAL GENERAL LOS MOCHIS	13	11	-2	194	4	27	23	486	39.92	3	13	47	34	57.45	9	
AHOME	SLIST000015	ISSSTE	LOS MOCHIS	6	7	1	95	8	11	3	240	39.58	4	12	16	4	68.75	6	
AHOME	SLSSA000036	SSA	LOS MOCHIS	0	0	0	0	0	0	0	0	-	-	0	0	0	-	-	
AHOME	SLSSA017332	SSA	OFICINAS JURISDICCIONALES	0	0	0	2	6	25	19	341	0.59	11	42	112	70	22.32	10	
AHOME	SLMPO00061	PRIVADA	SALUD INTEGRAL SINALOENSE C.S.	0	0	0	1	1	1	0	10	10.00	7	1	1	0	100.00	1	
AHOME	SLSMA000010	SEMAR	SANATORIO NAVAL DE TOPOLOBAMPO	0	0	0	1	0	6	6	51	1.96	10	0	8	8	75.00	5	
AHOME	SLIMS000085	IMSS	UMF 5 TOPOLOBAMPO	0	0	0	0	0	1	1	4	0.00	12	0	1	1	100.00	1	
AHOME	SLIMS000032	IMSS	UMF 37 LOS MOCHIS	0	1	1	6	3	6	3	244	2.46	9	7	7	0	85.71	4	
AHOME	SLIMS000044	IMSS	UMFH 6 AHOME	0	0	0	0	1	0	-1	2	0.00	12	1	0	-1	-	-	
AHOME	SLIMS000073	IMSS	UMFH 13 SAN MIGUEL	0	0	0	1	1	0	-1	2	50.00	1	1	0	-1	-	-	
AHOME	SLIMS000476	IMSS	UMFH 33 EL CARRIZO	0	0	0	0	0	0	0	0	-	-	1	0	-1	-	-	
AHOME	SLIMS000061	IMSS	UMFH 7 HIGUERA	0	0	0	0	0	1	1	3	0.00	12	0	1	1	100.00	1	
TOTAL MPIO. AHOME				50	39	-11	680	98	124	26	2459	27.65		182	263	81	47.15		
CHOIX	SLSSA018352	SSA	CENTRO DE SALUD CHOIX	0	0	0	0	0	0	0	2	0.00	1	0	0	0	-	-	
CHOIX	SLSSA000963	SSA	HOSPITAL INTEGRAL CHOIX	0	0	0	0	0	1	1	7	0.00	1	0	1	1	100.00	1	
TOTAL MPIO. CHOIX				0	0	0	0	0	1	1	9	0.00		0	1	1	100.00		
EL FUERTE	SLIMO000576	IMSS-OPC	HR FUERTE, EL	1	2	1	15	6	9	3	112	13.39	2	10	10	0	90.00	-	
EL FUERTE	SLIMS000266	IMSS	UMF 14 SANTA ROSA	1	0	-1	1	0	0	0	2	50.00	1	0	1	1	0.00	12	
EL FUERTE	SLIMS000522	IMSS	UMF 43 SAN BLAS	0	0	0	0	0	0	0	1	0.00	3	0	0	0	-	-	
TOTAL MPIO. EL FUERTE				2	2	0	16	6	9	3	115	13.91		10	11	1	81.82		
TOTAL JURISDICCION 1, MOCHIS				52	41	-11	696	104	134	30	2,583	26.95			192	275	83	48.73	

NUEVA NORMALIDAD

INDICE DE POSITIVIDAD 48.73

TASA DE LETALIDAD 26.95



COVID-19 Sinaloa: Casos y Defunciones **JURISDICCIÓN CULIACÁN**



NUEVA NORMALIDAD

967

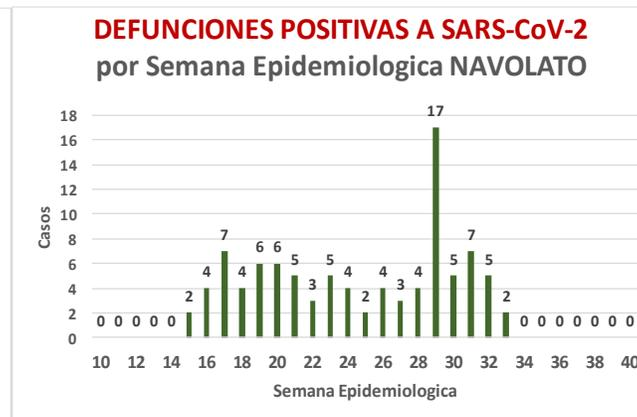
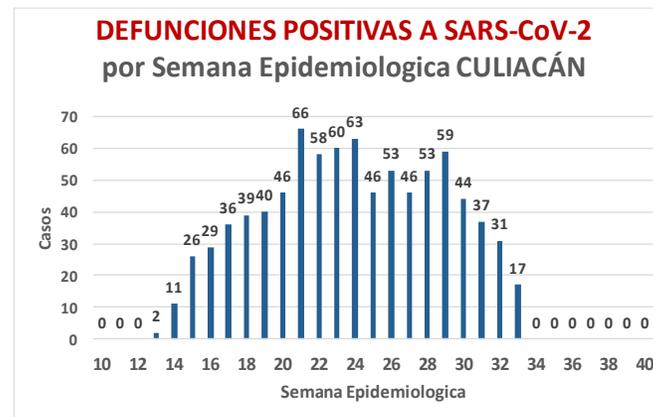
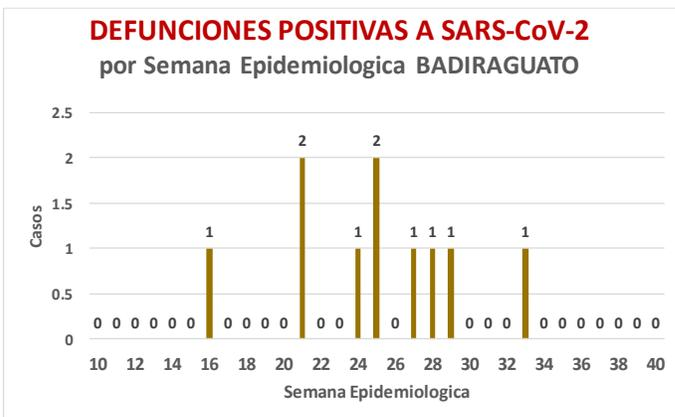
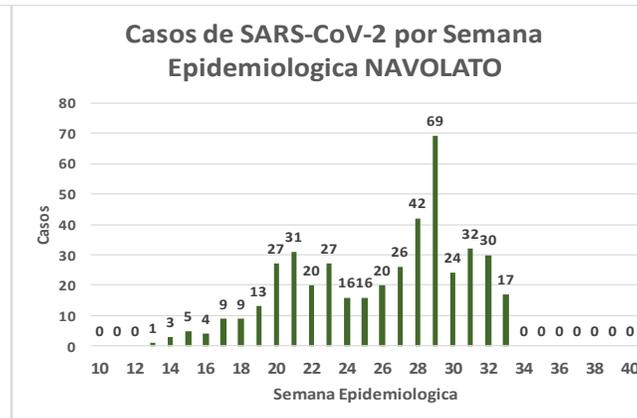
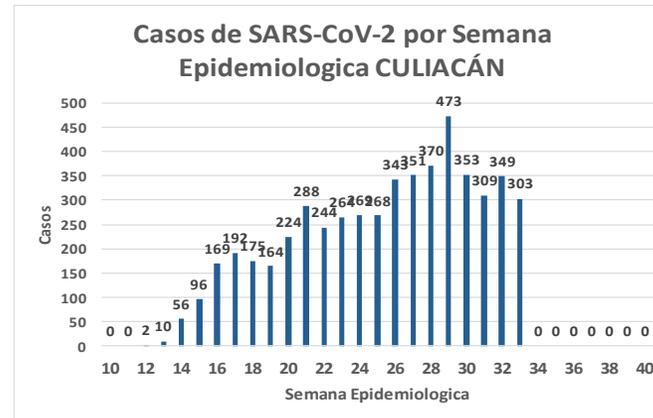
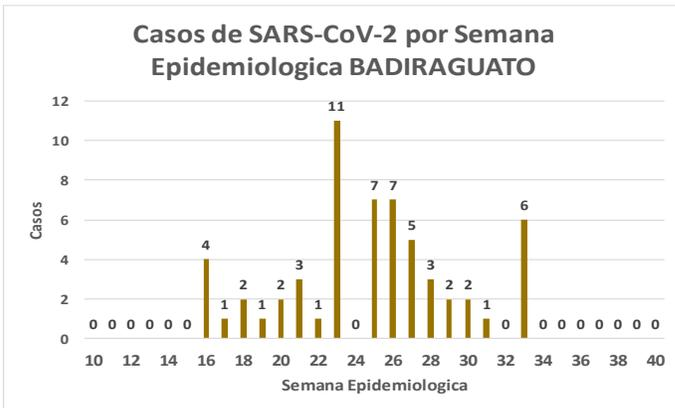
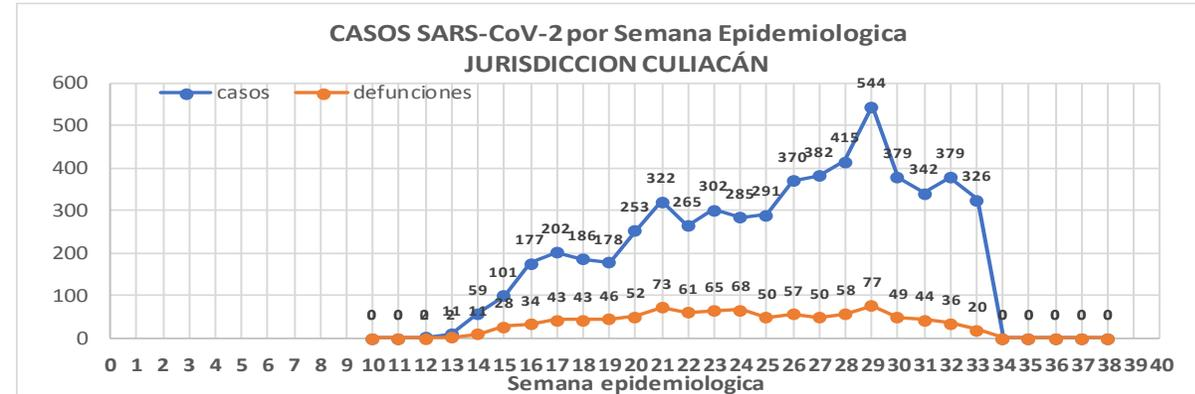
Defunciones Jurisdicción Culiacán



Datos actualizados al **viernes, 14 de agosto de 2020**

JURISDICCION SANITARIA	Casos Acum. SARS-CoV-2*	%
Jurisd. No. 4 Culiacán	5771	100.0%
BADIRAGUATO	58	1.0%
CULIACAN	5272	91.4%
NAVOLATO	441	7.6%

* Municipio de residencia



COVID-19 Sinaloa: Muestreo de Casos **JURISDICCIÓN CULIACÁN**



Jurisd. No. 4 Culiacán

INSTITUCION	NO ADECUADO	RECHAZADA	NO RECIBIDA	SOSPECHOSOS	TOTAL CON MUESTRA	% SOSPECHOSOS
IMSS	0	165	60	4,811	5,036	42.0%
IMSS-OPORTUNIDADES	0	0	0	19	19	0.2%
ISSSTE	1	4	17	819	841	7.0%
PRIVADA	1	3	152	467	623	5.2%
SEDENA	0	0	0	14	14	0.1%
SEMAR	0	0	0	1	1	0.0%
SSA	16	24	23	4,782	4,845	40.4%
PEMEX	0	0	0	0	0	0.0%
ESTATAL	0	3	2	619	624	5.2%
MUNICIPAL	0	0	0	0	0	0.0%
TOTAL	18	199	254	11,532	12,003	100.0%
	0.1%	1.7%	2.1%	96.1%	100.0%	

RESULTADO DEFINITIVO EN PLATAFORMA SISVER; JUR CULIACAN

SARS-CoV-2	5794
NEGATIVO	4900
NO RECIBIDA	254
INF AH1N1 PMD	26
RECHAZADA	199
B	26
A H3	7
METAPNEUMOVIRUS	1
ENTEROV//RHINOVIRUS	10
CORONA OC43	1
NO ADECUADO	18
INF A	5
CORONA 229E	1
CORONA NL63	1
CORONA HKU1	1
VSR	1
ADENOVIRUS	0
PARAINFLUENZA 3	1
NO SUBTIPIFICADO	1

NUEVA NORMALIDAD

967

Defunciones
Jurisdicción
Culiacán

INFORMACION AL DIA : viernes, 14 de agosto de 2020

SE TOMO MUESTRA PERO SIN RECEPCION EN LABORATORIO

Municipios	IMSS	IMSS-OPORTUNIDADES	ISSSTE	PRIVADA	SEDENA	SEMAR	SSA	PEMEX	ESTATAL	MUNICIPAL	TOTAL
BADIRAGUATO	1	0	0	1	0	0	7	0	0	0	9
CULIACAN	240	0	30	297	1	0	124	0	12	0	704
NAVOLATO	47	0	1	5	0	0	8	0	2	0	63
TOTAL JURISDICCION	288	0	31	303	1	0	139	0	14	0	776



COVID-19 Sinaloa: Informe ejecutivo: JURISDICCIÓN CULIACÁN



SALUD
RETARÍA DE SALUD

Unidades de Salud que han reportado en SISVER

MUNICIPIO	CLUES	SECTOR	UNIDAD	Defunciones en la Semana Epidemiológica			Total Defunciones Asociadas a SarsCov-2	Casos confirmados en la Semana Epidemiológica			Total de Casos Confirmados	Tasa Letalidad X 100 (D/G)*100	Lugar Letalidad	PRUEBAS REALIZADAS en la Sem Epidemiológica			INDICE DE POSITIVIDAD	Lugar de Índice de POSITIVIDAD
				SEM EPI NUM-31	SEM EPI NUM-32	Aumento		SEM EPI NUM-31	SEM EPI NUM-32	Aumento				SEM EPI NUM-31	SEM EPI NUM-32	Aumento		
CULIACÁN	SLSSA000905	SSA	ADOLFO LOPEZ MATEOS (EL TAMARINDO)	0	0	0	0	0	0	0	0	-	-	0	0	0	-	-
CULIACÁN	XXDES002092	SSA	BRIGADA EPIDEMIOLOGICA CULIACAN	0	0	0	0	0	0	0	13	0.00	20	0	0	0	-	-
CULIACÁN	SLSMP000365	PRIVADA	CLINICA DE REHABILITACION Y ESPECIALIDADES	0	0	0	1	0	0	0	21	4.76	12	0	0	0	-	-
CULIACÁN	SLSMP000370	PRIVADA	CLINICA HOSPITAL CULIACAN S. A. DE C. V.	0	0	0	8	0	0	0	15	53.33	1	0	0	0	-	-
CULIACÁN	SLSSA000794	SSA	COSTA RICA	0	0	0	0	0	0	0	0	-	-	0	0	0	-	-
CULIACÁN	SLIST000073	ISSSTE	CULIACAN	0	0	0	0	0	0	0	6	0.00	20	0	0	0	-	-
CULIACÁN	SLSSA000753	SSA	CULIACAN	0	0	0	0	5	22	17	310	0.00	20	21	45	24	48.89	13
CULIACÁN	SLSSA000741	SSA	CULIACAN (AGUARUTO)	0	0	0	0	1	0	-1	5	0.00	20	1	0	-1	-	-
CULIACÁN	SLSSA000695	SSA	CULIACAN (PEMEX)	0	0	0	0	0	0	1	2	0.00	20	0	1	1	100.00	1
CULIACÁN	SLIST000085	ISSSTE	DR. M.CARDENAS DE LA VEGA	4	0	-4	202	18	51	33	605	33.39	4	38	71	33	71.83	8
CULIACÁN	SLSSA002474	SSA	EL DORADO	0	0	0	0	0	0	0	0	-	-	0	0	0	-	-
CULIACÁN	SLIMS000131	IMSS	HGR 1 CULIACAN	36	35	-1	494	106	77	-29	1,412	34.99	3	195	152	-43	50.66	11
CULIACÁN	SLIMS000184	IMSS	HGZMF 28 COSTA RICA	3	0	-3	49	13	7	-6	188	26.06	6	28	9	-19	77.78	6
CULIACÁN	SLSMP000534	PRIVADA	HOSPITAL ANGELES CULIACAN	0	0	0	0	0	0	0	2	0.00	20	0	0	0	-	-
CULIACÁN	SLSME000016	ESTATAL	HOSPITAL CIVIL DE CULIACAN	0	1	1	85	23	16	-7	415	20.48	7	39	22	-17	72.73	7
CULIACÁN	SLSSA000666	SSA	HOSPITAL GENERAL CULIACAN	0	0	0	126	14	37	23	620	20.32	8	35	59	24	62.71	9
CULIACÁN	SLSSA018265	SSA	HOSPITAL GENERAL EL DORADO	0	0	0	1	0	3	3	32	3.13	13	1	3	2	100.00	1
CULIACÁN	SLSSA000811	SSA	HOSPITAL INTEGRAL EL DORADO	0	0	0	0	0	0	0	2	0.00	20	0	0	0	-	-
CULIACÁN	SLSSA017582	SSA	HOSPITAL INTEGRAL VALLE DE SAN LORENZO	0	0	0	0	0	0	0	0	-	-	0	0	0	-	-
CULIACÁN	SLSSA017606	SSA	HOSPITAL MATERNO NEONATAL	0	0	0	1	4	6	2	34	2.94	14	8	13	5	46.15	14
CULIACÁN	SLSME000021	ESTATAL	HOSPITAL PEDIATRICO DE SINALOA	0	0	0	0	0	0	0	2	0.00	20	0	0	0	-	-
CULIACÁN	SLSSA002556	SSA	HOSPITAL PEDIATRICO DE SINALOA	1	0	-1	3	2	2	0	107	2.80	16	7	5	-2	40.00	15
CULIACÁN	SLSSA002643	SSA	JURISDICCION SANITARIA IV CULIACAN	0	0	0	2	61	85	24	1,036	0.19	19	119	214	95	39.72	16
CULIACÁN	SLSMP002815	PRIVADA	MEDICA DE LA CIUDAD	0	0	0	6	0	0	0	52	11.54	9	0	0	0	-	-
CULIACÁN	SLSSA000852	SSA	OBISPO	0	0	0	0	0	0	0	0	-	-	0	0	0	-	-
CULIACÁN	SLSSA017455	SSA	OFICINAS JURISDICCIONALES	0	0	0	0	0	0	0	34	0.00	20	0	0	0	-	-
CULIACÁN	SLSMP000440	PRIVADA	OPERADORA NUEVA CLINICA SANTA MARIA S.A DE C.V	0	0	0	3	0	0	0	6	50.00	2	0	0	0	-	-
CULIACÁN	SLSSA000876	SSA	QUILA	0	0	0	0	0	0	0	6	0.00	20	0	0	0	-	-
CULIACÁN	SLSMP000411	PRIVADA	SANATORIO BATIZ RAMOS	0	0	0	0	0	0	0	1	0.00	20	0	0	0	-	-
CULIACÁN	SLSMP000394	PRIVADA	SANATORIO CEMSI CHAPULTEPEC	0	0	0	0	0	0	0	2	0.00	20	0	0	0	-	-
CULIACÁN	SLIMS000143	IMSS	UMF 35 CULIACAN	0	0	0	5	35	22	-13	320	1.56	18	59	37	-22	59.46	10
CULIACÁN	SLIMS000155	IMSS	UMF 36 CULIACAN	0	0	0	11	14	21	7	167	6.59	10	25	26	1	80.77	5
CULIACÁN	SLIMS000160	IMSS	UMF 46 CULIACAN	1	0	-1	5	26	15	-11	177	2.82	15	34	18	-16	83.33	4
CULIACÁN	SLIMS000172	IMSS	UMF 52 CULIACAN	0	0	0	1	4	1	-3	20	5.00	11	7	2	-5	50.00	12
CULIACÁN	SLIMS000633	IMSS	UMF 55 CULIACAN	0	0	0	3	10	10	0	118	2.54	17	17	11	-6	90.91	3
CULIACÁN	SLIMS000196	IMSS	UMFH 22 EL DORADO	2	0	-2	4	2	0	-2	12	33.33	5	2	0	-2	-	-
TOTAL MPIO. CULIACAN				47	36	-11	1,010	338	376	38	5,742	17.59		636	688	52	54.65	
BADIRAGUATO	SLSSA018060	SSA	CARAVANA DE LA SALUD TIPO 0 EL CASTILLO	0	0	0	0	0	0	0	0	-	-	0	0	0	-	-
BADIRAGUATO	SLSSA000362	SSA	HIGUERAS DE ALVAREZ BORBOA(H DELOS MONZO	0	0	0	0	0	0	0	0	-	-	0	0	0	-	-
BADIRAGUATO	SLSSA000246	SSA	HOSPITAL INTEGRAL BADIRAGUATO	0	0	0	0	0	0	0	34	0.00	1	2	8	6	0.00	1
TOTAL MPIO. BADIRAGUATO				0	0	0	0	0	0	0	34	0.00		2	8	6	0.00	
NAVOLATO	SLIMS000435	IMSS	HGSMF 4 NAVOLATO	0	0	0	3	16	6	-10	157	1.91	2	25	12	-13	50.00	3
NAVOLATO	SLSSA002491	SSA	HOSPITAL INTEGRAL NAVOLATO	0	0	0	0	0	2	2	29	0.00	3	0	7	7	28.57	4
NAVOLATO	SLSSA002305	SSA	SAN PEDRO	0	0	0	0	0	1	1	7	0.00	3	0	1	1	100.00	1
NAVOLATO	SLIMS000440	IMSS	UMFH 11 VILLA JUAREZ	0	0	0	4	3	4	1	31	12.90	1	10	6	-4	66.67	2
TOTAL MPIO. NAVOLATO				0	0	0	7	19	13	-6	224	3.13		35	26	-9	50.00	
TOTAL JURISDICCION 4, CULIACAN				47	36	-11	1,017	357	389	32	6,000	16.95		673	722	49	53.88	

NUEVA NORMALIDAD

INDICE DE POSITIVIDAD
53.88

TASA DE LETALIDAD
16.95



COVID-19 Sinaloa: Casos y Defunciones **JURISDICCIÓN MAZATLÁN**



SALUD
SECRETARÍA DE SALUD

**NUEVA
NORMALIDAD**

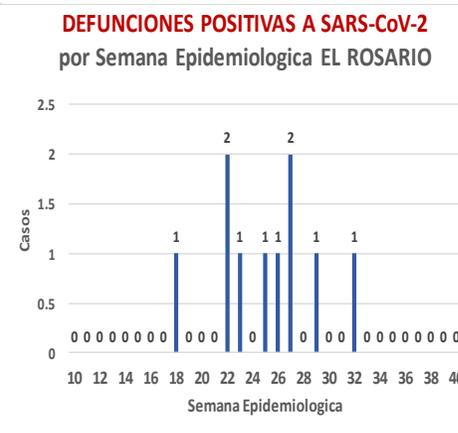
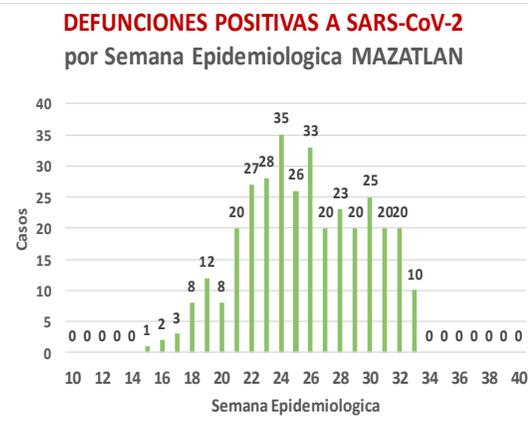
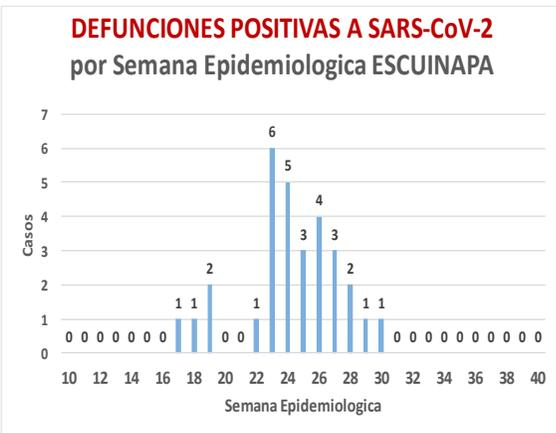
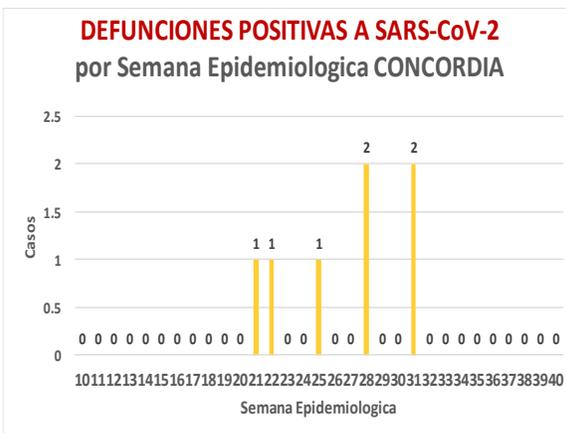
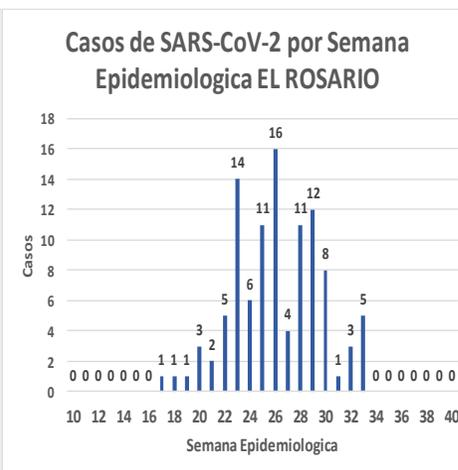
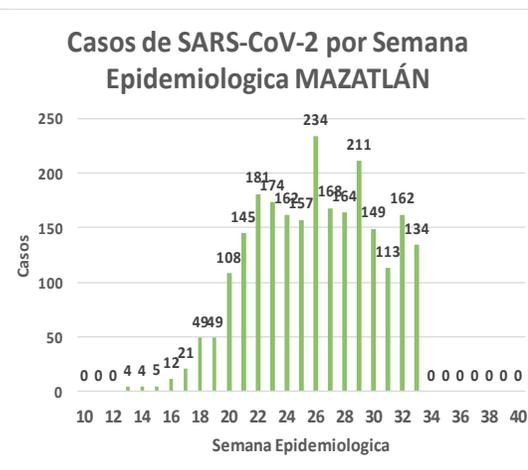
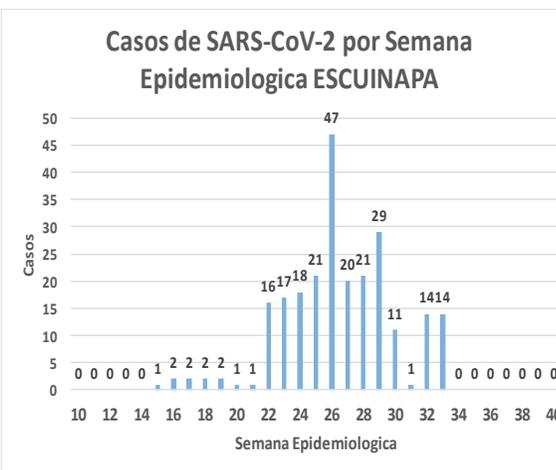
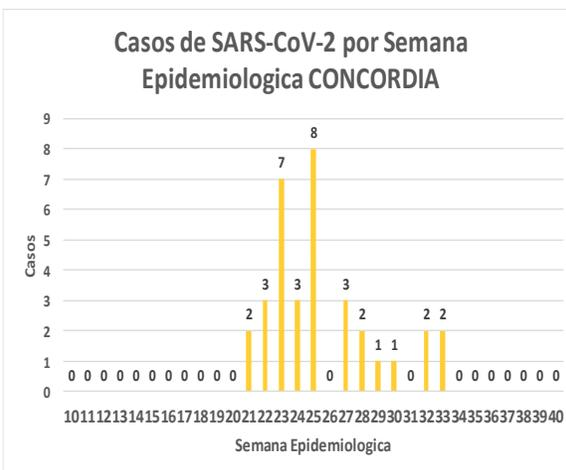
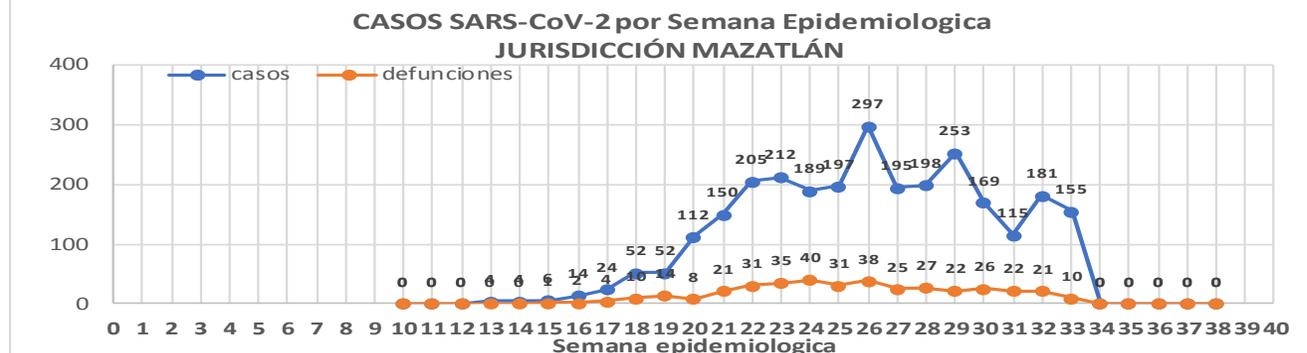
388
Defunciones
Jurisdicción
Mazatlán



Datos actualizados al **viernes, 14 de agosto de 2020**

JURISDICCION SANITARIA	Casos Acum. SARS-CoV-2*	%
Jurisd. No. 6 Mazatlan	2784	100.0%
CONCORDIA	34	1.2%
ESCUINAPA	240	8.6%
MAZATLAN	2406	86.4%
ROSARIO	104	3.7%

* Municipio de residencia



COVID-19 Sinaloa: Muestreo de Casos JURISDICCIÓN MAZATLÁN



NUEVA
NORMALIDAD

388
Defunciones
Jurisdicción
MAZATLÁN



RESULTADO DEFINITIVO EN PLATAFORMA SISVER; JUR MAZATLÁN

SARS-CoV-2	2802
NEGATIVO	1747
NO RECIBIDA	24
INF AH1N1 PMD	4
RECHAZADA	67
B	7
A H3	6
METAPNEUMOVIRUS	1
ENTEROV//RHINOVIRUS	1
CORONA OC43	0
NO ADECUADO	12
INF A	0
CORONA 229E	0
CORONA NL63	0
CORONA HKU1	0
VSR	0
ADENOVIRUS	0
PARAINFLUENZA 3	0
NO SUBTIPIFICADO	0

Jurisd. No. 6 Mazatlan

INSTITUCION	NO ADECUADO	RECHAZADA	NO RECIBIDA	SOSPECHOSOS	TOTAL CON MUESTRA	% SOSPECHOSOS
IMSS	0	28	9	1,732	1,769	35.6%
IMSS-OPORTUNIDADES	0	11	0	138	149	3.0%
ISSSTE	0	9	3	279	291	5.9%
PRIVADA	2	0	1	236	239	4.8%
SEDENA	0	2	2	174	178	3.6%
SEMAR	0	7	2	120	129	2.6%
SSA	8	10	7	1,934	1,959	39.4%
PEMEX	0	0	0	3	3	0.1%
ESTATAL	0	0	0	1	1	0.0%
MUNICIPAL	2	0	0	246	248	5.0%
TOTAL	12	67	24	4,863	4,966	100.0%

0.2% 1.3% 0.5% 97.9% 100.0%

INFORMACION AL DIA : viernes, 14 de agosto de 2020

SE TOMO MUESTRA PERO SIN RECEPCION EN LABORATORIO

Municipios	IMSS	IMSS- OPORTUNIDADES	ISSSTE	PRIVADA	SEDENA	SEMAR	SSA	PEMEX	ESTATAL	MUNICIPAL	TOTAL
CONCORDIA	0	0	0	1	1	0	5	0	0	0	7
ESCUINAPA	0	0	1	0	1	1	10	0	0	0	13
MAZATLAN	136	4	10	62	9	13	31	0	0	1	266
ROSARIO	1	0	3	3	0	0	2	0	0	0	286
TOTAL	137	4	14	66	11	14	48	0	0	1	572

COVID-19 Sinaloa: Informe ejecutivo: JURISDICCIÓN MAZATLÁN



Unidades de Salud que han reportado en SISVER

MUNICIPIO	CLUES	SECTOR	UNIDAD	Defunciones en la Semana Epidemiológica			Total Defunciones Asociadas a SarsCov-2	Casos confirmados en la Semana Epidemiológica			Total de Casos Confirmados	Tasa letalidad X 100 (D/G)*100	Lugar Letalidad	PRUEBAS REALIZADAS en la Sem Epidemiológica			INDICE DE POSITIVIDAD	Lugar de Índice de POSITIVIDAD
				SEM EPI NUM-31	SEM EPI NUM-32	Aumento		SEM EPI NUM-31	SEM EPI NUM-32	Aumento				SEM EPI NUM-31	SEM EPI NUM-32	Aumento		
MAZATLÁN	XXDES002099	SSA	BRIGADA EPIDEMIOLOGICA MAZATLAN	0	0	0	0	0	0	0	0	-	-	0	0	0	-	-
MAZATLÁN	SLSMP000732	PRIVADA	CLINICA HOSPITAL MARIA DEL MAR	0	0	0	2	0	0	0	11	18.18	6	0	0	0	-	-
MAZATLÁN	SLSMP000621	PRIVADA	CLINICA DEL MAR DE MAZATLAN S.A DE C.V.	0	0	0	3	0	3	3	22	13.64	7	0	5	5	60.00	8
MAZATLÁN	SLIMS000341	IMSS	HGZMF 3 MAZATLAN	10	13	3	184	77	61	-16	848	21.70	4	134	117	-17	52.14	11
MAZATLÁN	SLSSA002585	SSA	HOSPITAL GENERAL DE MAZATLAN	0	0	0	56	5	16	11	250	22.40	3	10	22	12	72.73	7
MAZATLÁN	SLSMM000014	MUNICIPAL	HOSPITAL MARGARITA MAZA DE JUAREZ	0	0	0	10	4	11	7	161	6.21	11	10	13	3	84.62	5
MAZATLÁN	SLSMP002844	PRIVADA	HOSPITAL MARINA MAZATLAN	0	0	0	5	0	3	3	62	8.06	10	0	6	6	50.00	12
MAZATLÁN	SLSDN000016	SEDENA	HOSPITAL MILITAR REGIONAL DE MAZATLAN, SIN.	2	3	1	16	3	13	10	141	11.35	8	4	15	11	86.67	4
MAZATLÁN	SLSMA000022	SEMAR	HOSPITAL NAVAL DE MAZATLAN	2	0	-2	21	1	7	6	74	28.38	2	2	8	6	87.50	3
MAZATLÁN	SLSMP000616	PRIVADA	HOSPITAL SHARP MAZATLAN S. A DE C. V.	0	0	0	7	0	0	0	35	20.00	5	0	0	0	-	-
MAZATLÁN	SLIMO000733	IMSS-OPORTUNIDADES	HR VILLA UNION	0	1	1	8	6	6	0	87	9.20	9	14	10	-4	60.00	8
MAZATLÁN	SLSSA002655	SSA	JURISDICCION SANITARIA VI MAZATLAN	0	0	0	0	8	20	12	299	0.00	14	23	40	17	50.00	12
MAZATLÁN	SLIST000196	ISSSTE	MAZATLAN	7	5	-2	66	3	14	11	194	34.02	1	5	19	14	73.68	6
MAZATLÁN	SLSSA001576	SSA	MAZATLAN (COL. 20 DE NOVIEMBRE)	0	0	0	0	0	0	0	0	-	-	0	0	0	-	-
MAZATLÁN	SLSSA001605	SSA	MAZATLAN (COL. CENTRO)	0	0	0	0	2	12	10	284	0.00	14	4	21	17	57.14	10
MAZATLÁN	SLSSA017501	SSA	OFICINAS JURISDICCIONALES	0	0	0	0	0	0	0	0	-	-	0	0	0	-	-
MAZATLÁN	SLIMS000353	IMSS	UMF 45 MAZATLAN	0	0	0	2	4	1	-3	44	4.55	13	5	1	-4	100.00	1
MAZATLÁN	SLIMS000645	IMSS	UMF 56 PRADOS	1	0	-1	2	2	2	0	42	4.76	12	6	2	-4	100.00	1
MAZATLÁN	SLSSA002515	SSA	VALLE DEL JARIPILLO	0	0	0	0	0	0	0	0	-	-	1	0	-1	-	-
TOTAL MPIO. MAZATLAN				22	22	0	382	115	169	54	2,554	14.96		218	279	61	60.57	
CONCORDIA	XXDES002097	SSA	BRIGADA EPIDEMIOLOGICA CONCORDIA	0	0	0	0	0	0	0	0	-	-	0	0	0	-	-
CONCORDIA	SLSSA000485	SSA	CONCORDIA	0	0	0	0	0	0	0	10	0.00	2	0	0	0	-	-
CONCORDIA	SLSSA000473	SSA	HOSPITAL INTEGRAL CONCORDIA	0	0	0	1	0	0	0	9	11.11	1	0	1	1	0.00	1
TOTAL MPIO. CONCORDIA				0	0	0	1	0	0	0	19	5.26		0	1	1	0.00	
ROSARIO	SLIMO000832	IMSS-OPORTUNIDADES	EL POZOLE	0	0	0	0	0	0	0	0	-	-	0	0	0	-	-
ROSARIO	SLIST000225	ISSSTE	EL ROSARIO	0	0	0	0	0	0	0	1	0.00	2	0	0	0	-	-
ROSARIO	SLSSA001873	SSA	HOSPITAL INTEGRAL DE EL ROSARIO	0	0	0	2	0	0	0	58	3.45	1	0	2	2	0.00	1
ROSARIO	SLIMS000406	IMSS	UMFH 31 EL ROSARIO	0	0	0	0	0	0	0	3	0.00	2	0	0	0	-	-
TOTAL MPIO. ROSARIO				0	0	0	2	0	0	0	62	3.23		0	2	2	0.00	
ESCUINAPA	SLSSA001132	SSA	ESCUINAPA	0	0	0	1	0	0	0	11	9.09	2	0	0	0	-	-
ESCUINAPA	SLSSA018253	SSA	HOSPITAL GENERAL ESCUINAPA	0	0	0	13	0	13	13	180	7.22	3	0	17	17	76.47	1
ESCUINAPA	SLSSA001173	SSA	TEACAPAN	0	0	0	0	0	0	0	0	-	-	0	0	0	-	-
ESCUINAPA	SLIMS000230	IMSS	UMFH 29 ESCUINAPA	0	0	0	2	0	0	0	16	12.50	1	0	1	1	0.00	2
TOTAL MPIO. ESCUINAPA				0	0	0	16	0	13	13	207	7.73		0	18	18	72.22	
TOTAL JURISDICCION 6, MAZATLÁN				22	22	0	401	115	182	67	2,842	14.11		218	300	82	60.67	

NUEVA NORMALIDAD

INDICE DE POSITIVIDAD 60.67

TASA DE LETALIDAD 14.11



COVID-19 Sinaloa: Casos y Defunciones **JURISDICCIÓN GUASAVE**



NUEVA NORMALIDAD

372

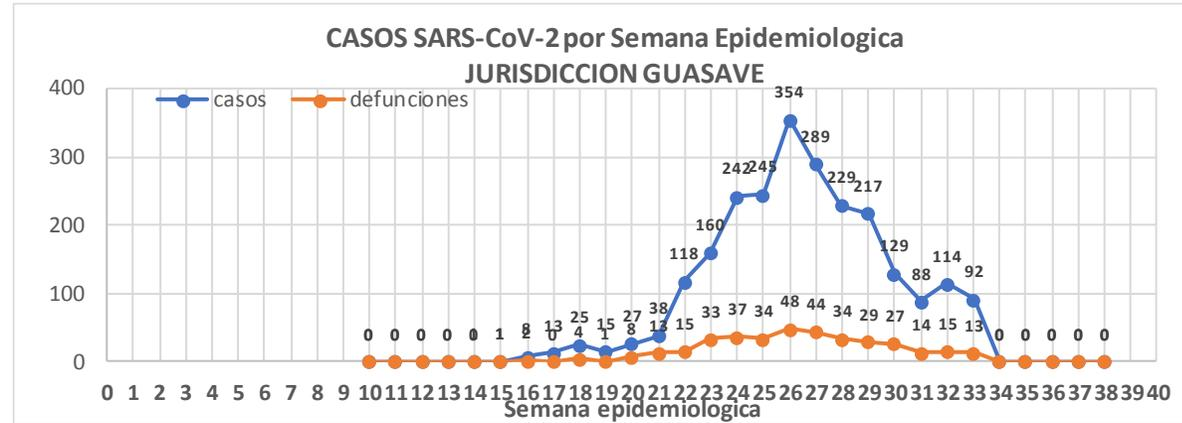
Defunciones Jurisdicción GUASAVE



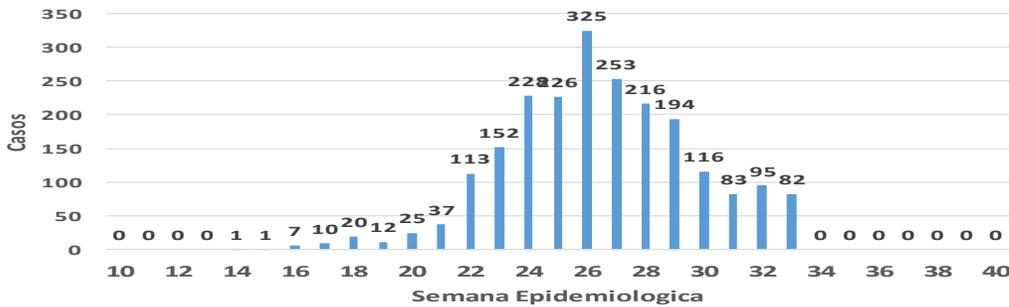
Datos actualizados al **viernes, 14 de agosto de 2020**

JURISDICCION SANITARIA	Casos Acum. SARS-CoV-2*	%
Jurisd. No. 2 Guasave	2405	100.0%
GUASAVE	2196	91.3%
SINALOA	209	8.7%

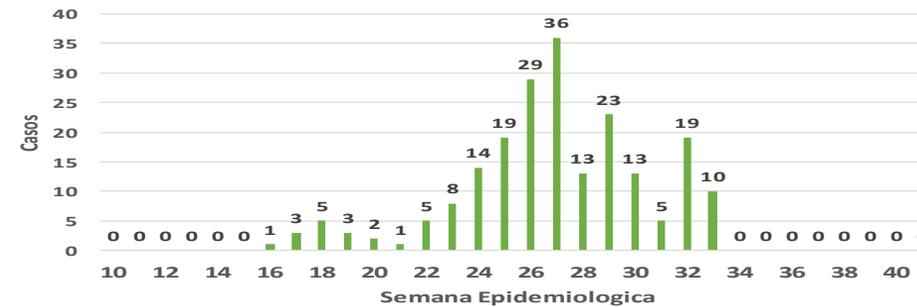
* Municipio de residencia



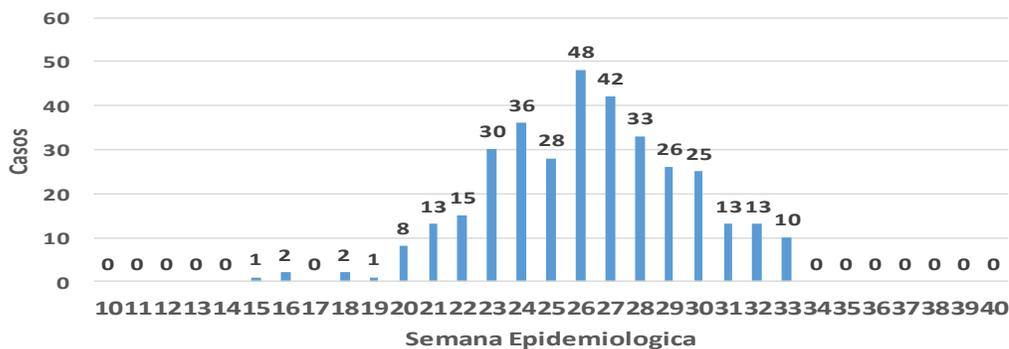
Casos de SARS-CoV-2 por Semana Epidemiologica GUASAVE



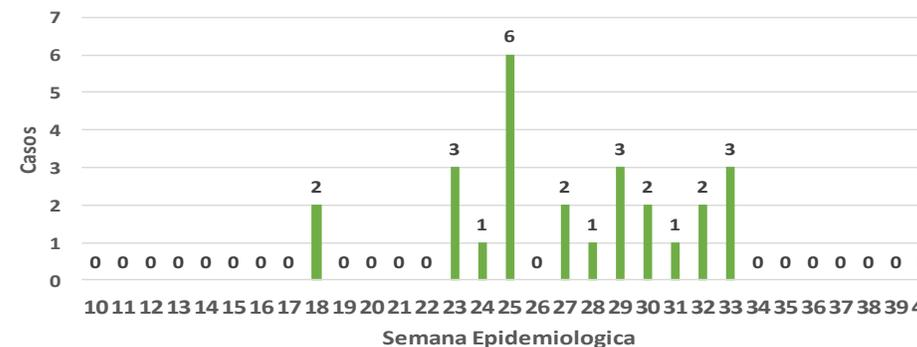
Casos de SARS-CoV-2 por Semana Epidemiologica SINALOA DE LEYVA



DEFUNCIONES POSITIVAS A SARS-CoV-2 por Semana Epidemiologica GUASAVE



DEFUNCIONES POSITIVAS A SARS-CoV-2 por Semana Epidemiologica SINALOA DE LEYVA



COVID-19 Sinaloa: Muestreo de Casos **JURISDICCIÓN GUASAVE**



SALUD
SECRETARÍA DE SALUD

**NUEVA
NORMALIDAD**

372

**Defunciones
Jurisdicción
GUASAVE**



Jurisd. No. 2 Guasave						
INSTITUCION	NO ADECUADO	RECHAZADA	NO RECIBIDA	SOSPECHOSOS	TOTAL CON MUESTRA	% SOSPECHOSOS
IMSS	0	81	8	2,490	2,579	60.1%
IMSS-OPORTUNIDADES	0	2	0	12	14	0.3%
ISSSTE	1	0	0	75	76	1.8%
PRIVADA	0	0	0	36	36	0.8%
SEDENA	0	0	0	0	0	0.0%
SEMAR	0	0	0	4	4	0.1%
SSA	5	12	0	1,555	1,572	36.7%
PEMEX	0	0	0	1	1	0.0%
ESTATAL	0	0	0	7	7	0.2%
MUNICIPAL	0	0	0	0	0	0.0%
TOTAL	6	95	8	4,180	4,289	100.0%
	0.1%	2.2%	0.2%	97.5%	100.0%	

RESULTADO DEFINITIVO EN PLATAFORMA SISVER; JUR GUASAVE	
SARS-CoV-2	2421
NEGATIVO	1539
NO RECIBIDA	8
INF AH1N1 PMD	11
RECHAZADA	95
B	7
A H3	6
METAPNEUMOVIRUS	2
ENTEROV//RHINOVIRUS	3
CORONA OC43	0
NO ADECUADO	6
INF A	0
CORONA 229E	0
CORONA NL63	0
CORONA HKU1	0
VSR	0
ADENOVIRUS	0
PARAINFLUENZA 3	0
NO SUBTIPIFICADO	0

INFORMACION AL DIA : viernes, 14 de agosto de 2020

SE TOMO MUESTRA PERO SIN RECEPCION EN LABORATORIO

Municipios	IMSS	IMSS-OPORTUNIDADES	ISSSTE	PRIVADA	SEDENA	SEMAR	SSA	PEMEX	ESTATAL	MUNICIPAL	TOTAL
GUASAVE	139	0	2	8	0	1	35	0	0	0	185
SINALOA	2	0	0	2	0	0	5	0	0	0	9
TOTAL JURISDICCION	141	0	2	10	0	1	40	0	0	0	194

COVID-19 Sinaloa: Informe ejecutivo: JURISDICCIÓN GUASAVE

Unidades de Salud que han reportado en SISVER

MUNICIPIO	CLUES	SECTOR	UNIDAD	Defunciones en la Semana Epidemiológica			Total Defunciones Asociadas a SarsCov-2	Casos confirmados en la Semana Epidemiológica			Total de Casos Confirmados	Tasa letalidad X 100 (D/G)*100	Lugar Letalidad	PRUEBAS REALIZADAS en la Sem Epidemiológica			INDICE DE POSITIVIDAD	Lugar de Índice de Positividad
				SEM EPI NUM-31	SEM EPI NUM-32	Aumento		SEM EPI NUM-31	SEM EPI NUM-32	Aumento				SEM EPI NUM-31	SEM EPI NUM-32	Aumento		
GUASAVE	SLSSA001296	SSA	BACHOCO	0	0	0	0	0	0	0	1	0.00	4	0	0	0	-	-
GUASAVE	SLSSA001301	SSA	BAMOA	0	0	0	0	0	0	0	5	0.00	4	0	0	0	-	-
GUASAVE	XXDES002086	SSA	BRIGADA EPIDEMIOLOGICA GUASAVE	0	0	0	0	0	0	0	0	-	-	0	0	0	-	-
GUASAVE	SLSSA018224	SSA	CENTRO DE SALUD GUASAVE II	0	0	0	1	16	30	14	438	0.23	3	38	59	21	50.85	2
GUASAVE	SLSSA001354	SSA	COREREPE (EL GALLO)	0	0	0	0	0	0	0	1	0.00	4	0	0	0	-	-
GUASAVE	SLSSA001366	SSA	EL CUBILETE (EL NUMERO UNO)	0	0	0	0	0	0	0	2	0.00	4	0	0	0	-	-
GUASAVE	SLSSA001412	SSA	EL HUITUSSI	0	0	0	0	0	0	0	0	-	-	0	0	0	-	-
GUASAVE	SLSSA001395	SSA	GABRIEL LEYVA SOLANO (BENITO JUAREZ)	0	0	0	0	0	0	0	2	0.00	4	0	0	0	-	-
GUASAVE	SLSSA001383	SSA	GABRIEL LEYVA SOLANO (EL BATAMOTE)	0	0	0	0	0	0	0	1	0.00	4	0	0	0	-	-
GUASAVE	SLIST000160	ISSSTE	GUASAVE	0	0	0	0	0	0	0	0	-	-	0	0	0	-	-
GUASAVE	SLIMS000271	IMSS	HGZMF 32 GUASAVE	11	10	-1	217	53	54	1	1,402	15.48	2	105	89	-16	60.67	1
GUASAVE	SLSSA001255	SSA	HOSPITAL GENERAL GUASAVE	1	0	-1	73	5	8	3	215	33.95	1	9	16	7	50.00	3
GUASAVE	SLSSA001400	SSA	JUAN JOSE RIOS	0	0	0	0	0	0	0	4	0.00	4	0	0	0	-	-
GUASAVE	SLSSA001313	SSA	LA BRECHA	0	0	0	0	0	0	0	2	0.00	4	0	0	0	-	-
GUASAVE	SLSSA001511	SSA	LA TRINIDAD	0	0	0	0	0	0	0	3	0.00	4	0	0	0	-	-
GUASAVE	SLSSA001470	SSA	LAS QUEMAZONES	0	0	0	0	0	0	0	1	0.00	4	0	0	0	-	-
GUASAVE	SLSSA001424	SSA	LEON FONSECA (ESTACION VERDURA)	0	0	0	0	0	0	0	3	0.00	4	0	0	0	-	-
GUASAVE	SLSSA001436	SSA	NIO	0	0	0	0	0	0	0	3	0.00	4	0	0	0	-	-
GUASAVE	SLSSA001441	SSA	PALOS BLANCOS	0	0	0	0	0	0	0	3	0.00	4	0	0	0	-	-
GUASAVE	SLSSA001506	SSA	SAN RAFAEL (GRAL.MIGUEL VALLE DAVALOS)	0	0	0	0	0	0	0	3	0.00	4	0	0	0	-	-
GUASAVE	SLIMS000312	IMSS	UMFH 15 JUAN JOSE RIOS	0	0	0	0	0	0	0	4	0.00	4	0	0	0	-	-
TOTAL MPIO. GUASAVE				12	10	-2	291	74	92	18	2093	13.90		152	164	12	56.10	
SINALOA	SLSSA002211	SSA	ESTACION NARANJO	0	0	0	0	0	0	0	4	0.00	1	0	0	0	-	-
SINALOA	SLSSA002141	SSA	SINALOA DE LEYVA	0	0	0	0	3	8	5	87	0.00	1	9	13	4	61.54	-
SINALOA	SLSSA017361	SSA	UNIDAD TECNICO ADMINSTRATIVA	0	0	0	0	0	0	0	0	-	-	0	0	0	-	-
TOTAL MPIO. SINALOA DE LEYVA				0	0	0	0	3	8	5	91	0.00		9	13	4	61.54	
TOTAL JURISDICCION 2, GUASAVE				12	10	-2	291	77	100	23	2,184	13.32		161	177	16	56.50	

NUEVA NORMALIDAD

INDICE DE POSITIVIDAD 56.5

TASA DE LETALIDAD 13.32



COVID-19 Sinaloa: Casos y Defunciones **JURISDICCION GUAMUCHIL**



SALUD
SECRETARÍA DE SALUD

NUEVA NORMALIDAD

175

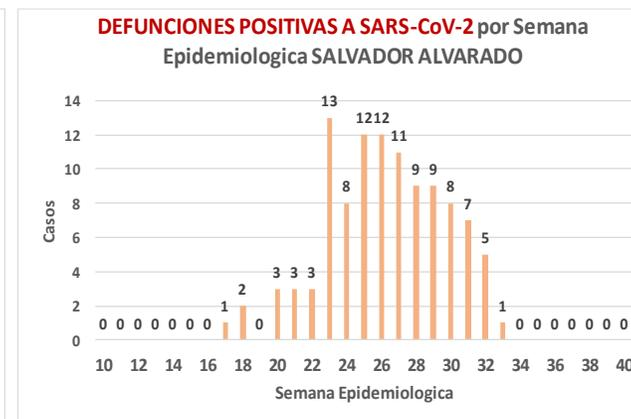
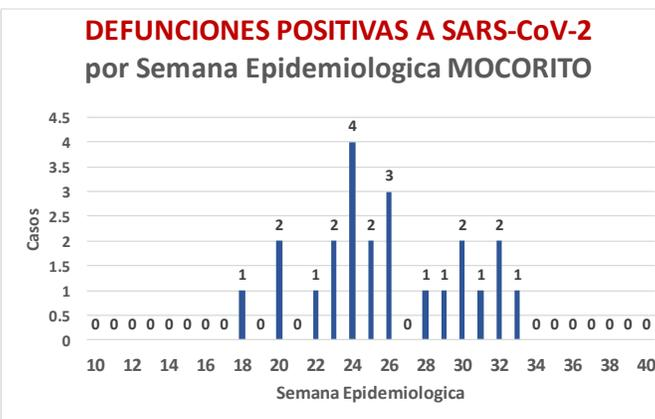
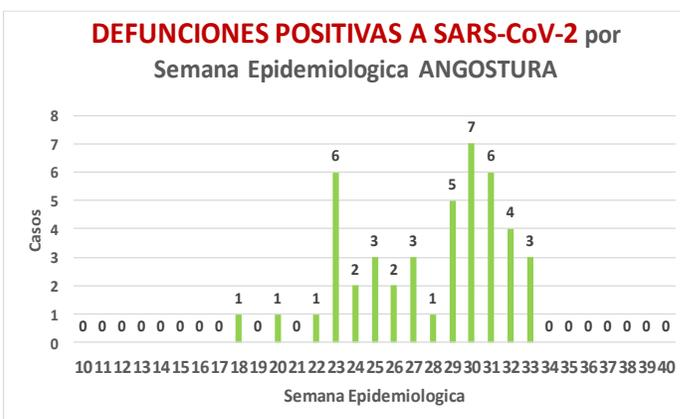
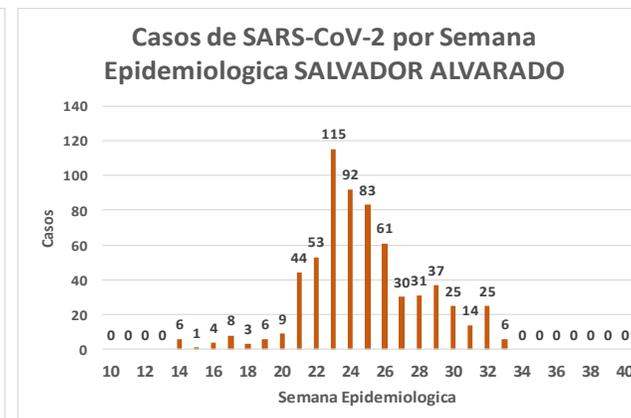
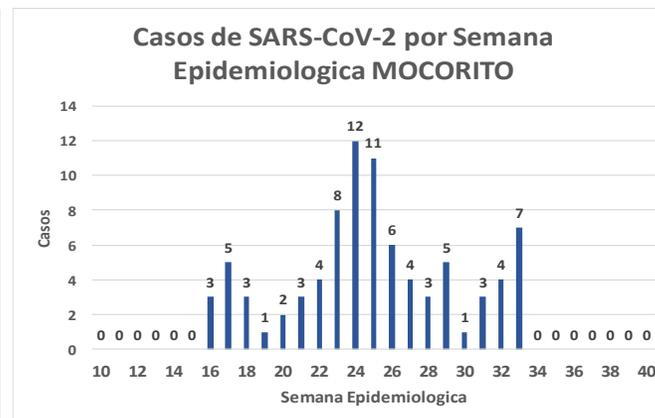
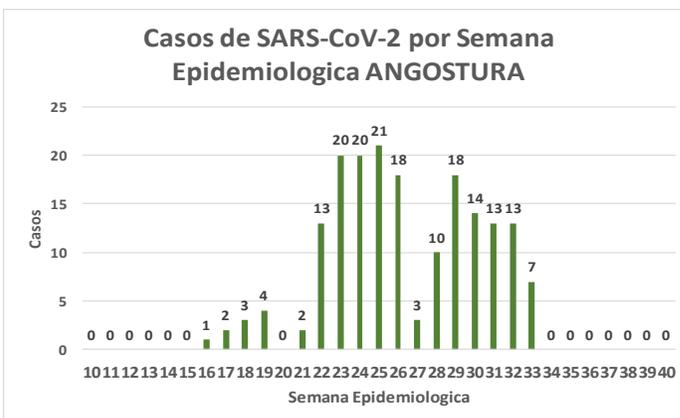
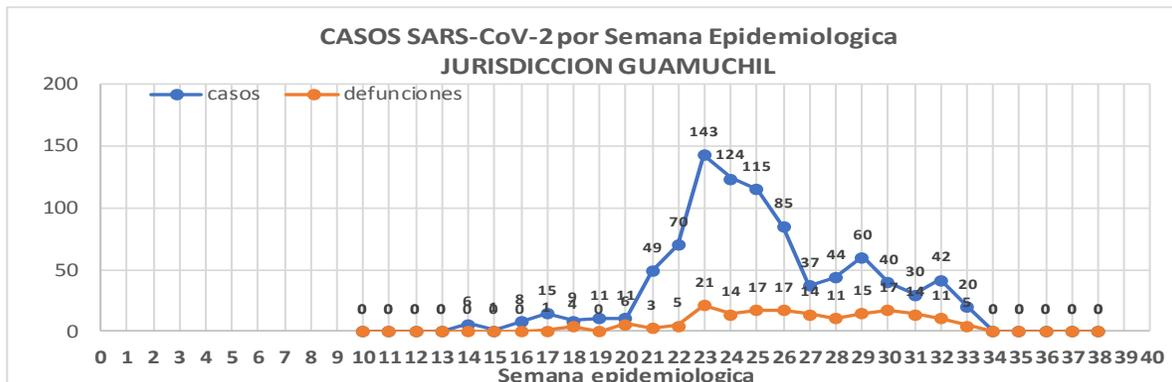
Defunciones Jurisdicción GUAMUCHIL



Datos actualizados al **viernes, 14 de agosto de 2020**

JURISDICCION SANITARIA	Casos Acum. SARS-CoV-2*	%
Jurisd. No. 3 Guamuchil	920	100.0%
ANGOSTURA	182	19.8%
MOCORITO	85	9.2%
SALVADOR ALVARADO	653	71.0%

* Municipio de residencia



COVID-19 Sinaloa: Muestreo de Casos **JURISDICCión GUAMUCHIL**



Jurisd. No. 3 Guamuchil						
INSTITUCION	NO ADECUADO	RECHAZADA	NO RECIBIDA	SOSPECHOSOS	TOTAL CON MUESTRA	% SOSPECHOSOS
IMSS	0	5	1	454	460	30.8%
IMSS-OPORTUNIDADES	0	0	0	0	0	0.0%
ISSSTE	0	1	0	58	59	3.9%
PRIVADA	0	0	1	16	17	1.1%
SEDENA	0	0	0	2	2	0.1%
SEMAR	0	0	0	0	0	0.0%
SSA	1	6	0	938	945	63.3%
PEMEX	0	0	0	0	0	0.0%
ESTATAL	0	0	0	11	11	0.7%
MUNICIPAL	0	0	0	0	0	0.0%
TOTAL	1	12	2	1,479	1,494	100.0%
	0.1%	0.8%	0.1%	99.0%	100.0%	

RESULTADO DEFINITIVO EN PLATAFORMA SISVER; JUR GUAMUCHIL	
SARS-CoV-2	923
NEGATIVO	499
NO RECIBIDA	2
INF AH1N1 PMD	0
RECHAZADA	12
B	1
A H3	0
METAPNEUMOVIRUS	0
ENTEROV//RHINOVIRUS	3
CORONA OC43	0
NO ADECUADO	1
INF A	0
CORONA 229E	0
CORONA NL63	0
CORONA HKU1	0
VSR	0
ADENOVIRUS	0
PARAINFLUENZA 3	0
NO SUBTIPIFICADO	0

NUEVA NORMALIDAD

175

Defunciones Jurisdicción GUAMUCHIL

INFORMACION AL DIA : viernes, 14 de agosto de 2020

SE TOMO MUESTRA PERO SIN RECEPCION EN LABORATORIO

Municipios	IMSS	IMSS-OPORTUNIDADES	ISSSTE	PRIVADA	SEDENA	SEMAR	SSA	PEMEX	ESTATAL	MUNICIPAL	TOTAL
ANGOSTURA	12	0	1	2	0	0	5	0	0	0	20
MOCORITO	0	0	1	7	0	0	4	0	0	0	12
SALVADOR ALVARADO	20	0	0	0	0	0	1	0	0	0	21
TOTAL JURISDICCION	32	0	2	9	0	0	10	0	0	0	53



COVID-19 Sinaloa: Informe ejecutivo: JURISDICCIÓN GUAMUCHIL

Unidades de Salud que han reportado en SISVER

MUNICIPIO	CLUES	SECTOR	UNIDAD	Defunciones en la Semana Epidemiológica			Total Defunciones Asociadas a SarsCov-2	Casos confirmados en la Semana Epidemiológica			Total de Casos Confirmados	Tasa letalidad X 100 (D/G)*100	Lugar Letalidad	PRUEBAS REALIZADAS en la Sem Epidemiológica			INDICE DE POSITIVIDAD	Lugar de Índice de POSITIVIDAD
				SEM EPI NUM-31	SEM EPI NUM-32	Aumento		SEM EPI NUM-31	SEM EPI NUM-32	Aumento				SEM EPI NUM-31	SEM EPI NUM-32	Aumento		
SALVADOR ALVARADO	SLSSA001955	SSA	CENTRO DE SALUD GUAMUCHIL	0	0	0	0	0	0	0	-	-	0	0	0	-	-	
SALVADOR ALVARADO	SLIST000230	ISSSTE	GUAMUCHIL	0	0	0	0	0	0	0	-	-	0	0	0	-	-	
SALVADOR ALVARADO	SLIMS000411	IMSS	HGSMF 30 GUAMUCHIL	10	8	-2	85	13	25	12	279	30.47	1	15	29	14	86.21	
SALVADOR ALVARADO	SLSSA018113	SSA	HOSPITAL GENERAL DE GUAMUCHIL	1	3	2	49	4	10	6	277	17.69	2	15	14	-1	71.43	
SALVADOR ALVARADO	SLSSA002631	SSA	JURISDICCION SANITARIA III GUAMUCHIL	0	0	0	0	1	3	2	222	0.00	3	4	8	4	37.50	
TOTAL MPIO. SALVADOR ALVARADO				11	11	0	134	18	38	20	778	17.22		34	51	17	74.51	
ANGOSTURA	SLSSA000193	SSA	HOSPITAL INTEGRAL ANGOSTURA	0	0	0	0	1	0	-1	19	0.00	1	1	0	-1	-	
ANGOSTURA	SLIMS000090	IMSS	UMF 51 LA ANGOSTURA	0	0	0	0	0	0	0	0	-	-	0	0	0	-	
TOTAL MPIO. ANGOSTURA				0	0	0	0	1	0	-1	19	0.00		1	0	-1	-	
MOCORITO	SLSSA001716	SSA	HOSPITAL INTEGRAL MOCORITO	0	0	0	1	0	0	0	16	6.25	1	0	0	0	-	
TOTAL MPIO. MOCORITO				0	0	0	1	0	0	0	16	6.25		0	0	0	-	
TOTAL JURISDICCION 3, GUAMUCHIL				11	11	0	135	19	38	19	813	16.61		35	51	16	74.51	

NUEVA NORMALIDAD

INDICE DE POSITIVIDAD
74.51

TASA DE LETALIDAD
16.61



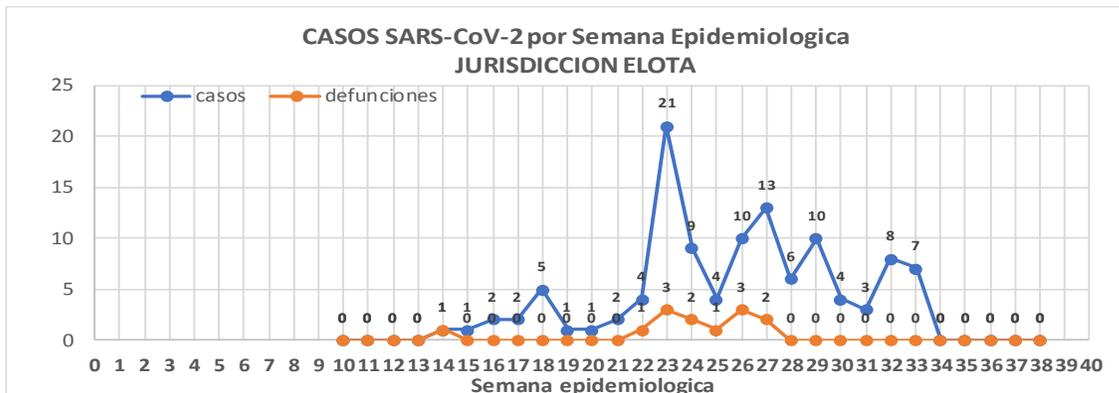
COVID-19 Sinaloa: Casos y Defunciones JURISDICCIÓN ELOTA



Datos actualizados al **viernes, 14 de agosto de 2020**

JURISDICCION SANITARIA	Casos Acum. SARS-CoV-2*	%
Jurisd. No. 5 Eloita	114	100.0%
COSALA	58	50.9%
ELOTA	35	30.7%
SAN IGNACIO	21	18.4%

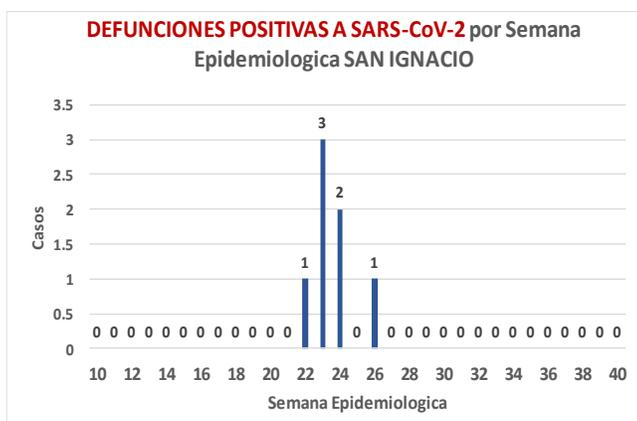
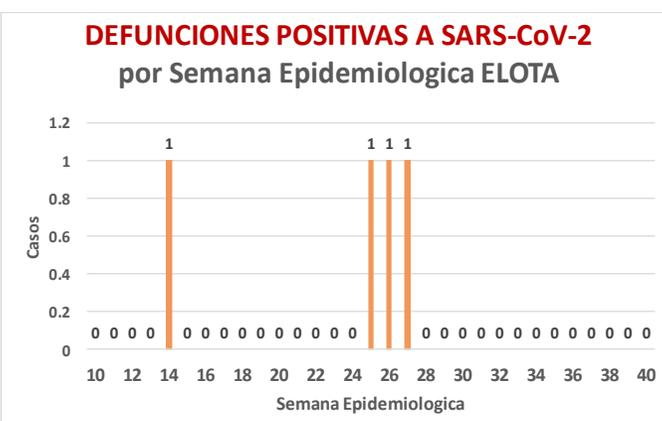
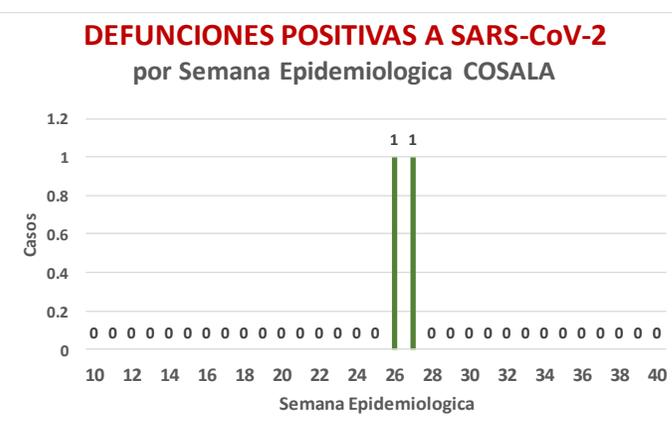
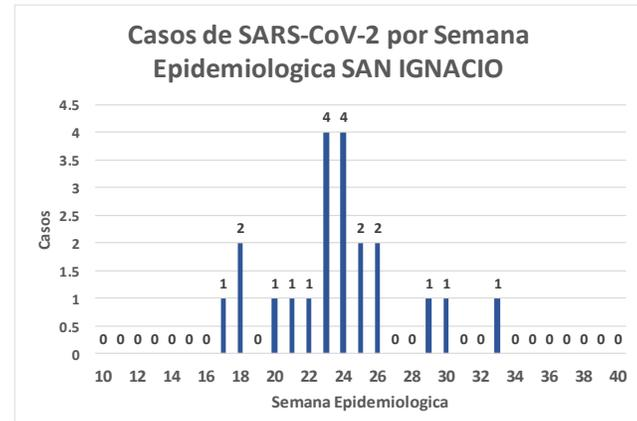
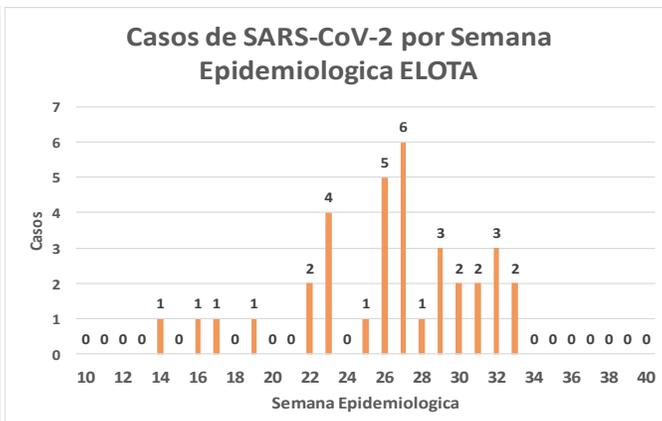
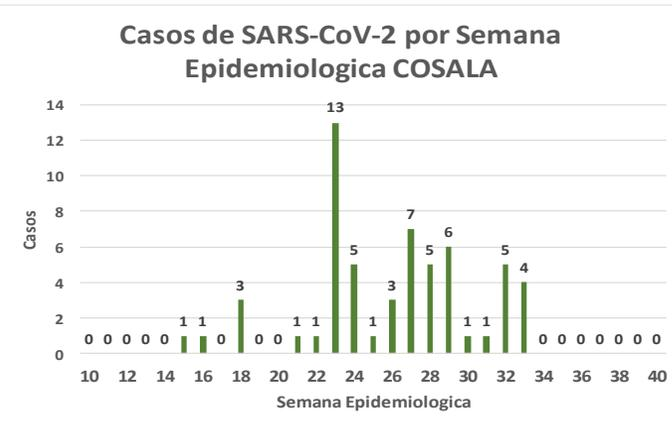
* Municipio de residencia



NUEVA NORMALIDAD

13

Defunciones Jurisdicción ELOTA



COVID-19 Sinaloa: Muestreo de Casos **JURISDICCIÓN ELOTA**



NUEVA NORMALIDAD

13

**Defunciones
Jurisdicción
ELOTA**



Jurisd. No. 5 ELOTA						
INSTITUCION	NO ADECUADO	RECHAZADA	NO RECIBIDA	SOSPECHOSOS	TOTAL CON MUESTRA	% SOSPECHOSOS
IMSS	0	0	0	21	21	9.8%
IMSS-OPORTUNIDADES	0	0	0	1	1	0.5%
ISSSTE	0	0	0	25	25	11.7%
PRIVADA	0	0	0	7	7	3.3%
SEDENA	0	0	0	3	3	1.4%
SEMAR	0	0	0	0	0	0.0%
SSA	1	0	0	153	154	72.0%
PEMEX	0	0	0	0	0	0.0%
ESTATAL	0	0	0	3	3	1.4%
MUNICIPAL	0	0	0	0	0	0.0%
TOTAL	1	0	0	213	214	100.0%
	0.5%	0.0%	0.0%	99.5%	100.0%	

RESULTADO DEFINITIVO EN PLATAFORMA SISVER; JUR ELOTA	
SARS-CoV-2	117
NEGATIVO	75
NO RECIBIDA	0
INF AH1N1 PMD	1
RECHAZADA	0
B	4
A H3	0
METAPNEUMOVIRUS	1
ENTEROV//RHINOVIRUS	3
CORONA OC43	1
NO ADECUADO	1
INF A	0
CORONA 229E	0
CORONA NL63	0
CORONA HKU1	0
VSR	0
ADENOVIRUS	1
PARAINFLUENZA 3	0
NO SUBTIPIFICADO	0

INFORMACION AL DIA : viernes, 14 de agosto de 2020

SE TOMO MUESTRA PERO SIN RECEPCION EN LABORATORIO

Municipios	IMSS	IMSS-OPORTUNIDADES	ISSSTE	PRIVADA	SEDENA	SEMAR	SSA	PEMEX	ESTATAL	MUNICIPAL	TOTAL
COSALA	0	0	0	0	0	0	2	0	0	0	2
ELOTA	1	0	0	1	0	0	0	0	1	0	3
SAN IGNACIO	0	0	1	2	0	0	2	0	0	0	5
TOTAL JURISDICCION	1	0	1	3	0	0	4	0	1	0	10

COVID-19 Sinaloa: Informe ejecutivo: JURISDICCION ELOTA

Unidades de Salud que han reportado en SISVER

MUNICIPIO	CLUES	SECTOR	UNIDAD	Defunciones en la Semana Epidemiologica			Total Defunciones Asociadas a SarsCov-2	Casos confirmados en la Semana Epidemiologica			Total de Casos Confirmados	Tasa letalidad X 100 (D/G)*100	Lugar Letalidad	PRUEBAS REALIZADAS en la Sem Epidemiologica			INDICE DE POSITIVIDAD	Lugar de Indice de POSITIVIDAD
				SEM EPI NUM-31	SEM EPI NUM-32	Aumento		SEM EPI NUM-31	SEM EPI NUM-32	Aumento				SEM EPI NUM-31	SEM EPI NUM-32	Aumento		
ELOTA	SLSSA017594	SSA	HOSPITAL GENERAL LA CRUZ	0	0	0	0	0	2	2	6	0.00	1	1	3	2	66.67	1
ELOTA	SLSSA001086	SSA	LA CRUZ	0	0	0	0	0	0	0	0	-	-	0	0	0	-	-
ELOTA	SLIMS000225	IMSS	UMF 21 LA CRUZ	0	0	0	0	0	0	0	2	0.00	1	0	0	0	-	-
TOTAL MPIO. ELOTA				0	0	0	0	0	2	2	8	0.00		1	3	2	66.67	
COSALÁ	SLSSA000572	SSA	HOSPITAL INTEGRAL COSALA	0	0	0	0	1	4	3	48	0.00	1	3	6	3	66.67	1
TOTAL MPIO. COSALA				0	0	0	0	1	4	3	48	0.00		3	6	3	66.67	
SAN IGNACIO	SLSSA017570	SSA	HOSPITAL INTEGRAL SAN IGNACIO	0	0	0	0	0	0	0	0	-	-	0	0	0	-	-
TOTAL MPIO. SAN IGNACIO				0	0	0	0	0	0	0	0	-		0	0	0	-	
TOTAL JURISDICCION 5, ELOTA				0	0	0	0	1	6	5	56	0.00		4	9	5	66.67	

NUEVA NORMALIDAD

INDICE DE POSITIVIDAD 66.67

TASA DE LETALIDAD .





DIRECCIÓN DE PREVENCIÓN Y PROMOCIÓN DE LA SALUD
SUBDIRECCIÓN DE EPIDEMIOLOGÍA

SALUD

SECRETARÍA DE SALUD

