



SERVICIOS DE SALUD DE SINALOIA

SUBDIRECCIÓN DE VIGILANCIA EPIDEMIOLÓGICA

COVID-19 SINALOIA

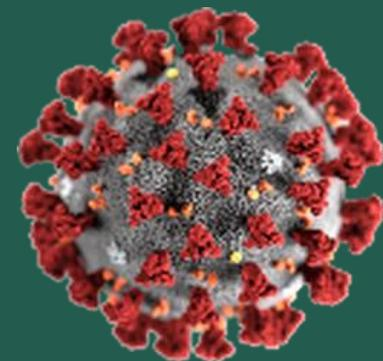
Comunicado Técnico Diario

NUEVA
NORMALIDAD

miércoles, 7 de julio de 2021

SALUD

SECRETARÍA DE SALUD



Dr. José Pablo Güémez Alvarez

Jefe de Depto. De Vigilancia Epidemiologica

Servicios de Salud de Sinaloa

Nota: Este comunicado contiene información preliminar y sus datos pueden variar sin previo aviso, datos presentados disponibles a la fecha y corte especificados.

TABLA POR MUNICIPIO DE RESIDENCIA DEL PACIENTE

SUBDIRECCION DE EPIDEMIOLOGIA

SINALOA , PLATAFORMA DE VIGILANCIA EPIDEMIOLOGICA COVID-19

Municipios	Notificados en Plataforma	Acumulados al 07/jul/2021		RESULTADO FINAL						Total Activos*
	Num.-	Femeninos	Masculinos	RESULTADO NEGATIVO	RESULTADO INFLUENZA	OTROS DX	POSITIVO SARS-CoV-2	SOSPECHOSOS	DEFUNCION (+) Sars-CoV-2	
AHOME	15,401	8,519	6,882	8,720	30	254	6,305	92	1,120	234
CHOIX	387	183	204	170	2	9	203	3	29	6
EL FUERTE	1,733	933	800	876	1	39	804	13	168	14
GUASAVE	12,290	6,778	5,512	5,722	4	1,511	4,967	86	727	54
SINALOA	1,103	546	557	586	0	49	467	1	87	3
ANGOSTURA	855	419	436	370	0	23	461	1	132	8
MOCORITO	465	241	224	231	0	23	211	0	69	6
SALVADOR ALVARADO	2,761	1,482	1,279	1,352	0	58	1,344	7	232	19
BADIRAGUATO	623	355	268	328	0	56	236	3	28	7
CULIACÁN	48,010	26,724	21,286	25,121	9	3,321	19,260	299	2,346	1,092
NAVOLATO	3,385	1,848	1,537	1,873	4	164	1,325	19	227	81
COSALÁ	366	203	163	113	0	164	86	3	9	2
ELOTA	646	340	306	359	1	37	249	0	41	26
SAN IGNACIO	175	96	79	95	0	5	75	0	19	4
CONCORDIA	198	96	102	87	0	-1	96	1	32	3
MAZATLAN	15,447	8,312	7,135	7,100	1	1,319	6,943	84	1,020	350
ESCUINAPA	1,045	576	469	474	0	53	509	9	86	55
ROSARIO	1,207	601	606	499	1	54	639	14	61	110
Total	106,097	58,252	47,845	54,076	53	7,138	44,180	635	6,433	2,074
Otro Estado	599	238	361	284	0	39	268	8	66	

Fuente: Plataforma Nacional SISVER, Preliminar al Corte. Acumulados al 07/jul/2021 , Por Lugar de Residencia.

CASOS ACTIVOS*: Caso Confirmado Positivo con fecha de inicio de sintomas en los ultimos 14 dias.



COVID-19 SINALOA: Resumen de Casos

27 febrero 2020 - al miércoles, 7 de julio de 2021



* CASO ACTIVO: Caso Confirmado Positivo con Fecha de Inicio de Sintomas en los Ultimos 14 Dias



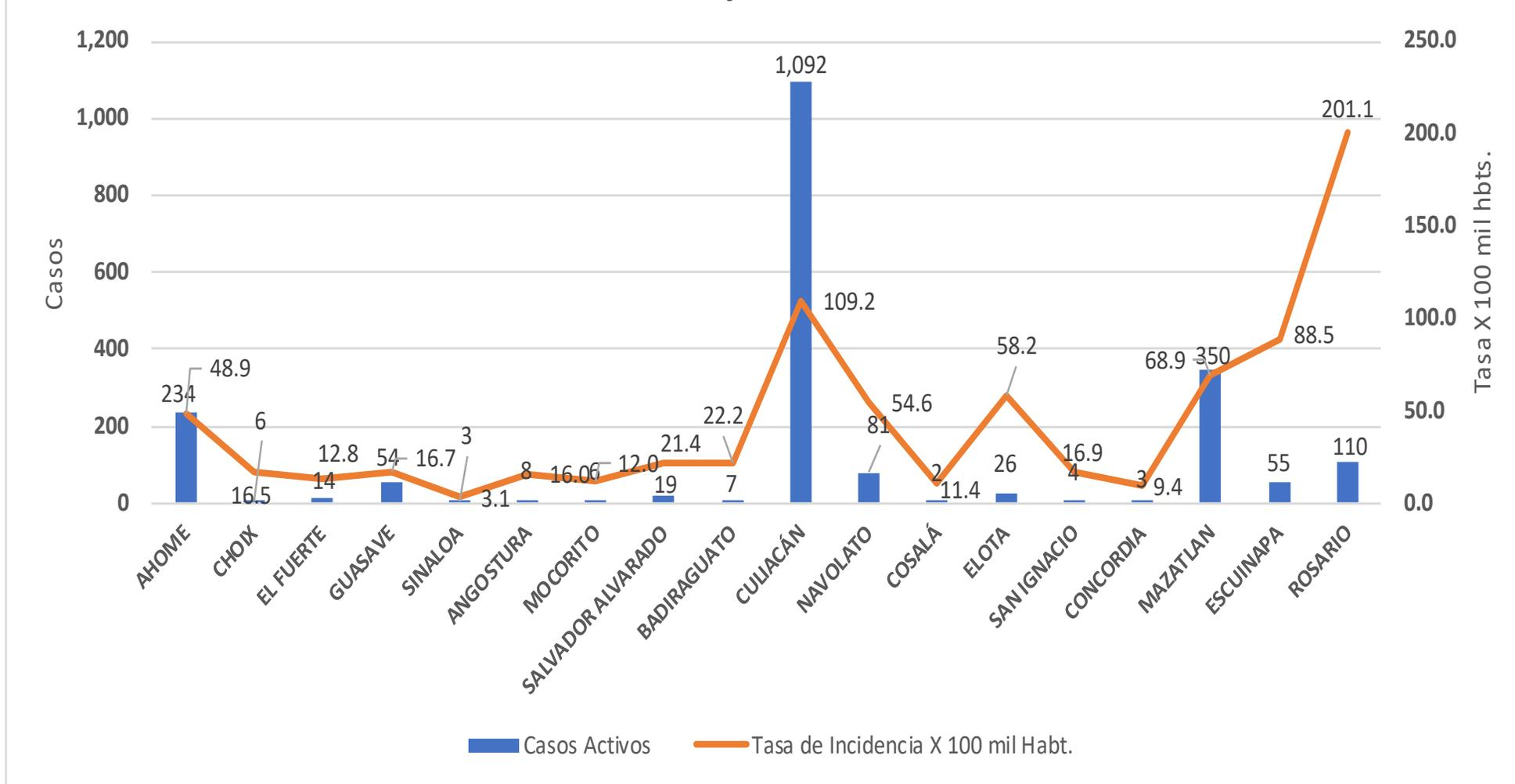
496 Dias

[27/02/2020 - 07/07/2021]

Dias de COVID-19 en SINALOA

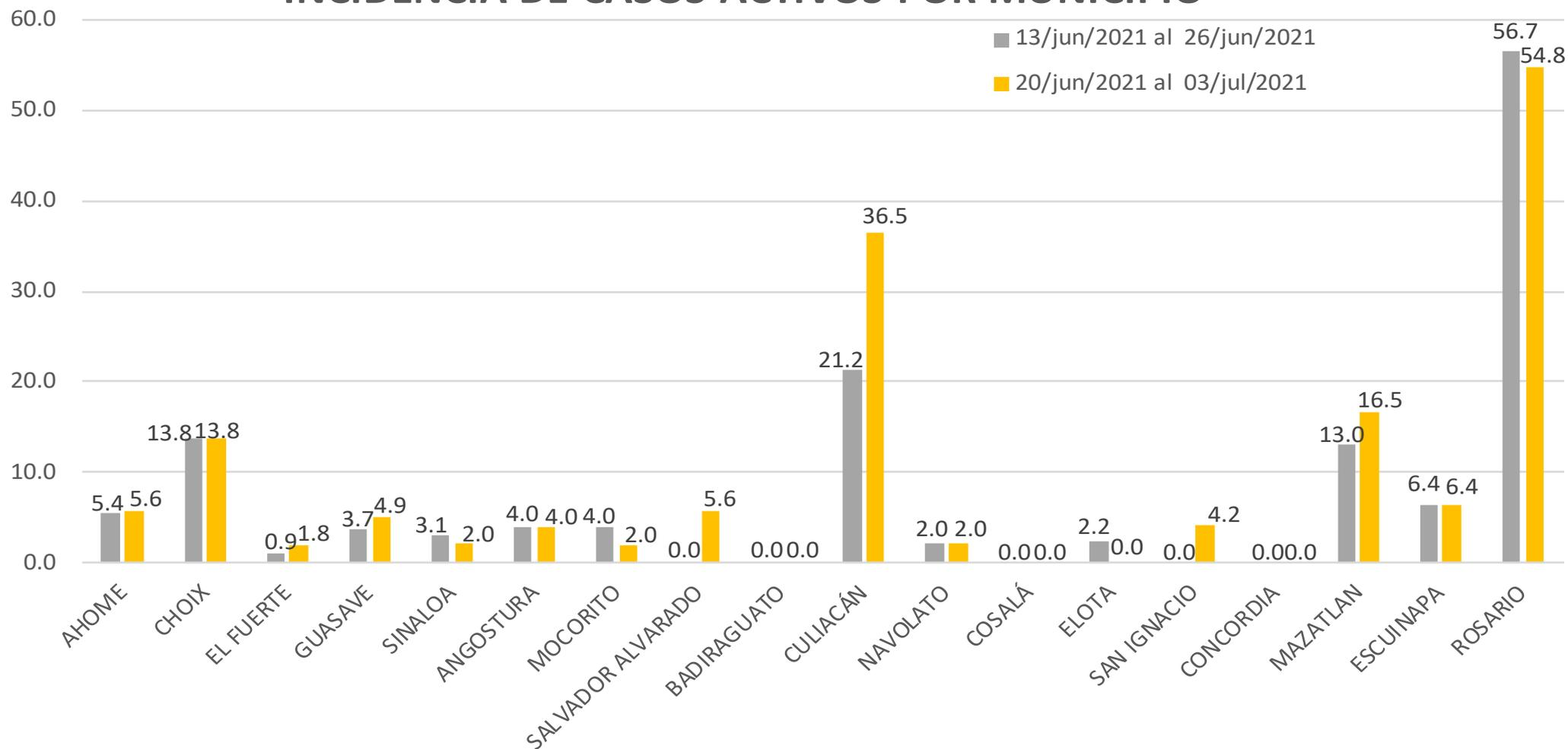


Casos Confirmados* Activos, de COVID-19 por Municipio al día de hoy 07/jul/2021





INCIDENCIA DE CASOS ACTIVOS POR MUNICIPIO

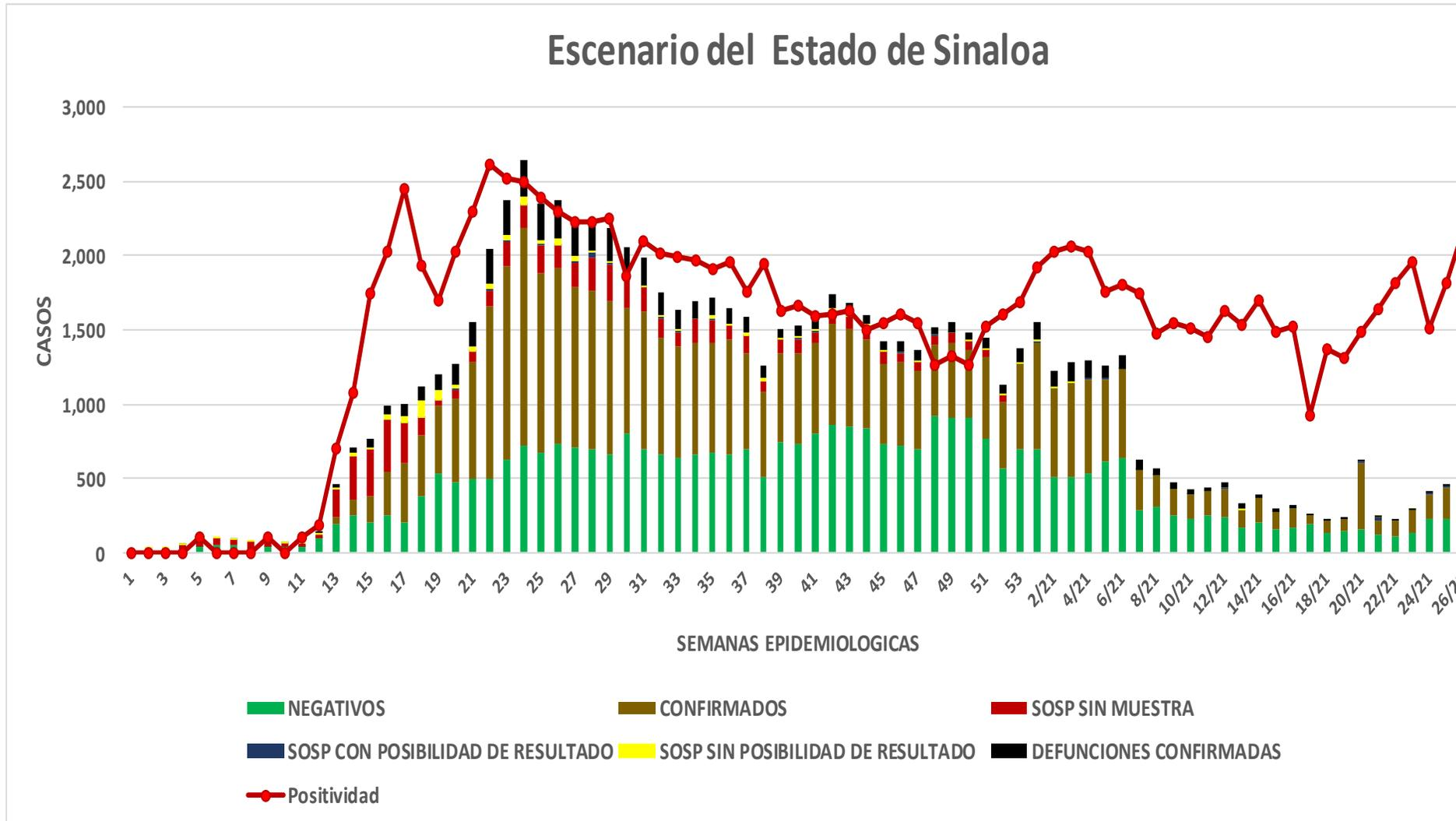


COVID-19 Sinaloa: Casos positivos, sospechosos y negativos

106,701 Personas
Notificadas

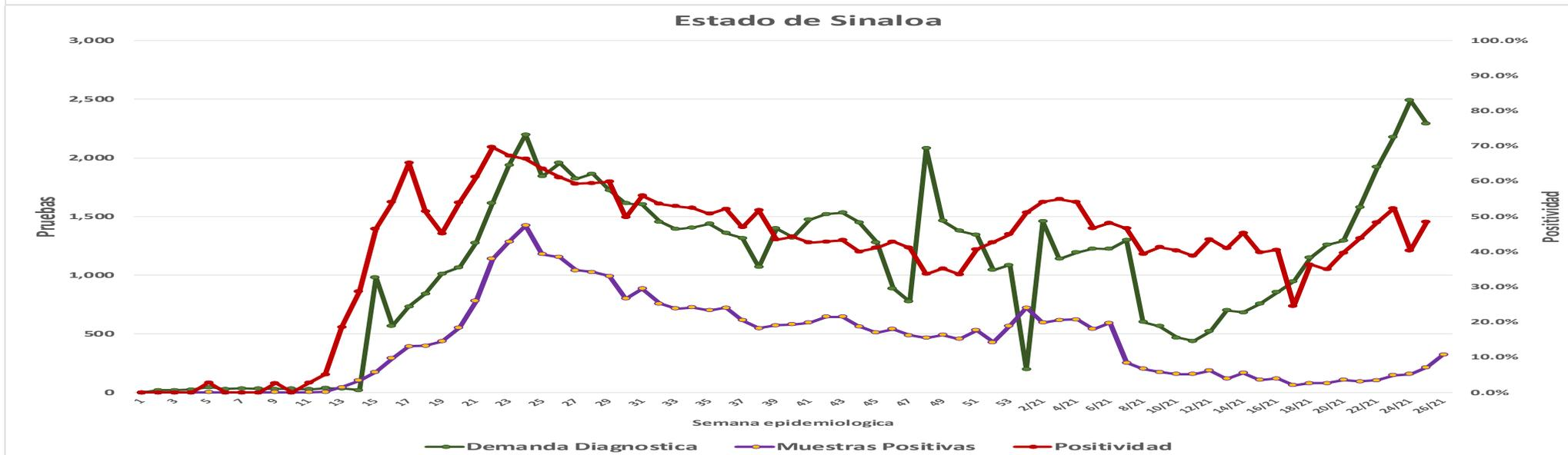
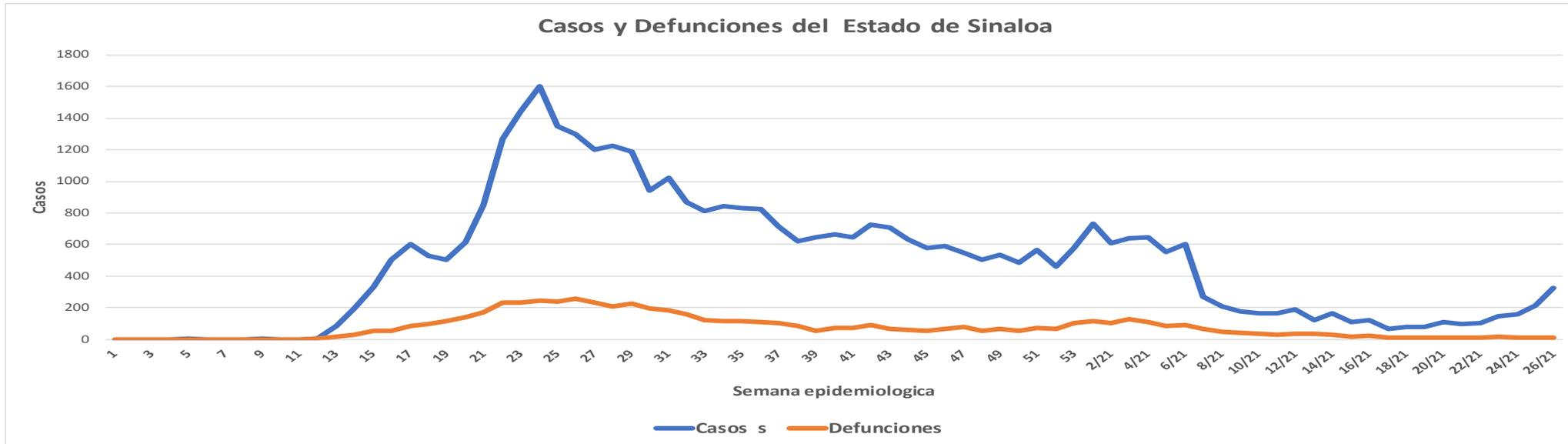
48.5% Positividad
Semana 26/2021

**NUEVA
NORMALIDAD**



COVID-19 Sinaloa: Casos Estimados, Defunciones, Demanda Diagnostica y Positividad

**NUEVA
NORMALIDAD**



Fuente: Plataforma Nacional SINAVE/SISVER, Acumulados al 07/jul/2021; Dr. José P. Güémez A.



COVID-19 Sinaloa: Casos Positivos a SARS-CoV-2, por LESPS Notificados los últimos 7 días.

CASOS CONFIRMADOS A SARS-CoV-2 SEGÚN MUNICIPIO LOS ULTIMOS 7 DIAS POR LESPS	07/07/2021 Acum. Hasta el día de hoy	CASOS CONFIRMADOS A SARS-COV-2 LOS ULTIMOS 7 DIAS POR LESPS							Total de Casos Confirmados Ultimos 7 Dias
		Registrados en Plataforma SINAVE/SISVER							
		06/07/2021	05/07/2021	04/07/2021	03/07/2021	02/07/2021	01/07/2021	30/06/2021	
AHOME	6,305	2	4	1	0	5	3	0	15
CHOIX	203	0	0	0	0	0	0	0	0
EL FUERTE	804	1	0	0	0	0	0	0	1
GUASAVE	4,967	0	1	1	1	1	0	1	5
SINALOA	467	1	0	0	0	0	1	0	2
ANGOSTURA	461	0	2	0	0	0	0	0	2
MOCORITO	211	0	0	0	0	1	0	0	1
SALVADOR ALVARADO	1,344	0	1	0	0	0	1	2	4
BADIRAGUATO	236	0	0	0	0	0	0	0	0
CULIACAN	19,260	28	68	4	3	31	44	38	216
NAVOLATO	1,325	0	1	0	0	0	1	1	3
COSALA	86	0	0	0	0	0	0	0	0
ELOTA	249	0	0	0	0	0	0	0	0
SAN IGNACIO	75	0	1	0	0	0	0	0	1
CONCORDIA	96	0	0	0	0	0	0	0	0
MAZATLAN	6,943	12	9	0	4	2	17	1	45
ESCUINAPA	509	0	1	0	0	0	0	0	1
ROSARIO	639	1	8	0	2	2	7	0	20
Total Estado	44,180	45	96	6	10	42	74	43	316
De Otros Estados	268								
	44,448								

NUEVA
NORMALIDAD



COVID-19 Sinaloa: Casos y Defunciones Positivas a SARS-CoV-2, por LESPS, Notificadas los últimos 7 días.

NUEVA
NORMALIDAD

CASOS POSITIVOS A SARS-CoV-2 SEGÚN JURISDICCION LOS ULTIMOS 7 DIAS	07/07/2021 Acum. Hasta el día de hoy	CASOS POSITIVOS A SARS-COV-2 LOS ULTIMOS 7 DIAS							Total de Casos Confirmados Ultimos 7 Dias
		Registrados en Plataforma SINAVE/SISVER							
		06/07/2021	05/07/2021	04/07/2021	03/07/2021	02/07/2021	01/07/2021	30/06/2021	
Jurisdiccion I, Los Mochis	7,312	3	4	1	0	5	3	0	16
Jurisdiccion II, Guasave	5,434	1	1	1	1	1	1	1	7
Jurisdiccion III, Guamuchil	2,016	0	3	0	0	1	1	2	7
Jurisdiccion IV, Culiacan	20,907	28	69	4	3	31	45	39	219
Jurisdiccion V, Mazatlan	7,363	12	10	0	4	2	17	1	46
Jurisdiccion VI, Escuinapa	1,148	1	9	0	2	2	7	0	21
Total Estado	44,180	45	96	6	10	42	74	43	316

BASE SISVER		DEFUNCIONES POSITIVAS A SARS-COV-2 LOS ULTIMOS 7 DIAS							Total de Casos Confirmados Ultimos 7 Dias
DEFUNCIONES POSITIVAS A SARS-CoV-2 POR JURISDICCION LOS ULTIMOS 7 DIAS	07/07/2021 Acum. Hasta el día de hoy	Registrados en Plataforma SINAVE/SISVER							
		06/07/2021	05/07/2021	04/07/2021	03/07/2021	02/07/2021	01/07/2021	30/06/2021	
		Jurisdiccion I, Los Mochis	1,317	0	0	2	2	2	1
Jurisdiccion II, Guasave	814	0	0	0	0	0	0	1	1
Jurisdiccion III, Guamuchil	433	0	0	0	0	0	0	0	0
Jurisdiccion IV, Culiacan	2,610	0	2	2	2	5	1	3	15
Jurisdiccion V, Mazatlan	1,112	0	1	1	3	2	2	0	9
Jurisdiccion VI, Escuinapa	147	0	0	0	0	1	0	2	3
Total Estado	6,433	0	3	5	7	10	4	7	36



COVID-19 Sinaloa: Defunciones Confirmadas por Laboratorio a SARS-CoV-2 Notificadas por Municipio últimos 7 días.

BASE SISVER

DEFUNCIONES POSITIVAS A SARS-CoV-2 SEGÚN MUNICIPIO LOS ULTIMOS 7 DIAS	07/07/2021 Acum. Hasta el día de hoy	DEFUNCIONES POSITIVAS A SARS-COV-2 LOS ULTIMOS 7 DIAS							Total de Casos Confirmados Ultimos 7 Dias
		Registrados en Plataforma SINAVE/SISVER							
		06/07/2021	05/07/2021	04/07/2021	03/07/2021	02/07/2021	01/07/2021	30/06/2021	
AHOME	1,120	0	0	2	2	2	1	1	8
CHOIX	29	0	0	0	0	0	0	0	0
EL FUERTE	168	0	0	0	0	0	0	0	0
GUASAVE	727	0	0	0	0	0	0	0	0
SINALOA	87	0	0	0	0	0	0	1	1
ANGOSTURA	132	0	0	0	0	0	0	0	0
MOCORITO	69	0	0	0	0	0	0	0	0
SALVADOR ALVARADO	232	0	0	0	0	0	0	0	0
BADIRAGUATO	28	0	0	0	0	0	0	0	0
CULIACAN	2,346	0	2	2	2	4	1	3	14
NAVOLATO	227	0	0	0	0	1	0	0	1
COSALA	9	0	0	0	0	0	0	0	0
ELOTA	41	0	0	0	0	0	0	0	0
SAN IGNACIO	19	0	0	0	0	0	0	0	0
CONCORDIA	32	0	0	0	0	0	0	0	0
MAZATLAN	1,020	0	1	1	3	2	2	0	9
ESCUINAPA	86	0	0	0	0	1	0	0	1
ROSARIO	61	0	0	0	0	0	0	2	2
Total Estado	6,433	0	3	5	7	10	4	7	36
Defunciones; Residentes de otros Estados	42								
Total Defunciones en el EDO	6,475								

NUEVA NORMALIDAD



COVID-19 Sinaloa: Defunciones Confirmadas por Laboratorio, Asociación o Dictaminación a SARS-CoV-2 Notificadas al Estado.

COVID-19, SINALOA: DEFUNCIONES POR ASOCIACION Y DICTAMINACION CLINICA EPIDEMIOLOGICA

NUEVA
NORMALIDAD

CLASIFICACION FINAL DEFUNCIONES	Informacion hasta: 07/07/2021			TOTAL DEFUNCIONES
	TOMA DE MUESTRA		TOTAL	
	SI	NO		
CONFIRMADO POR LABORATORIO	5550	0	5,550	6,499
CONFIRMADO POR ANTIGENO	10	465	475	
CONFIRMADO POR ASOCIACIÓN	15	74	89	
CONFIRMADO POR DICTAMINACIÓN	38	347	385	
INVALIDO	3	0	3	441
NO REALIZADO	73	0	73	
SOSPECHOSO	25	340	365	
NEGATIVO	1910	0	1,910	2,036
NEGATIVO ANTIGENO	1	125	126	
TOTAL GENERAL	7,624	1,226	8,850	8,976



COVID-19 Sinaloa: Casos y Defunciones en Embarazadas y Menores de 18 años

EMBARAZADAS CON SARS-COV2 <small>Registrados en Plataforma SINAVE/SISVER</small>	Casos	Defunciones
SSA	147	5
IMSS	188	1
IMSS-OPORTUNIDADES	13	0
SEDENA	9	0
ISSSTE	9	0
SEMAR	5	0
MUNICIPAL	2	0
HOSPITAL MARGARITA MAZA DE JUAREZ	0	0
ESTATAL	5	0
HOSPITAL CIVIL DE CULIACAN	0	0
PRIVADA	1	0
CLINICA HOSPITAL CULIACAN S. A. DE C. V.	0	0
HOSPITAL MARINA MAZATLAN	0	0
HOSPITAL ANGELES CULIACAN	0	0
MEDICA DE LA CIUDAD	0	1
Total	379	7

MENORES DE 18 AÑOS POSITIVOS A SARS-CoV-2	Casos	Defunciones
SSA	588	5
IMSS	418	9
IMSS-OPORTUNIDADES	27	1
SEDENA	3	0
ISSSTE	28	1
SEMAR	4	0
MUNICIPAL	2	0
HOSPITAL MARGARITA MAZA DE JUAREZ	0	0
ESTATAL	25	0
HOSPITAL CIVIL DE CULIACAN	0	0
PRIVADA	13	0
CLINICA HOSPITAL CULIACAN S. A. DE C. V.	0	0
HOSPITAL MARINA MAZATLAN	0	0
HOSPITAL ANGELES CULIACAN	0	0
MEDICA DE LA CIUDAD	0	0
Total	1108	16

NUEVA
NORMALIDAD



COVID-19 Sinaloa:

Casos confirmados en personal de la salud por Institución



**NUEVA
NORMALIDAD**

SARS-CoV-2 POR INSTITUCION Y PERSONAL DE LA SALUD <small>Registrados en Plataforma SINAVE/SISVER</small>	MEDICOS	ENFERMERAS	OTROS TRABAJADORES DE LA SALUD	LABORATORISTAS	DENTISTAS	TOTAL
SSA	676	797	626	49	61	2,209
IMSS	709	1,313	976	64	20	3,082
IMSS-OPORTUNIDADES	39	43	28	2	1	113
SEDENA	3	4	6	1	0	14
ISSSTE	147	296	146	21	7	617
SEMAR	8	21	5	2	2	38
MUNICIPAL	13	11	12	0	0	36
HOSPITAL MARGARITA MAZA DE JUAREZ	13	11	12	0	0	36
ESTATAL	87	46	24	2	0	159
HOSPITAL CIVIL DE CULIACAN	87	46	24	2	0	159
PRIVADA	41	21	15	5	1	83
CLINICA HOSPITAL CULIACAN S. A. DE C. V.	1	0	0	0	0	1
HOSPITAL MARINA MAZATLAN	5	12	12	4	0	33
HOSPITAL ANGELES CULIACAN	6	1	1	0	0	8
MEDICA DE LA CIUDAD	4	1	0	0	0	5
Total	1,723	2,552	1,838	146	92	6,351

CONFIRMADOS DEL AREA DE LA SALUD <small>Registrados en Plataforma SINAVE/SISVER</small>	Hasta el día de Hoy	DEFUNCION
MEDICOS	1,723	50
ENFERMERAS	2,552	16
OTROS TRABAJADORES DE LA SALUD	1,838	19
LABORATORISTAS	146	2
DENTISTAS	92	2
Total	6,351	89





DIRECCIÓN DE PREVENCIÓN Y PROMOCIÓN DE LA SALUD
SUBDIRECCIÓN DE VIGILANCIA EPIDEMIOLÓGICA

SALUD

SECRETARÍA DE SALUD

